

令 和 4 年 —— 2022 ——

資源・エネルギー統計年報

(石油)

YEARBOOK OF MINERAL RESOURCES AND PETROLEUM PRODUCTS STATISTICS (Petroleum)

経済産業省資源エネルギー庁資源・燃料部

Natural Resources and Fuel Department Agency for Natural Resources and Energy Ministry of Economy, Trade and Industry (METI)

利用上の注意

1.	原油	
(1)	原油地域別、国別輸入	5
(2)	原油油種別輸入	9
(3)	非精製用出荷內訳	19
(4)	原油処理及び原油在庫	
	① 原油処理	23
	② 原 油 在 庫	23
2.	石 油 製 品	
(1)	石油製品需給総括	
	① 令和4年	25
	② 令和4年度	27
(2)	石油製品製造業者・輸入業者受払	
	① 令和4年	29
	② 令和4年度	31
(3)	石油製品月別国内向販売	33
(4)	石油製品の輸出入	
	① 月 別 輸 入	35
	② 国·地域別月別輸入	37
	③ 月 別 輸 出	49
	④ 国·地域別月別輸出	51
(5)	石油製品月別業態別在庫	69
(6)	石油製品製造業者・輸入業者	
	月別消費者·販売業者向販売	71
(7)	製造業者・輸入業者品種別、月別消費者・	
	販売業者向販売及び在庫内訳	73

参 考 資 料

石油輸入調査票

1.	石油備蓄量推移	75
2.	石油輸入価格推移	75
3.	原油契約期間別、供給者区分別、	
	国別輸入	
(1)	原油契約期間別、月別輸入、СІF総額、	
	平均API度及び平均硫黄分	77
(2)	原油供給者区分別、月別輸入	78
(3)	原油国別、契約期間別輸入、	
	平均API度及び平均硫黄分(令和4年)	79
(4)	原油国別、契約期間別輸入、	
	平均API度及び平均硫黄分(令和4年度)	80
(5)	原油国別、契約期間別、СІF総額	
	(令和4年)	81
(6)	原油国別、契約期間別、СІF総額	
	(令和4年度)	81
(7)	原油国別船積数量、FOB、運賃総額及び	
	保険料総額(令和4年)	82
(8)	原油国別船積数量、FOB、運賃総額及び	
	保険料総額(令和4年度)	82
4.	液化天然ガス(LNG)輸入量、	
	消費量、在庫量	
(1)	液化天然ガス(LNG)輸入量、	
	消費量、在庫量	83
(2)	液化天然ガス(LNG)国別、月別輸入量	84
令和:	3年(2021年)資源・エネルギー統計年報	
	(石油)の公表値の修正について	85
調	査 票 様 式	
	石油製品製造業者・輸入業者月報(~令和4年3月)	88
	石油製品製造業者・輸入業者月報(令和4年4月~)	92

......96

Table of Contents

Notes for Utilization

1.	Crude Oil	
(1)	Import of Crude Oil by Area and Country	5
(2)	Import by Kind of Crude Oil	9
(3)	Shipment of Crude Oil for Non-Refining	19
(4)	Crude Oil Processing and Inventory	
	① Crude Oil Processing	23
	② Inventory of Crude Oil	23
2.	Petroleum Products	
(1)	Supply and Demand Summary of	
	Petroleum Products	
	① C.Y. 2022	25
	② F.Y. 2022	27
(2)	Receipt and Shipment of Petroleum Products	
	by Manufacturers and Importers	
	① C.Y. 2022	29
	② F.Y. 2022	31
(3)	Domestic Sales of Petroleum Products by	
	Month	33
(4)	Import and Export of Petroleum Products	
	① Import by Month	35
	② Monthly Import by Area and Country	37
	③ Export by Month	49
	④ Monthly Export by Area and Country	51
(5)	Monthly Inventory of Petroleum Products	
	by Type of Business	69
(6)	Monthly Sales to Consumers, Wholesalers	
	and Retailers of Petroleum Products by	
	Manufacturers and Importers	71
(7)	Monthly Inventory and Sales to	
	Consumers, Wholesalers and Retailers by	
	Manufacturers and Importers	73

Reference

1.	Changes in Oil Stock	75
2.	Customs Clearance Prices of Crude	
	Oil and Petroleum Products (CIF)	75
3.	Import of Crude Oil by Contract,	
	Supplier and Country	
(1)	Import of Crude Oil, Value (CIF), Average API gravity and Average Sulfur by Month and Contract	77
(2)	Import of Crude Oil by Month and Supplier	78
(3)	Import of Crude Oil, Average API gravity and Average Sulfur by Country and Contract(C.Y.2022)	79
(4)	Import of Crude Oil, Average API gravity	
	and Average Sulfur by Country and Contract(F.Y.2022)	80
(5)	Import of Crude Oil Value(CIF) by Country and Contract(C.Y.2022)	81
(6)	Import of Crude Oil Value(CIF) by Country and Contract(F.Y.2022)	81
(7)	Import of Crude Oil, Shipped Quantity, FOB,Freight and Insurance by Country (C.Y.2022)	82
(8)	Import of Crude Oil, Shipped Quantity, FOB,Freight and Insurance by Country (F.Y.2022)	82
4.	LNG Import, Consumption and Inventory	
(1)	LNG Import, Consumption and Inventory	83
	LNG Monthly Import by Country	84
Revisi	on of the past annual report	85
Questi	ionnaire	
-	Petroleum Products Manufactures and Importers(* March 2022)	88
	Petroleum Products Manufactures and Importers(April 2022 -)	92
	The Crude Oil Import Survey	96

利用上の注意

この年報は、統計法に基づく石油製品需給動態統計調査規則(基幹統計)により実施された資源・エネルギーに関する石油製品の需給について、令和4年の調査結果を編集公表するものです。

掲載数値は、「資源・エネルギー統計月報」で公表した後、さらに補正する必要のあるものについて修正した確定数値です。

1. 調査の対象

この年報に収録した調査票の種類及び調査の範囲は、次表のとおりです。

調査票名	調査の範囲					
石油製品需給動態統計調査 (基幹統計)						
石油製品製造業者・輸入業者月報	石油製品の製造業者、輸入業者若しくは特定石油販売業者又は 原油受け入れ業者に属する全ての事業所					
石油輸入調査 (一般統計)						
石油輸入調査票	原油を輸入する全ての企業					

2. 調査項目の定義について

この年報の主な調査事項の定義は次のとおりです。

- (1) 生産:調査の対象事業所(以下「調査対象」という。)が、国内で実際に生産(受託生産を含む。)した数量をいいます。
- (2) 消費:調査対象が他の製品の原材料、加工用及び燃料として消費した数量をいいます。
- (3) 出荷:調査対象及び調査対象が契約の主体となって借受けている倉庫又は保管場所から、実際に出荷した数量をいいます。
- (4) 在庫:調査対象及び調査対象が契約の主体となって借受けている倉庫又は保管場所に、実際に保管してある数量をいいます。
- (5) 輸入:調査対象が国内(国内の保税地域向けを除く。) に輸入した数量をいいます。
- (6) 輸出:調査対象が国外(国内の保税地域向けを含む。)に輸出した数量をいいます。
- (7) 国内向販売:調査対象が調査対象以外(消費者、卸売又は小売事業者)へ販売した数量(理論値)をいいます。

3. その他

(1) この年報で使用している記号の区分は下記のとおりです。

「-」は実績なし

- 「r」は訂正
- 「X」は秘匿
- (2) 令和5年1~3月分の数値については、年間補正により、令和5年年報において修正される可能性があります。
- (3) この年報に掲載された統計を他に転載するときは、必ず「資源・エネルギー統計年報(経済産業省)」による旨を明記してください。
- (4) 平成25年年報より経済産業省生産動態統計と別々に調査結果を公表しています。
- (5) 生産、在庫の数値には一部経済産業省生産動態統計の公表値を含みます。
- (6) 液化天然ガス (LNG) は、令和4年3月分の調査をもって終了しました。
- (7) 潤滑油は令和4年4月分以降、「国内向販売」を適切に算出するため、集計方法を改定しました。 潤滑油の令和4年3月分以前との接続係数は、以下のとおりです。

「生産」

... 1. 28

「国内向販売」 … 1.41

4. 問い合わせ先

この年報の内容についてのお問い合わせは、下記宛てにご連絡ください。

経済産業省 資源エネルギー庁 資源・燃料部政策課(統計担当)

〒100-8931 東京都千代田区霞が関一丁目3番1号 電話03-3501-1511(代) 内線4631

Notes for Utilization

The objective of this yearbook is to compile and publish the results of the 2022 surveys concerning the supply and demand of petroleum products, which are conducted under METTs regulations for the Current Survey of Supply and Demand for Petroleum Products (Fundamental Statistics) and the Statistics Report based on the Statistics Law.

The results of the monthly survey are published as a 'Monthly Report of Mineral Resources and Petroleum Products Statistics'. After being published in the monthly report, figures may be revised. This yearbook revises those figures.

1. Subject of the survey

The kinds of survey sheets and scope of the survey in this yearbook are as in the following table.

Regulations and kinds of survey sheets	Scope of the survey					
Current Survey of Supply and Demand for Petroleum Products (Fundamental Statistics)						
Petroleum Products Manufactures and Importers	All petroleum products manufactures, importers, specific oil distributors and crude oil receivers					
The Crude Oil Import Survey (General Statistics)						
The Crude Oil Import Survey	All importers of crude oil					

2. Definition of survey items

The definitions of key survey items referred to in this yearbook are as follows:

- (1) **Production**: The quantity actually produced (including produced as a consignee) by the establishment that is the object of the survey (hereafter, 'the survey object').
- (2) Consumption: The quantity of products consumed as materials, process goods and fuels in the survey object.
- (3) **Shipment**: The quantity of products actually shipped from the survey object's warehouses use or rental warehouses used mainly by the survey object.
- (4) Inventory: The quantity actually stored in the survey object's warehouses and rental warehouses used mainly by the survey object.
- (5) Import: The quantity that the survey object imported from foreign countries (not including bonded areas in the country).
- (6) Export: The quantity that the survey object exported to foreign countries (including bonded areas in the country).
- (7) **Domestic Sales**: The quantity that the survey object sold to other than the survey object (consumers, wholesalers and retailers) (a theoretical value).

3. Others

- (1) Abbreviations used in this yearbook are as follows:
 - : No results r : Revised
- X: Concealed
- (2) In the yearbook of 2023 there is a possibility that the numerical values from January to March, 2023 are corrected as the result of annual revision.
- (3) When reprinting the statistics contained in this yearbook in other printed matter, the fact that they are based on the yearbook of Mineral Resources and Petroleum Products (Ministry of Economy, Trade and Industry) must be clearly indicated.
- (4) This yearbook is published separately from the Current Production Statistics Survey from 2013.
- (5) The data of Production and Inventory include partly those of the Current Production Statistics.
- (6) Liquefied natural gas (LNG) survey was discontinued from April 2022.
- (7) The calculation method for "Lubricating Oil" has been revised since April 2022 in order to calculate "Domestic Sales" appropriately.

The connection coefficients of "Lubricating Oil" for March 2022 and before are as follows.

"Production Division" ... 1.28 "Domestic Sales" ... 1.41

4. Contact information

If you have any questions about the contents of this yearbook, please contact the following:

Policy Planning Division, Natural Resources and Fuel Department

Agency for Natural Resources and Energy

Ministry of Economy, Trade and Industry

1-3-1 Kasumigaseki, Chiyoda-ku, Tokyo 100-8931, Japan

Tel: +81-3-3501-1511, Extension 4631

1. 原 油 / Crude Oil

(1)原油地域別、国別輸入 / Import of Crude Oil by Area and Country

年・期・月	合計	東・中央アジア	カザフスタン	南方計	ベトナム	タイ	マレーシア	ブルネイ
午•朔•月	合計	計	カザノスタン		7 F7 A	91	マレーシ)	ノルイ1
	Total	East and Central Asia	Kazakhstan	South East Asia	Viet Nam	Thailand	Malaysia	Brunei
平成 30 年	177,477,098	2,019,665	2,019,665	2,937,844	516,234	-	836,043	130,531
令和 1	175,488,885	1,092,458	1,092,458	1,827,860	586,629	-	751,894	368,422
2	143,879,667	998,907	998,907	1,168,949	397,479	11,177	667,645	92,648
3	144,662,684	166,004	166,004	1,244,456	321,963	49,688	516,977	182,256
4	158,641,580	172,335	172,335	1,189,732	607,817	56,634	278,902	187,647
令和 3 年度	148,903,593	338,339	338,339	1,177,159	367,365	41,905	485,322	187,051
4	156,562,747	, –	, –	1,118,632	556,421	49,826	215,933	191,121
令和 4年1~3月	39,999,430	172,335	172,335	317,600	92,415	6,808	126,404	91,973
4~ 6	37,599,118	-	-	142,925	47,113	21,526	61,622	
7∼ 9	40,726,679	_	_	248,057	182,273	14,050	28,624	_
10~12	40,316,353	_	_	481,150	286,016	14,250	62,252	95,674
令和 5年1~3	37,920,597	-	-	246,500	41,019		63,435	95,447
令和 4 年 1 月	13,384,115	_	_	146,073	45,041	6,808	48,282	45,942
2	12,463,351	172,335	172,335	155,677	47,374	- 0,808	62,272	46,031
3	14,151,964	112,555	172,555	15,850	-	_	15,850	-10,031
4	13,903,226	_	_	96,707	47,113	7,182	29,748	_
5	12,828,203	_	_	39,072	- 47,113	7,198	31,874	_
6	10,867,689	_	_	7,146	_	7,146	01,011	_
7	12,885,890	_	_	56,187	49,078	7,109	_	_
8	14,692,831	_	_	39,493	39,493	- 1,100	_	_
9	13,147,958	_	_	152,377	93,702	6,941	28,624	_
10	13,426,435	_	_	100,800	47,526	7,257	20,021	46,017
11	12,307,451	_	_	198,944	144,297	- 1,201	31,689	-
12	14,582,467	_	_	181,406	94,193	6,993	30,563	49,657
令和 5 年 1	13,423,041	_	_	53,836	-	-	31,736	-
2	12,141,784	_	_	79,422	_	_	31,699	47,723
3	12,355,772	_	_	113,242	41,019	_	-	47,724

									\longrightarrow
		中東(つづき)							
	年・期・月	カタール	オマーン	アラブ首長国 連邦	イエメン	欧州計	英国	ロシア	北米計
		Qatar	Oman	United Arab Emirates	Yemen	Europe	United Kingdom	Russia	North America
平成	30 年	14,337,731	2,988,696	45,017,010	83,352	7,869,542	_	7,869,542	3,016,747
令和	1	15,567,254	3,352,539	52,366,989	_	8,915,306	-	8,915,306	3,739,047
	2	12,371,792	668,065	46,298,758	-	4,942,885	-	4,942,885	1,094,794
	3	11,301,078	825,144	50,636,882	_	5,183,041	10	5,183,031	469,328
	4	11,575,819	1,775,320	60,196,846	-	2,062,879	-	2,062,879	1,592,968
令和	3 年度	11,599,693	1,013,381	54,255,838	_	5,423,606	10	5,423,596	223,941
	4	10,177,232	1,774,357	60,310,672	-	624,421	-	624,421	2,286,940
令和	4年1~3月	3,576,644	397,510	13,384,504	_	1,557,334	_	1,557,334	_
	4∼ 6	2,598,906	476,883	14,515,380	_	505,545	_	505,545	
	$7\sim 9$	3,450,905	519,828	16,489,570	_	_	_	_	465,453
	10~12	1,949,364	381,099	15,807,392	_	_	_	-	967,043
令和	5 年 1~ 3	2,178,057	396,547	13,498,330	-	118,876	-	118,876	693,972
令和	4年 1月	1,169,600	79,355	4,052,584	_	578,962	_	578,962	_
	2	1,099,112	79,411	3,917,366	_	464,346	_	464,346	_
	3	1,307,932	238,744	5,414,554	_	514,026	_	514,026	_
	4	989,682	238,857	4,457,750	-	402,077	-	402,077	-
	5	882,539	238,026	5,748,201	-	103,468	-	103,468	-
	6	726,685	_	4,309,429	-	_	-	_	160,472
	7	1,168,271	158,789	5,404,690	-	-	-	-	_
	8	1,086,870	205,337	5,171,708	_	-	-	-	398,109
	9	1,195,764	155,702	5,913,172	_	_	_	_	67,344
	10	703,139	146,522	5,385,910	_	-	-	-	381,507
	11	618,437	158,600	5,107,862	-	_	-	_	_
	12	627,788	75,977	5,313,620	-	_	-	_	585,536
令和	5 年 1	616,047	158,774	4,587,839	-	118,876	-	118,876	350,631
	2	791,732	237,773	4,172,743	-	-	-	-	128,460
	3	770,278		4,737,748					214,881

(単位:kl/Unit:kl)

						(#	<u>u√; ki/ Unit : ki/</u>	
インドネシア	中東計	イラン	イラク	バーレーン	サウジアラビア	クウェート	中立地帯	Year,
·								Quarter
Indonesia	Middle East	Iran	Iraq	Bahrain	Saudi Arabia	Kuwait	Neutral Zone	& Month
maonosia	maare Lase	11 011	naq	20111 0111	badai i nabia	11000000	Troutius Bosso	
1,455,036	156,613,048	7,393,975	3,254,304	2,488,745	67,524,797	13,524,438	_	C.Y. 2018
120,915	156,043,026	2,719,294	2,465,339	2,911,341	61,967,631	14,692,639	-	C.Y. 2019
-	132,362,206	-	788,821	2,040,752	56,773,606	13,223,305	197,107	C.Y. 2020
173,572	134,068,585	-	157,960	2,050,509	56,525,615	12,105,867	465,530	C.Y. 2021
58,732	149,271,694	_	-	2,028,574	60,374,739	12,823,959	496,437	C.Y. 2022
95,516	137,734,742	_	157,960	2,184,776	55,593,521	12,512,645	416,928	F.Y. 2021
105,331	149,059,214	_	´ -	1,521,617	61,385,051	13,374,489		F.Y. 2022
,	, ,			, ,			,	
_	36,728,693	_	_	746,631	15,363,491	3,119,755	140,158	Q1 2022
12,664	35,448,599	_	_	186,458	14,760,327	2,838,910	71,735	
23,110	39,045,657	_	_	472,994	14,789,175	3,181,387	141,798	Q3
22,958	38,048,745	_	_	622,491	15,461,746	3,683,907	142,746	Q4
46,599	36,516,213	-	-	239,674	16,373,803	3,670,285	159,517	Q1 2023
_	12,283,587	_	_	307,865	5,542,872	1,059,673	71 638	Jan. 2022
_	11,248,239	_	_	114,200	4,977,082	1,061,068	- 1,000	Feb.
_	13,196,867	_		324,566	4,843,537	999,014	68,520	
12,664	13,033,544	_		186,458	6,109,760	1,051,037	,	Apr.
-	12,124,773	_	_	-	4,302,238	882,034	71,735	
_	10,290,282	_		_	4,348,329	905,839	-	Jun.
_	12,586,931	_	_	209,983	4,526,684	1,048,577	69,937	
_	13,883,938	_	_	24,362	5,869,305	1,526,356	,	Aug.
23,110	12,574,788	_	_	238,649	4,393,186	606,454	71,861	
,	12,714,763	_	_	153,857	5,016,464	1,238,104	70,767	
22,958	11,742,526	_	_	159,697	4,470,461	1,155,490	71,979	
	13,591,456	_	_	308,937	5,974,821	1,290,313	,010	Dec.
22,100	12,675,646	_	_	-	5,898,177	1,343,308	71,501	Jan. 2023
´ -	11,910,643	_	_	160,081	5,264,149	1,284,165	,	Feb.
24,499	11,929,924	_	_	79,593	5,211,477	1,042,812	88,016	

-								
カナダ	アメリカ合衆国	中南米計	メキシコ	コロンビア	エクアドル	ブラジル	アフリカ計	Year,
Canada	United States of America	Central and South America	Mexico	Colombia	Ecuador	Brazil	Africa	Quarter & Month
	3,016,747	3,792,241	1,908,649	185,818	1,697,774	_	619,926	C.Y. 2018
47,092	3,691,955	2,678,816	319,147	158,877	2,200,792	_	742,099	C.Y. 2019
-	1,094,794	2,530,556	81,102	_	2,449,454	_	421,459	C.Y. 2020
-	469,328	2,444,840	114,870	-	2,329,652	318	752,667	C.Y. 2021
-	1,592,968	3,616,062	650,033	-	2,966,029	_	342,064	C.Y. 2022
-	223,941	2,754,558	361,032	-	2,393,208	318		F.Y. 2021
-	2,286,940	3,005,494	403,871		2,601,623		173,591	F.Y. 2022
-	-	918,639	246,162	-	672,477	_		Q1 2022
-	160,472	1,208,128	403,871	-	804,257	_	15,627	
-	465,453	851,944	-		851,944		75,568	
-	967,043	637,351	-	-	637,351	-	82,396	Q4
-	693,972	308,071	-		308,071		-	Q1 2023
-	-	232,733	_	_	232,733	_		Jan. 2022
-	-	386,712	167,580	-	219,132	_	15,839	
-	-	299,194	78,582	_	220,612	_	108,588	
-	-	339,412	78,155	_	261,257	_	15,627	
-	-	481,384	157,285	-	324,099	_	-	May
-	160,472	387,332	168,431	_	218,901	_	_	Jun.
-	-	230,113	-	-	230,113	_	-	Jul.
-	398,109	358,677	-	-	358,677	_	-	Aug.
-	67,344	263,154	-	-	263,154	_	75,568	Sep.
-	381,507	106,894	-	-	106,894	-	82,396	Oct.
-	-	326,941	-	-	326,941	-	-	Nov.
-	585,536	203,516	-	-	203,516	-	-	Dec.
-	350,631	210,346	-	-	210,346	-	-	Jan. 2023
-	128,460	-	-	-	-	-	-	Feb.
	214,881	97,725	-	-	97,725	-		Mar.

								\longrightarrow
	アフリカ(つづき))						
年·期·月	アルジェリア	リビア	スーダン	カメルーン	ガボン	アンゴラ	タンザニア	モザンビーク
	Algeria	Libya	Sudan	Cameroon	Gabon	Angola	Tanzania	Mozambique
平成 30 年	202,159	_	_	-		387,291	11,619	18,857
令和 1	498,520	_	-	58,730	41,986	142,863	-	_
2	369,843	51,616	-	-		-	-	-
3	498,527	67,609	151,524	_	_	-	_	35,007
4	86,900	_	97,200	_	_	157,964	_	-
令和 3 年度	497,405	67,609	248,724	_	_	_	_	35,007
4	15,627	´ -	, –	_	_	157,964	-	´ -
令和 4年1~3月	71,273		97,200		_			
4~6	15,627	_	91,200	_	_	_	_	_
7∼ 9	10,021	_	_	_	_	75,568	_	_
10~12	_	_	_	_	_	82,396	_	_
令和 5年1~3	_	-	-	-	-	-	-	-
令和 4 年 1 月	_	_	44,046	_	_	_	_	_
2	_	_	15,839	_	_	_	_	_
3	71,273	_	37,315	_	_	_	_	_
4	15,627	_	-	_	_	_	_	_
5		_	_	_	_	_	_	_
6	_	_	_	_	_	_	_	_
7	-	-	-	-	-	-	-	_
8	-	-	-	-	-	-	-	_
9	-	-	-	-	_	75,568	-	_
10	-	-	-	_	_	82,396	_	-
11	-	_	-	-	-	-	-	_
12	-	-	-	-		-	-	-
令和 5 年 1	-	-	-	-		-	-	-
2	-	-	-	-	-	-	-	-
3	-	_	_	-	_	-	_	-

(単位:kl/Unit:kl)

大洋州計	オーストラリア	パプア ニューギニア	Year, Quarter
Oceania	Australia	Papua New Guinea	& Month
608,085	579,012		C.Y. 2018
450,273	416,430	33,843	C.Y. 2019
359,911	313,145	46,766	C.Y. 2020
333,763	259,648	74,115	C.Y. 2021
393,846	363,482	30,364	C.Y. 2022
402,503	331,954	70,549	F.Y. 2021
294,455	275,845	18,610	F.Y. 2022
136,356	124,602	11,754	Q1 2022
117,822	99,212	18,610	Q2
40,000	40,000	-	Q3
99,668	99,668	-	Q4
36,965	36,965	-	Q1 2023
98,714	86,960	11,754	Jan. 2022
20,203	20,203	-	Feb.
17,439	17,439	_	Mar.
15,859	15,859	-	Apr.
79,506	60,896	18,610	May
22,457	22,457	-	Jun.
12,659	12,659	-	Jul.
12,614	12,614	-	Aug.
14,727	14,727	-	Sep.
40,075	40,075	_	Oct.
39,040	39,040	_	Nov.
20,553	20,553	_	Dec.
13,706	13,706	_	Jan. 2023
23,259	23,259	-	Feb.
	_	_	Mar.

(2)原油油種別輸入 / Import by Kind of Crude Oil

-								
年·期·月	合計	東・中央アジア計	カサ [*] フスタン Kazakhstan	南方計	ベトナム計			
	Total	East and Central Asia	シーピーシー・ プレンド	South East Asia	Viet Nam	ハ゛ック・ホ	ダイフン	ルピー
			Cpc-B			Bach Ho	Dai Hung	Ruby
平成 30 年	177,477,098	2,019,665	2,019,665	2,937,844	516,234	116,101	-	111,896
令和 1	175,488,885	1,092,458	1,092,458	1,827,860	586,629	37,872	126,757	_
2	143,879,667	998,907	998,907	1,168,949	397,479	144,883	111,767	46,056
3	144,662,684	166,004	166,004	1,244,456	321,963	-	-	139,963
4	158,641,580	172,335	172,335	1,189,732	607,817	-	_	-
令和 3 年度	148,903,593	338,339	338,339	1,177,159	367,365	_	_	92,950
4	156,562,747	-	-	1,118,632	556,421	-	_	-
令和 4年1~3月	39,999,430	172,335	172,335	317,600	92,415	_	_	_
4∼ 6	37,599,118	_	_	142,925	47,113	_	-	_
7∼ 9	40,726,679	_	_	248,057	182,273	_	-	_
10~12	40,316,353	-	_	481,150	286,016	-	-	_
令和 5年1~3	37,920,597	-	-	246,500	41,019	-	-	-
令和 4 年 1 月	13,384,115	_	_	146,073	45,041	_	_	_
2	12,463,351	172,335	172,335	155,677	47,374		-	
3	14,151,964	_	_	15,850	_	_	_	_
4	13,903,226	-	_	96,707	47,113	-	_	_
5	12,828,203	-	_	39,072	-	-	_	_
6	10,867,689	-	-	7,146	-	_	-	-
7	12,885,890	_	_	56,187	49,078	_	_	_
8	14,692,831	-	-	39,493	39,493	_	-	-
9	13,147,958	_	-	152,377	93,702	-	-	-
10	13,426,435	-	-	100,800	47,526	-	-	_
11	12,307,451	_	-	198,944	144,297	-	-	-
12	14,582,467	-	-	181,406	94,193	-	-	_
令和 5 年 1	13,423,041	-	-	53,836	-	-	-	-
2	12,141,784	-	-	79,422	-	-	-	-
3	12,355,772	-	-	113,242	41,019	_	-	_

南方(つづき)

年・期・月 マレーシア(つづき

	アンシー	ペナラ・ブレント	セパト	マレーシア・ ストレート・ラン・ フューエル・オイル	ヘ゛ルタム	ブレンテ゛ト・ フューエル・オイル	ジ・ライト	キドゥロン
	Angsi	Penara-B	Sepat	Mysia-Fo	Bertam	Blend-Fo	Miri-L	Kidurong
平成 30 年	39,311	100,164	238,368	116,638	_	-	37,722	45,373
令和 1	-	174,097	280,165	74,811	75,268	49,841	-	-
2	-	216,981	183,317	20,891	-	46,460	-	-
3	-	64,109	318,998	38,774	47,366	16,085	-	-
4	-	-	246,579	32,323	-	-	-	-
令和 3 年度	-	64,109	350,116	71,097	-	-	-	-
4	-	-	215,933	-	-	-	-	-
令和 4年1~3月	-	_	94,081	32,323	_	_	_	-
4~ 6	-	_	61,622	_	_	_	_	_
7∼ 9	-	-	28,624	-	-	_	-	_
10~12	-	-	62,252	-	-	-	-	_
令和 5年1~3	-	_	63,435	-	-	-	-	-
令和 4 年 1 月	-	_	31,809	16,473	_	_	_	-
2	-	-	62,272	-	-	-	-	-
3	-	-	-	15,850	-	_	-	-
4	-	-	29,748	-	-		-	-
5	-	-	31,874	-	-		-	-
6	-	-	-	-	-		-	-
7	-	_	-	-	-	_	-	_
8	-	_	-	-	-	_	-	_
9	-	-	28,624	-	_	-	-	_
10	-	_	-	_	-	_	_	_
11	-	_	31,689	_	-	_	_	_
12	-	-	30,563	_	-	_	_	_
令和 5 年 1	-	-	31,736	_	-	_	_	_
2	_	_	31,699	_	_	_	_	_
3	_	_	_	_	_	_	_	_

	☑:kl/Unit:kl)	(単1						
Year,				マレーシア計	91 TI 1 1			
Quarter					Thailand			
& Month	デュラン	タピ [°] ス・トップ [°]	タピ [°] ス・ブレント	Malaysia	タイラント・・ フューエル・オイル	タンロン	チム・サオ	スツテ゛ン
	Dulang	Tapis-T	Tapis-B		Thai-Fo	Tanglong	Chim-Sao	Sutuden
C.Y. 2018	208,964	19,059	30,444	836,043	_	_	288,237	
C.Y. 2019		-	-	751,894	-	-	185,211	236,789
C.Y. 2020	108,958	-	-	667,645	11,177	-	47,393	47,380
C.Y. 2021	31,645	-	-	516,977	49,688	39,477	47,483	95,040
C.Y. 2022	-	_	_	278,902	56,634	39,493	139,248	429,076
F.Y. 2021	_	-	_	485,322	41,905	39,477	94,857	140,081
F.Y. 2022	-	-	-	215,933	49,826	80,512	91,874	384,035
Q1 2022	_	_	_	126,404	6,808	_	47,374	45,041
Q2	_	_	_	61,622	21,526	_	47,113	-
Q3	_	_	_	28,624	14,050	39,493	44,761	98,019
Q4	_	_	_	62,252	14,250	-	-	286,016
Q1 2023	-	_	-	63,435	-	41,019	-	-
Jan. 2022	_	_	_	48,282	6,808	_	_	45,041
Feb.	_	_	_	62,272	´ -	_	47,374	, _
Mar.	_	_	_	15,850	_	_	-	_
Apr.	_	_	_	29,748	7,182	_	47,113	_
May	_	_	_	31,874	7,198	_	-	_
Jun.	_	_	_	_	7,146	_	_	-
Jul.	_	_	_	_	7,109	_	_	49,078
Aug.	_	-	-	-	_	39,493	-	_
Sep.	-	-	-	28,624	6,941	_	44,761	48,941
Oct.	-	_	_	_	7,257	_	_	47,526
Nov.	_	_	_	31,689	_	_	-	144,297
Dec.	-	_	_	30,563	6,993	_	_	94,193
Jan. 2023	_	_	_	31,736	_	_	-	_
Feb.	-	-	-	31,699	-	-	-	-
Mar.	_	_	_	_	_	41,019	_	-

	ブルネイ計			イント・ネシア計				Year,
ラブアン・ライト	Brunei	ライト・セリア	チャンピオン	Indonesia	ジュリー	スマトラ・ライト	ララン	Quarter & Month
Labuan-L		L-Seria	Champion		Duri	Sumatr-L	Lalang	
_	130,531	_	130,531	1,455,036	356,685	658,968	_	C.Y. 2018
-	368,422	95,195	273,227	120,915	-	28,698	-	C.Y. 2019
91,038	92,648	-	92,648	_	-	-		C.Y. 2020
-	182,256	-	182,256	173,572	36,406	41,650	63,956	C.Y. 2021
-	187,647	45,942	141,705	58,732	-	-	58,732	C.Y. 2022
-	187,051	45,942	141,109	95,516	_	-	63,956	F.Y. 2021
-	191,121	_	191,121	105,331	-	-	105,331	F.Y. 2022
_	91,973	45,942	46,031	_	_	_	_	Q1 2022
-	_	_	_	12,664	_	_	12,664	Q2
_	_	_	_	23,110	_	_	23,110	
_	95,674	_	95,674	22,958	_	_	22,958	
-	95,447	-	95,447	46,599	-	-		Q1 2023
_	45,942	45,942	_	_	_	_	_	Jan. 2022
_	46,031	-	46,031	_	-	_	_	Feb.
_	_	_	_	_	_	_	_	Mar.
_	_	_	_	12,664	-	_	12,664	Apr.
_	_	_	_	_	-	_		May
_	_	_	_	_	_	_	_	Jun.
_	_	_	_	_	-	_	_	Jul.
_	_	_	_	_	_	_	_	Aug.
_	_	_	_	23,110	_	_	23,110	
_	46,017	_	46,017	,	_	_	,	Oct.
_	´ -	_	, _	22,958	_	_	22,958	Nov.
_	49,657	_	49,657	,	_	_		Dec.
_	-	_	-	22,100	_	_		Jan. 2023
_	47,723	_	47,723	-	_	_		Feb.
_	47,724	_	47,724	24,499		_	24,499	



	南方(つづき)							
年·期·月	イント・ネシア (つづき	<u>\$</u>)	中東計	イラン計				
	カシ゛・セモカ゛	ケタハ°ン	Middle East	Iran	イラニアン・ライト	イラニアン・ヘビー	フォローサ゛ン・ フ゛レント゛	サウス・ハ゜ース・ コンテ゛ンセート
	Kajisemo	Ketapang			Iran-L	Iran-H	Forozn-B	S-Pars-C
平成 30 年	89,095	350,288	156,613,048	7,393,975	507,732	3,986,274	2,206,595	693,374
令和 1	25,423	66,794	156,043,026	2,719,294	128,419	1,890,751	545,313	76,246
2	-	_	132,362,206	-	-	-	_	-
3	-	31,560	134,068,585	-	-	-	_	-
4	-	-	149,271,694	-	-	-	-	-
令和 3 年度	-	31,560	137,734,742	-		-	_	-
4	-	-	149,059,214	-	-	-	-	-
令和 4年1~3月	_	_	36,728,693	_	_	_	_	_
4~ 6	_	_	35,448,599	_	-	_	_	-
7∼ 9	_	_	39,045,657	_	-	_	_	-
10~12	-		38,048,745	-	-	-	-	-
令和 5年1~3	-	-	36,516,213	-	-	-	-	-
令和 4 年 1 月	_	_	12,283,587	_	_	_	_	_
2	_	_	11,248,239	_	_	_	_	-
3	-		13,196,867	-	-	-	-	-
4	-		13,033,544	-	-	-	-	-
5	-	_	12,124,773	-	-	_	_	-
6	-	_	10,290,282	-	-	-	_	-
7	-	-	12,586,931	-	-	-	_	-
8	-	-	13,883,938	-	-	-	-	-
9	-	-	12,574,788	-	-	-	-	-
10	-	-	12,714,763	-	-	-	-	-
11	-	_	11,742,526	-	-	-	_	-
12	-	_	13,591,456	-	-	-	_	-
令和 5 年 1	-	_	12,675,646	-	-	-	_	-
2	-	_	11,910,643	_	-	-	_	-
3		-	11,929,924					



-	中東(つづき)							
年·期·月	サウシ`アラヒ`ア(つ~	づき)		クウェート計			中立地帯 Neutral Zone	カタール計
	アラビアン・ ミディアム	アラヒ [・] アン・ エキストラ・ライト	アラヒ`アン・ スーハ゜ー・ライト	Kuwait	クウェート	クウェート・ スーパ [°] ー・ライト・ クルート [*]	カフシ゛	Qatar
	Arab-M	Arab-E-L	Arab-S-L		Kuwait	Kwait-Sl	Khafji	
平成 30 年 令和 1 2 3	7,395,914 2,260,623 2,301,674	31,063,805 26,618,296 23,320,165	2,177,085 2,459,838 2,187,000	13,524,438 14,692,639 13,223,305 12,105,867	12,403,240 11,706,239 11,363,272 11,550,466	1,121,198 2,986,400 1,860,033 555,401	197,107 465,530	14,337,731 15,567,254 12,371,792 11,301,078
4	1,894,831 1,741,401	22,407,111 23,205,052	1,993,286 1,770,027	12,823,959	11,536,043	1,287,916	496,437	11,575,819
令和 3 年度 4	1,826,264 1,620,686	21,300,152 25,590,359	1,948,659 1,667,973	12,512,645 13,374,489	11,894,514 11,833,849	618,131 1,540,640	416,928 515,796	11,599,693 10,177,232
令和 4年1~3月 4~6 7~9 10~12	489,286 406,659 294,027 551,429	5,161,692 5,572,077 5,852,243 6,619,040	553,714 288,199 420,556 507,558	3,119,755 2,838,910 3,181,387 3,683,907	2,898,759 2,714,784 2,854,892 3,067,608	220,996 124,126 326,495 616,299	140,158 71,735 141,798 142,746	3,576,644 2,598,906 3,450,905 1,949,364
令和 5年1~3	368,571	7,546,999	451,660	3,670,285	3,196,565	473,720	159,517	2,178,057
令和 4 年 1 月 2 3 4 5	232,165 185,160 71,961 132,759 168,375	1,641,783 1,760,413 1,759,496 1,949,199 1,575,341	206,258 161,450 186,006 158,749 129,450	1,059,673 1,061,068 999,014 1,051,037 882,034	997,004 902,741 999,014 1,051,037 882,034	62,669 158,327 - -	71,638 - 68,520 - 71,735	1,169,600 1,099,112 1,307,932 989,682 882,539
6 7 8	105,525 127,159 109,293	2,047,537 2,012,924 2,096,936	- - 235,088	905,839 1,048,577 1,526,356	781,713 956,455 1,368,485	124,126 92,122 157,871	69,937	726,685 1,168,271 1,086,870
9 10 11	57,575 137,310 186,478	1,742,383 2,185,620 1,939,322	185,468 142,398 205,896	606,454 1,238,104 1,155,490	529,952 1,023,961 975,053	76,502 214,143 180,437	71,861 70,767 71,979	1,195,764 703,139 618,437
12 令和 5 年 1	227,641 136,199	2,494,098 2,811,531	159,264 197,330	1,290,313 1,343,308	1,068,594 1,186,059	221,719 157,249	71,979 - 71,501	627,788 616,047
2 3	123,893 108,479	2,532,508 2,202,960	254,330	1,284,165 1,042,812	1,122,070 888,436	162,095 154,376	- 88,016	791,732 770,278

						(車	单位:kl/Unit:kl)	
	イラク計			ハーレーン Bahrain	サウシブアラビア計			Year, Quarter
ソルーシュ	Iraq	バスラ・ライト	ハ [*] スラ・ヘヒ [*] ー	バンコ・ アラブ・ミディアム	Saudi Arabia	アラピアン・ライト	アラヒ゛アン・ヘヒ゛ー	& Month
Soroosh		Basrah-L	Basrah-H	Banoc-Am		Arab-L	Arab-H	
_	3,254,304	3,095,887	158,417	2,488,745	67,524,797	21,528,299	5,359,694	C.Y. 2018
78,565	2,465,339	2,011,168	454,171	2,911,341	61,967,631	22,969,545	7,659,329	C.Y. 2019
-	788,821	788,821	-	2,040,752	56,773,606	23,045,058	5,919,709	C.Y. 2020
-	157,960	157,960	-	2,050,509	56,525,615	21,970,904	8,259,483	C.Y. 2021
-	-	-	-	2,028,574	60,374,739	24,606,708	9,051,551	C.Y. 2022
_	157,960	157,960	_	2,184,776	55,593,521	22,094,824	8,423,622	F.Y. 2021
-	_	_	-	1,521,617	61,385,051	23,160,679		F.Y. 2022
_	_	_	_	746,631	15,363,491	7,185,179	1,973,620	Q1 2022
_	_	_	_	186,458	14,760,327	6,374,568		
_	_	-	-	472,994	14,789,175	5,634,459		
_	_	_	_	622,491	15,461,746	5,412,502		
-	-	-	-	239,674	16,373,803	5,739,150		
_	_	_	_	307,865	5,542,872	2,942,405	520.261	Jan. 2022
_	_	-	-	114,200	4,977,082	2,138,334		
_	_	_	_	324,566	4,843,537	2,104,440	721,634	
_	_	_	_	186,458	6,109,760	3,020,945	848,108	
_	_	_	_	-	4,302,238	1,764,769	664,303	
_	_	_	_	_	4,348,329	1,588,854		
_	_	_	_	209,983	4,526,684	1,586,693		-
_	-	-	-	24,362	5,869,305	2,473,849		
_	-	-	-	238,649	4,393,186	1,573,917	833,843	Sep.
-	_		-	153,857	5,016,464	1,705,462		
_	_	_	_	159,697	4,470,461	1,494,479	644,286	Nov.
-	_		-	308,937	5,974,821	2,212,561	881,257	
_	_	_	_	_	5,898,177	1,875,047	878,070	Jan. 2023
_	_	_	_	160,081	5,264,149	1,644,810	708,608	Feb.
-	_	_	-	79,593	5,211,477	2,219,293	680,745	Mar.

						オマーン計		Year,
カタール	カタール・マリーン	アル・シャヒーン	アル・ラヤン	ローサルファー・コンテ゛ンセート	デオト・ライス・ト・ フィールト・ コンデンセート	Oman	オマーン	Quarter & Month
Qatar	Qatar-M	A-Shahen	A-Rayyan	Lowsul-C	Deod-F-C		Oman	
4,491,663	4,337,748	3,864,361	221,796	686,989	735,174	2,988,696	2,884,109	C.Y. 2018
4,996,484	3,427,764	4,244,379	_	1,322,147	1,576,480	3,352,539	3,352,539	C.Y. 2019
4,229,452	2,610,370	3,970,725	_	1,086,864	474,381	668,065	668,065	C.Y. 2020
3,770,218	2,082,792	4,590,851	-	702,166	155,051	825,144	774,331	C.Y. 2021
4,683,655	3,173,150	3,520,597	-	40,956	157,461	1,775,320	1,775,320	C.Y. 2022
4,291,831	2,330,453	4,665,520	-	156,838	155,051	1,013,381	1,013,381	F.Y. 2021
3,756,142	3,325,004	2,897,669	-	40,956	157,461	1,774,357	1,774,357	F.Y. 2022
1,638,131	855,805	1,082,708	_	_	_	397,510	397,510	Q1 2022
1,051,324	768,857	737,769		40,956	-	476,883	476,883	Q2
968,269	1,010,978	1,392,418		_	79,240	519,828	519,828	Q3
1,025,931	537,510	307,702		_	78,221	381,099	381,099	Q4
710,618	1,007,659	459,780	-	-	_	396,547	396,547	Q1 2023
630,072	226,525	313,003	-	=-	-	79,355	79,355	Jan. 2022
548,481	236,972	313,659	_	-	-	79,411	79,411	Feb.
459,578	392,308	456,046	_	_	_	238,744	238,744	Mar.
341,608	234,872	413,202	_	-	-	238,857	238,857	Apr.
400,580	240,847	241,112	_	_	_	238,026	238,026	May
309,136	293,138	83,455	_	40,956	_	_	-	Jun.
472,209	301,944	394,118	_	-	-	158,789	158,789	Jul.
308,233	320,886	457,751	_	-	-	205,337	205,337	Aug.
187,827	388,148	540,549	_	-	79,240	155,702	155,702	Sep.
397,396	222,416	45,180	_	-	38,147	146,522	146,522	Oct.
313,041	157,911	107,411	_	-	40,074	158,600	158,600	Nov.
315,494	157,183	155,111	-	-	-	75,977	75,977	Dec.
236,985	302,160	76,902	-	-	-	158,774		Jan. 2023
236,268	320,546	234,918	-	-	-	237,773	237,773	Feb.
237,365	384,953	147,960	_	_	_	-	_	Mar.



	中東(つづき)							
年·期·月	オマーン(つづき)	アラブ首長国 連邦計						
	ウェスト・ブッカ	United Arab Emirates	マーハ・ン	デュバイ	シャルシ [*] ャ・ コンテ [*] ンセート	アッハ゜ー・サ゛クム	ダス	ムハ゛ラス・クルート゛
	Westbukh		Murban	Dubai	Sharja-C	U-Zakum	Das	Mubarraz
平成 30 年	104,587	45,017,010	13,105,512	1,425,845	_	10,653,696	17,911,945	1,920,012
令和 1	-	52,366,989	20,937,579	1,030,693	-	7,667,650	20,032,829	1,925,548
2	-	46,298,758	18,924,462	1,426,156	-	6,887,720	16,584,724	1,929,409
3	50,813	50,636,882	26,829,061	951,338	37,026	4,907,013	14,742,070	1,893,490
4	-	60,196,846	29,806,500	1,000,220	-	8,696,476	17,446,434	1,677,941
令和 3 年度	_	54,255,838	29,040,703	1,030,352	37,026	5,626,134	15,332,506	1,829,574
4	-	60,310,672	29,904,751	1,029,683	-	8,428,499	17,650,768	1,613,226
令和 4年1~3月	_	13,384,504	6,758,698	237,427	-	1,750,732	3,843,633	471,247
4∼ 6	-	14,515,380	7,168,876	316,869	_	1,761,074	4,530,634	402,817
7∼ 9	-	16,489,570	7,296,681	238,135	_	3,649,550	4,470,179	515,968
10~12	-	15,807,392	8,582,245	207,789	-	1,535,120	4,601,988	287,909
令和 5年1~3	-	13,498,330	6,856,949	266,890	-	1,482,755	4,047,967	406,532
令和 4 年 1 月	_	4,052,584	2,226,450	78,833	_	582,080	985,430	143,541
2	-	3,917,366	2,007,925	79,211	-	413,271	1,332,059	53,366
3	-	5,414,554	2,524,323	79,383	-	755,381	1,526,144	274,340
4	-	4,457,750	2,088,649	158,403	_	579,287	1,387,672	129,244
5	-	5,748,201	2,978,844	79,347	-	667,230	1,658,331	143,834
6	-	4,309,429	2,101,383	79,119	-	514,557	1,484,631	129,739
7	-	5,404,690	2,656,370	79,180	-	1,002,665	1,461,094	143,289
8	-	5,171,708	2,130,179	79,512	-	986,287	1,684,442	188,800
9	-	5,913,172	2,510,132	79,443	-	1,660,598	1,324,643	183,879
10	-	5,385,910	2,648,324	79,315	_	802,348	1,614,324	19,838
11	-	5,107,862	3,486,469	_	-	162,173	1,025,285	202,883
12	-	5,313,620	2,447,452	128,474	-	570,599	1,962,379	65,188
令和 5 年 1	-	4,587,839	2,388,783	108,857	-	267,297	1,548,256	142,213
2	-	4,172,743	2,034,181	79,123	-	739,526	1,027,377	130,201
3	_	4,737,748	2,433,985	78,910	_	475,932	1,472,334	134,118



	欧州(つづき)							
年·期·月	ロシア(つづき)	北米計	カナタ゛ Canada	ア刈カ合衆国計				
	ヤマール・ コンテ [*] ンセート	North America	コールト・レイク	United States of America	WTIミット・ラント・	イーク゛ル・フォート゛	ササ゛ン・ ク゛リーン・キャニオン	マース゛
	Yamal-C		Coldlake		Wtim	Egl-Ford	Sgc	Mars
平成 30 年	48,641	3,016,747	-	3,016,747	1,767,392	403,532	292,853	317,783
令和 1	-	3,739,047	47,092	3,691,955	2,769,318	661,738	-	158,298
2	-	1,094,794	-	1,094,794	712,543	-	-	240,225
3	-	469,328	-	469,328	82,295	223,881	-	163,092
4	_	1,592,968	-	1,592,968	595,702	-	_	427,613
令和 3 年度	_	223,941	_	223,941	-	223,881	_	_
4	-	2,286,940	-	2,286,940	848,467	-	_	868,820
令和 4年1~3月	_	_	_	_	_	_	_	_
4∼ 6	-	160,472	-	160,472	-	-	-	160,472
$7\sim 9$	-	465,453	-	465,453	270,627	-	_	_
10~12	-	967,043	-	967,043	325,075	-	_	267,141
令和 5年1~3	-	693,972	-	693,972	252,765	-	_	441,207
令和 4年 1月	_	_	_	_	_	_	_	_
2	-	_	-	-	-	-	-	_
3	-	_	-	-	-	-	-	_
4	-	-	-	-	-	-	-	_
5	-	-	-	-	-	-	-	_
6	-	160,472	-	160,472	-	-	-	160,472
7	-	-	-	-	-	-	-	-
8	-	398,109	-	398,109	203,283	-	-	-
9	-	67,344	_	67,344	67,344	-	-	-
10	-	381,507	_	381,507	63,129	-	-	127,069
11	-	-	-	-	-	-	-	-
12	-	585,536	-	585,536	261,946	-	-	140,072
令和 5 年 1	-	350,631	-	350,631	72,501	-	-	278,130
2	-	128,460	-	128,460	128,460	-	-	-
3	-	214,881	_	214,881	51,804		_	163,077

						(4	<u> ₹1V.</u> : KI/ UNIT : KI/	
	イエメン Yemen	欧州計	英国 United Kingdom	ロシア計				Year, Quarter
ウムルル	シャフ [*] ワ・フ [*] レント [*] ・ クルート [*] ・オイル	Europe	フォーティズ	Russia	ソコール	エスホ゜・フ゛レント゛	サハリン・ブレント	& Month
Umm-Lulu	Shabwa-B		Forties		Sokol	Espo-B	Sakhal-B	
_	83,352	7,869,542	_	7,869,542	3,146,103	3,105,191	1,569,607	C.Y. 2018
772,690	_	8,915,306	_	8,915,306	4,377,964	2,854,377	1,682,965	C.Y. 2019
546,287	_	4,942,885	_	4,942,885	2,012,019	2,241,690	689,176	C.Y. 2020
1,276,884	-	5,183,041	10	5,183,031	1,797,812	2,932,700	452,519	C.Y. 2021
1,569,275	-	2,062,879	-	2,062,879	560,379	1,174,561	327,939	C.Y. 2022
1,359,543	-	5,423,606	10	5,423,596	1,685,893	3,282,611	455,092	F.Y. 2021
1,683,745	-	624,421	-	624,421	112,090	236,402	275,929	F.Y. 2022
322,767	_	1,557,334	_	1,557,334	448,289	938,159	170,886	Q1 2022
335,110	-	505,545	_	505,545	112,090	236,402	157,053	Q2
319,057	_	_	_	_	_	· –	_	Q3
592,341	_	_	_	_	_	_	-	Q4
437,237		118,876	-	118,876	-	-	118,876	Q1 2023
36,250	-	578,962	_	578,962	223,919	234,175	120,868	Jan. 2022
31,534	_	464,346	_	464,346	112,363	351,983	_	Feb.
254,983	-	514,026		514,026	112,007	352,001	50,018	Mar.
114,495	-	402,077	_	402,077	112,090	236,402	53,585	Apr.
220,615	-	103,468		103,468	_	-	103,468	May
_	_	_	-	_	_	-	_	Jun.
62,092	_	-	_	_	_	_	_	Jul.
102,488	-	-	_	_	_	_	_	Aug.
154,477	_	-	_	_	_	_	_	Sep.
221,761	_	-	-	-	-	-	-	Oct.
231,052	-	-	-	-	_	-	-	Nov.
139,528	-	-	_	_	_	_	_	Dec.
132,433	-	118,876	-	118,876	_	-	118,876	Jan. 2023
162,335	-	-	-	-	-	-	_	Feb.
142,469	-	-	-	_	_	-	-	Mar.

					_			
					中南米計	メキシコ計		Year,
WTI-ドメスティック・ スイート・ブレンド	バッケン	ホワイト・クリフ	WTL(ウエスト・ テキサス・ライト) クルート	ユティカ・ コンテ'ンセート	Central and South America	Mexico	イスムス	Quarter & Month
Wti-Dsw	Bakken	Wh-Cliff	Wtl	Utica-C	7 Interior		Isthmus	
77,802	78,271	79,114	-	-	3,792,241	1,908,649	592,946	C.Y. 2018
-	-	-	102,601	-	2,678,816	319,147	-	C.Y. 2019
-	-	-	-	142,026	2,530,556	81,102	-	C.Y. 2020
-		-	60	-	2,444,840	114,870		C.Y. 2021
-	-	-	569,653	-	3,616,062	650,033	650,033	C.Y. 2022
_	-	_	60	_	2,754,558	361,032	361,032	F.Y. 2021
-	-	-	569,653	-	3,005,494	403,871	403,871	F.Y. 2022
_	_	_	_	_	918,639	246,162	246,162	Q1 2022
_	_	_	_	_	1,208,128	403,871	403,871	
_	-	-	194,826	-	851,944	´ -	, _	Q3
-		-	374,827	-	637,351	-	-	Q4
-	-	-	-	-	308,071	-	-	Q1 2023
_	_	_	_	_	232,733	_	_	Jan. 2022
-	_	-	_	_	386,712	167,580	167,580	Feb.
-	_	-	_	_	299,194	78,582	78,582	Mar.
-	_	-	_	_	339,412	78,155	78,155	Apr.
-	_	-	_	_	481,384	157,285	157,285	May
-	_	-	-	-	387,332	168,431	168,431	Jun.
-	-	-	-	-	230,113	-	-	Jul.
-	_	-	194,826	-	358,677	-	-	Aug.
-	-	-	-	-	263,154	-	-	Sep.
-	-	-	191,309	-	106,894	-	-	Oct.
-		-	-	-	326,941			Nov.
-	-	-	183,518	-	203,516	-	-	Dec.
-	_	-	_	-	210,346	-	-	Jan. 2023
-	-	-	-	-	-	-	-	Feb.
-					97,725		-	Mar.



	中南米(つづき)						
年•期•月	メキシコ(つづき)	コロンヒプ Colombia	エクアト・ル計			ブラジル計		
	マヤ	カスティラ・ブレント	Ecuador	オリエンテ	ナホ°	Brazil	ブージオス	ŀゥヒ°
	Maya	Castla-B		Oriente	Napo		Buzios	Tupi
平成 30 年	1,315,703	185,818	1,697,774		1,697,774			_
令和 1	319,147	158,877	2,200,792	119,843	2,080,949	_	_	_
2	81,102	-	2,449,454	58,385	2,391,069	-	-	-
3	-	-	2,329,652	189,111	2,140,541	318	157	161
4	-	_	2,966,029	156,602	2,809,427	-	_	-
令和 3 年度	_	-	2,393,208	268,558	2,124,650	318	157	161
4	-	-	2,601,623	_	2,601,623	-	_	-
令和 4年1~3月	_	_	672,477	156,602	515,875	_	_	_
4~ 6	-	_	804,257	´ -	804,257	_	_	_
7∼ 9	_	_	851,944	_	851,944	_	_	_
10~12	_	_	637,351	_	637,351	_	_	_
令和 5年1~3	-	-	308,071	-	308,071	-	_	-
令和 4 年 1 月	_	_	232,733	52,849	179,884	_	_	_
2	_	_	219,132	44,204	174,928	_	_	_
3	-	-	220,612	59,549	161,063	-	-	
4	-	-	261,257	_	261,257	-	-	
5	-	_	324,099	_	324,099	-	-	_
6	-	_	218,901	_	218,901	_	_	_
7	-	_	230,113	_	230,113	_	_	_
8	-	-	358,677	-	358,677	-	-	-
9	-	-	263,154	-	263,154	-	-	-
10	-	-	106,894	-	106,894	-	-	-
11	-	_	326,941	-	326,941	_	-	_
12	-	-	203,516	-	203,516	_	-	-
令和 5 年 1	-	-	210,346	-	210,346	-	-	-
2	-	_	-	-	-	_	-	_
3			97,725		97,725			



	アフリカ(つづき)							
年•期•月	アンコラ計			タンサ [*] ニア Tanzania	モサンヒーク Mozambique	大洋州計	オーストラリア計	
	Angola	クロブ゛	オロムヘ゛ント゛	ソンコ・ソンコ・ コンテ・ンセート	テマネ・ コンテ [*] ンセート	Oceania	Australia	ノースウエスト・ シェルフ・ コンデンセート
		Clov	Olombend	Songo-C	Temane-C			N•W•S-C
平成 30 年	387,291	310,129	77,162	11,619	18,857	608,085	579,012	94,981
令和 1	142,863	-	142,863	-	-	450,273	416,430	-
2	-	-	-	-	-	359,911	313,145	_
3	-	_	-	-	35,007	333,763	259,648	_
4	157,964	_	157,964	-	_	393,846	363,482	48,240
令和 3 年度	_	_	_	_	35,007	402,503	331,954	_
4	157,964	_	157,964	_	-	294,455	275,845	48,240
•	101,001		101,001			201,100	2.0,010	10,210
令和 4年1~3月	-	_	-	-	-	136,356	124,602	
4~ 6	-	_	-	-	-	117,822	99,212	48,240
7∼ 9	75,568	-	75,568	-	-	40,000	40,000	-
10~12	82,396	-	82,396	-	-	99,668	99,668	_
令和 5年1~3	-	_	-	-	-	36,965	36,965	_
令和 4年 1月	_	_	_	_	_	98,714	86,960	_
2	-	_	_	_	_	20,203	20,203	_
3	-	_	_	_	_	17,439	17,439	_
4	-	_	_	-	-	15,859	15,859	_
5	-	_	_	_	_	79,506	60,896	48,240
6	-	-	-	-	-	22,457	22,457	-
7	-	_	_	-	-	12,659	12,659	_
8	-	_	-	-	-	12,614	12,614	_
9	75,568	_	75,568	-	-	14,727	14,727	-
10	82,396	-	82,396	-	-	40,075	40,075	-
11	_	_	-	_	_	39,040	39,040	_
12	_	_	_	_	_	20,553	20,553	_
令和 5 年 1	_	_	_	_	_	13,706	13,706	_
2 3	_	_	_	_	_	23,259	23,259	_
<u>ა</u>	_							_

(単位:kl/Unit:kl)

Y Qu	カ゛ホ゛ン Gabon	カメルーン Cameroon	スータ`ン Sudan			リビア計	アルシ゛ェリア Algeria	アフリカ計
0.3	オク・エンショ	エホ*メ	ナイル	ブ・アティフル	アムナ	Libya	サハラ・ブレント	Africa
)	Oguendjo	Ebome	Nile	Bu-Attfl	Amna		Sahara-B	
- C.Y. 20		-	-	-	-	-	202,159	619,926
986 C.Y. 20	41,986	58,730	-	-	-	-	498,520	742,099
- C.Y. 20	- 0	-	-	25,202	26,414	51,616	369,843	421,459
- C.Y. 20	- (_	151,524	67,609	-	67,609	498,527	752,667
- C.Y. 20	- (_	97,200	_	-	-	86,900	342,064
- F.Y. 20	-]	_	248,724	67,609	-	67,609	497,405	848,745
- F.Y. 20	-]	-	-	-	-	-	15,627	173,591
- Q1 20	- (_	97,200	_	_	_	71,273	168,473
- Q2	- (_	-	_	-	_	15,627	15,627
- Q3	- (-	-	-	-	-	-	75,568
- Q4	- (-	-	-	-	-	-	82,396
- Q1 20	- (_	-	-	-	-	-	-
- Jan. 20		_	44,046		-	_	-	44,046
- Feb.	-]	_	15,839	_	-	_	_	15,839
- Mar.	- 1	_	37,315	_	-	_	71,273	108,588
- Apr.	- 1	_	-	_	-	_	15,627	15,627
- May	- 1	_	-	_	-	_	_	_
– Jun.	- [-	-	-	-	-	-	-
– Jul.	- [_	-	_	-	_	_	_
- Aug.	- 1	_	_	_	_	_	-	-
- Sep.	- 5	_	_	_	_	_	-	75,568
- Oct.	- 0	_	_	_	_	_	-	82,396
- Nov.	- 1	_	-	-	-	-	-	_
- Dec.	-]	_	_	_	_	_	-	-
- Jan. 20	- [_	_	_	_	_	-	_
- Feb.	-]	_	-	-	-	-	-	-
- Mar	_ 1	_	_	_		_		

								Year,
ワント・ゥー	スタグ	ハ゛ユ・ウンタ゛ン・ コンテ゛ンセート	エンフィールト゛	ヴァン・ゴッホ・ ブレント	ピルニース゛	プルート・ コンテ`ンセート	ウィートストーン・ コンテ [*] ンセート	Quarter & Month
Wandoo	Stag	Bayu-U-C	Enfield	Vangog-B	Pyrenees	Pluto-C	Whtstn-C	
283,716	15,872	49,334	26,814	-	-	108,295	_	C.Y. 2018
259,512	_	_	_	_	_	_	54,012	C.Y. 2019
210,750	_	-	-	_	_	-	-	C.Y. 2020
208,293	_	_	_	_	_	51,355	_	C.Y. 2021
250,251	5,181	-	_	55,880	3,930	-	_	C.Y. 2022
220,789	_	_	_	55,880	3,930	51,355	_	F.Y. 2021
199,165	5,181	-	-	-	23,259	-		F.Y. 2022
64.500				FF 000	0.000			01 0000
64,792	_	_	_	55,880	3,930	-	_	Q1 2022
50,972	_	_	_	_	_	_	_	Q2
40,000	-	_	_	_	_	_	_	Q3
94,487	5,181	_	_	_	- 00.050	_	_	Q4
13,706	_	_	_	_	23,259	_	_	Q1 2023
27,150	-	-		55,880	3,930	-	-	Jan. 2022
20,203	-	-	-	-	-	-	-	Feb.
17,439	_	-	-	-	-	-		Mar.
15,859	-	-	-	-	-	-	-	Apr.
12,656	-	_	-	-	-	-	-	May
22,457	-	-	-	-	-	-	-	Jun.
12,659	-	-	-	-	_	-	-	Jul.
12,614	-	-	-	-	_	-	-	Aug.
14,727	-	-	-	-	_	-	_	Sep.
34,894	5,181	-	-	-	_	_	-	Oct.
39,040	-	-	-	-	_	-	-	Nov.
20,553	-	-	-	-	_	-	-	Dec.
13,706	-	-	-	-	_	-	-	Jan. 2023
-	-	-	_	-	23,259	-	-	Feb.
-	-	-	-	-	-	-	-	Mar.

(単位:kl/Unit:kl)

		(耳	単位:kl/Unit:kl)
	大洋州(つづき)	
	オーストラリア	ハ°フ°アニューキ'ニア	
年・期・月	(つづき)	Papua	Year,
	(> > C)	New Guinea	Quarter
	イクシス・フィールド・	パプ゚ア・ ストレート・ラン・	& Month
	コンテ・ンセート	フューエル・オイル	
	Ichthy-C	Papua-Fo	
平成 30 年	-	29,073	C.Y. 2018
令和 1	102,906	33,843	C.Y. 2019
2	102,395	46,766	C.Y. 2020
3	-	74,115	C.Y. 2021
4	-	30,364	C.Y. 2022
令和 3 年度	-		F.Y. 2021
4	-	18,610	F.Y. 2022
令和 4年1~3月	_	11 754	Q1 2022
174H 4 + 1 ⋅ 5 A 4 ~ 6	_	18,610	
7∼ 9	_	10,010	Q3
10~12	_	_	Q4
令和 5 年 1~ 3	_	_	Q1 2023
114 0 + 1 0			Q1 2020
令和 4 年 1 月	-	11,754	Jan. 2022
2	-	-	Feb.
3	-	-	Mar.
4	-	-	Apr.
5	-	18,610	
6	-		Jun.
7	-		Jul.
8	-		Aug.
9	-		Sep.
10	-		Oct.
11	_		Nov.
12	_		Dec.
令和 5 年 1	_		Jan. 2023
2	_	_	Feb.
3	_		Mar.



	合計	電力用計			_			
年·期·月	Total	Electric Power	東・中央アジア 計	日本 Japan	南方計	ヘトナム計		
			East and Central Asia	国産	South East Asia	Viet Nam	スツデン	チム・サオ
				Domestic			Sutuden	Chim-Sao
成 30 年	1,245,136		-	-	826,010	49,549	44,536	5,013
和 1	236,193		_	_	45,617	1,373	1,373	_
2 3	172,468		- 04.040	- 04.040	68,257	_	_	_
3	507,367		34,948	34,948	219,250	- 05.500		- 01 41
4	333,153	183,125	3,000	3,000	138,093	97,729	6,315	91,414
和 3 年度	389,373	143,731	16,000	16,000	109,255	_	_	_
4	378,147		11,697	11,697	157,100	128,961	37,547	91,414
和 4年1~3月	63,719	36,859	_	_	18,383	_	_	_
4~ 6	117,138		3,000	3,000	19,942	18,961	_	18,961
7∼ 9	67,901		, –	· -	48,286	27,286	-	27,286
10~12	84,395		_	_	51,482	51,482	6,315	45,167
和 5年1~3	108,713	79,123	8,697	8,697	37,390	31,232	31,232	_
和 4 年 1 月	12,554	5,001	_	_	5,001	_	_	_
2	32,865		-	-	6,528	-	-	-
3	18,300	6,854	_	-	6,854	-	-	_
4	29,013	20,458	3,000	3,000	981	-	-	-
5	66,843	9,951	-	-	8,959	8,959	-	8,959
6	21,282		-	-	10,002	10,002	-	10,002
7	28,093		-	-	24,706	9,766	-	9,766
8	21,741		-	-	13,004	10,004		10,004
9	18,067		_	-	10,576	7,516	_	7,516
10	23,218		-	-	12,607	12,607	-	12,607
11	36,776		-	-	28,973	28,973	-	28,973
12	24,401		-	-	9,902	9,902	6,315	3,587
和 5 年 1	37,213		-	-	20,765	17,902	17,902	-
2	55,817		4,044	4,044	16,578	13,330	13,330	-
3	15,683	4,700	4,653	4,653	47	-	_	_

	電力用(つづき)							
	アフリカ(つづき)							
年・期・月	スータ*ン Sudan	カ゛ホ゛ン計			大洋州計	オーストラリア計		
	ナイル	Gabon	ラビ・ライト	ラビ・エキスポート・ ブレント	Oceania	Australia	スタク゛	エンフィールト
	Nile		Rabi-L	Rabi-Bld			Stag	Enfield
平成 30 年	-	-	_	_	42,686	42,686	15,872	26,814
令和 1	_	339	1	338	_	_	_	_
2	_	_	-	_	_	_	_	_
3 4	10.460	_	_	_	- 00.504	- 00 504	_	_
4	19,468	_	_	_	22,564	22,564	_	_
令和 3 年度	18,476	_	_	_	_	_	_	_
4	992	_	_	_	55,600	55,600	_	_
					,	,		
令和 4年1~3月	18,476	-	-	-	-	-	-	-
4∼ 6	992	_	-	-	16,477	16,477	-	-
7∼ 9	-	-	-	-	1,691	1,691	_	-
10~12 合和 5年1~3	_	_	_	_	4,396	4,396	_	-
р和 5 平 1~ 3	_	_	_	_	33,036	33,036	_	_
令和 4 年 1 月	_	_	_	_	_	_	_	_
2	18,476	_	_	_	_	_	_	_
3	, –	-	-	-	-	-	-	-
4	_	_	_	_	16,477	16,477	-	-
5	992		-	-	-	-	-	-
6	-	-	-	-	-	_	-	-
7	_	_	-	_	_	_	_	_
8 9	_	_	_	_	1 (01	1 001	_	_
10	_	_	_	_	1,691 395	1,691 395	_	_
11	_	_	_	_	390	390	_	_
12	_	-	-	_	4,001	4,001	_	_
令和 5 年 1	_	_	_	_	5,001	5,001	_	-
2	-	-	-	-	28,035	28,035	-	-
3	_	_	_	_	_		_	_

(単位:kl/Unit:kl) アラブ首長国連邦 Year, イント・ネシア計 中東計 アフリカ計 United Arab Emirates Quarter & Month シュリー スマトラ・ライト ウイト゛リー シンタ Indonesia Middle East ウムシャイフ Africa U-Shaif Sumatr-L Cinta Widuri - C.Y. 2018 339 C.Y. 2019 - C.Y. 2020 - C.Y. 2021 19,468 C.Y. 2022 328,415 5,002 447,775 39,242 776,461 140 131 48 48 44,244 68,257 219,250 58,255 135,931 10,002 83,319 40,364 32,976 7,388 18,476 F.Y. 2021 992 F.Y. 2022 109,255 55,148 54,107 28,139 28,139 18,476 Q1 2022 992 Q2 - Q3 - Q4 18,383 10,995 7,388 981 21,000 981 21,000 6,158 6,158 Q1 2023 - Jan. 2022 18,476 Feb. 5,001 6,528 6,854 5,001 4,141 2,387 6,854 Mar. Apr. 992 May Jun. 14,940 14,940 Jul. 3,000 3,000 Aug. 3,060 3,060 Sep. Oct. Nov. Dec. 2,863 2,863 Jan. 2023 3,248 3,248 Feb. 47 47 Mar.

	石油化学用計					<u>.</u>		
	Petro Chemical	中東計	アラフ [*] 首長国連邦 United Arab Emirates	アフリカ計	モザンヒーク Mozambique	大洋州計	オーストラリア計	Year, Quarter & Month
ヴァン・コ゛ッホ・ ブレント゛		Middle East	シャルシ [・] ャ・ コンテ [・] ンセート	Africa	テマネ・ コンテ [*] ンセート	Oceania	Australia	& MOHA
Vangog-B			Sharja-C		Temane-C			
- - -	222,133 54,012 -	- - -	- - -	18,857 - -	18,857 - -	203,276 54,012 -	54,012	C.Y. 2018 C.Y. 2019 C.Y. 2020
- 22,564	123,388 48,240	37,026 -	37,026 -	35,007 -	35,007 -	51,355 48,240	51,355	C.Y. 2021 C.Y. 2022
- 55,600	123,388 48,240	37,026 -	37,026 -	35,007 -	35,007 -	51,355 48,240		F.Y. 2021 F.Y. 2022
- 16,477	- 48,240	-		-		- 48,240	- 48,240	Q1 2022 Q2
1,691	-	-	-	-	-	-	-	Q3
4,396 33,036	-	-	-	-	-	-	-	Q4 Q1 2023
-	-	-	-	-	-	-		Jan. 2022
_	_	_	_		_	_		Feb. Mar.
16,477	-	-	-	-		-	-	Apr.
_	48,240	_	_	_		48,240	48,240	May Jun.
_	_	-	_	-	_	-	-	Jul.
1,691		_		_	_	_	_	Aug. Sep.
395	_	-	_	_	-	_	-	Oct.
4,001	_	_	_	_	_	_	_	Nov. Dec.
5,001	-	-	-	-	_	-	-	Jan. 2023
28,035	-	-	-	-	-	-	_	Feb.



		石油化学用(つ·	づき)						
		大洋州 (つづき)			その他用計				
年·∮	期・月	オーストラリア(つづ:	き)		Other Industries	南方計	イント・ネシア Indonesia	中東計	サウシ アラビア Saudi Arabia
		ノースウエスト・ シェルフ・コンテ [*] ンセート	プルート・ コンテ`ンセート	ウィートストーン・ コンテ [*] ンセート		South East Asia	ジュリー	Middle East	アラピアン・ライト
		N•W•S-C	Pluto-C	Whtstn-C			Duri		Arab-L
平成 30 年 令和 1 2	F	94,981 - -	108,295 - -	54,012 -	154,307 136,177 104,211	24,376 8,554 -	24,376 8,554 -	5,202 5,037 5,050	5,202 5,037 5,050
3 4		48,240	51,355 -	-	129,781 101,788	8,947 -	8,947 -	5,334 400	5,334 400
令和 3 年 4	手度	48,240	51,355 -	-	122,254 104,518	8,947 -	8,947 -	4,503 -	4,503
令和 4 年	₣ 1~ 3 月		-	-	26,860	-	-	400	400
	4~ 6	48,240	-	-	28,487	-	-	-	-
	$7 \sim 9$ $10 \sim 12$	_	_	_	17,924	-	-	-	-
令和 5年	10~12 ₹ 1~ 3	_	_	_	28,517 29,590	_	_	_	_
1141 9 -	F 1 · 3	_			29,590				
令和 4年	F 1月	_	_	_	7,553	_	_	_	_
	2	-	_	-	7,861	-	-	400	400
	3	-	-	-	11,446	-	-	-	-
	4	-	_	-	8,555	_	-	-	-
	5	48,240	_	-	8,652		_	_	_
	6	_	_	-	11,280	_	_	_	_
	7 8	_	_	_	3,387	-	_	_	_
	9	_	_	_	8,737 5,800	_	_	_	_
	10	_	_	_	10,216	_	_	_	_
	11	_	_	_	7,803	_	_	_	_
	12	_	_	_	10,498	_	_	_	_
令和 5年		_	_	_	11,447	_	_	_	_
	2	_	_	_	7,160	_	_	_	_
	3	_	_	_	10,983	_	_	_	_

			<u>í</u>)	単位:kl/Unit:kl)
				ł
大洋州計	オーストラリア計			Year,
				Quarter & Month
Oceania	Australia	ワント・ゥー	ピルニース゛	& WOITH
Occuma	rastrana	. ,		
		Wandoo	Pyrenees	
124,729		124,729	_	C.Y. 2018
122,586		122,586	_	C.Y. 2019
99,161		99,161	_	C.Y. 2020
115,500		115,500	_	C.Y. 2021
101,388	101,388	101,388	_	C.Y. 2022
108,804	108,804	108,804	-	F.Y. 2021
104,518	104,518	98,793	5,725	F.Y. 2022
26,460	26,460	26,460	_	Q1 2022
28,487		28,487	_	Q2
17,924		17,924	_	Q3
28,517		28,517	_	Q4
29,590		23,865	5,725	Q1 2023
7,553	7,553	7,553	_	Jan. 2022
7,461		7,461		Feb.
11,446		11,446		Mar.
8,555		8,555	-	Apr.
8,652		8,652	_	May
11,280		11,280	_	Jun.
3,387		3,387	_	Jul.
8,737		8,737	-	Aug.
5,800		5,800	-	Sep.
10,216		10,216	-	Oct.
7,803		7,803	-	Nov.
10,498		10,498	_	Dec.
11,447		11,447	-	Jan. 2023
7,160		5,223	1,937	Feb.
10,983	10,983	7,195	3,788	Mar.

(4)原油処理及び原油在庫 / Crude Oil Processing and Inventory ①原油処理 / Crude Oil Processing

	合計			精製業者			潤滑油業者
/ -: ## □				計			計
年·期·月	Total	輸入	国産	Refiners	輸入	国産	Lubricant
		Imported	Domestic	Total	Imported	Domestic	Manufacturers
		Crude Oil	Crude Oil		Crude Oil	Crude Oil	Total
平成 30年	177,770,647	177,250,238	520,409	177,502,877	176,982,468	520,409	267,770
令和 1年	177,048,024	176,540,466	507,558	176,787,722	176,280,164	507,558	260,302
2	145,229,769	144,787,326	442,443	145,016,852	144,574,409	442,443	212,917
3	144,648,208	144,149,620	498,588	144,402,535	143,903,947	498,588	245,673
4	156,575,830	156,179,142	396,688	156,351,040	155,954,352	396,688	224,790
A =							
令和 3年度	147,484,584	147,008,601	475,983	147,246,342	146,770,359	475,983	238,242
4	156,238,430	155,857,473	380,957	156,015,743	155,634,786	380,957	222,687
令和 4年 1~3月	39,740,328	39,630,457	109,871	39,680,533	39,570,662	109,871	59,795
4~6	37,353,438	37,259,936	93,502	37,301,661	37,208,159	93,502	51,777
$7\sim9$	39,768,813	39,667,958	100,855	39,726,372	39,625,517	100,855	42,441
10~12	39,713,251	39,620,791	92,460	39,642,474	39,550,014	92,460	70,777
令和 5年 1~3月	39,402,928	39,308,788	94,140	39,345,236	39,251,096	94,140	57,692
令和 4年 1月	13,937,122	13,901,171	35,951	13,923,377	13,887,426	35,951	13,745
77年4年 1月	12,470,529	12,429,293	41,236	12,450,095	12,408,859	41,236	20,434
3	13,332,677	13,299,993	32,684	13,307,061	13,274,377	32,684	25,616
4	12,882,404	12,846,999	35,405	12,866,471	12,831,066	35,405	15,933
5	12,960,024	12,925,831	34,193	12,942,691	12,908,498	34,193	17,333
6	11,511,010	11,487,106	23,904	11,492,499	11,468,595	23,904	18,511
7	12,561,665	12,542,636	19,029	12,548,398	12,529,369	19,029	13,267
8	14,251,319	14,197,638	53,681	14,235,514	14,181,833	53,681	15,805
9	12,955,829	12,927,684	28,145	12,942,460	12,914,315	28,145	13,369
10	12,782,462	12,735,251	47,211	12,763,521	12,716,310	47,211	18,941
11	12,999,035	12,974,066	24,969	12,975,019	12,950,050	24,969	24,016
12	13,931,754	13,911,474	20,280	13,903,934	13,883,654	20,280	27,820
令和 5年 1月	14,084,844	14,048,121	36,723	14,061,167	14,024,444	36,723	23,677
2	12,351,717	12,324,353	27,364	12,341,887	12,314,523	27,364	9,830
3	12,966,367	12,936,314	30,053	12,942,182	12,912,129	30,053	24,185

②原油在庫 / I	nventory of Cr	ude Oil					\longrightarrow
	合計	1		精製業者			潤滑油業者
	ПНІ						
年•期•月				計 _			計
1 581 7.1	Total	輸入	国産	Refiners	輸入	国産	Lubricant
		Imported	Domestic	Total	Imported	Domestic	Manufacturers
		Crude Oil	Crude Oil		Crude Oil	Crude Oil	Total
平成 30年	12,659,407	12,587,807	71,600	9,365,920	9,338,176	27,744	8,692
令和 1年	11,745,857	11,672,724	73,133	9,867,893	9,830,995	36,898	12,293
2	10,603,153	10,481,207	121,946	7,998,782	7,945,265	53,517	7,834
3	9,623,233	9,556,452	66,781	8,345,118	8,328,435	16,683	5,901
4	11,362,314	11,290,857	71,457	8,920,402	8,895,856	24,546	5,361
令和 3年度	0.650.740	0.500.000	.0	0.062.040	0.041.020	99.010	0.650
	9,658,740	9,582,268	76,472	8,063,840	8,041,030	22,810	2,650
4	9,893,035	9,813,595	79,440	7,681,019	7,645,873	35,146	3,609
令和 4年 1~3月	9,658,740	9,582,268	76,472	8,063,840	8,041,030	22,810	2,650
$4\sim6$	9,535,598	9,462,873	72,725	7,584,232	7,554,014	30,218	4,042
$7\sim9$	10,752,590	10,683,653	68,937	8,495,903	8,477,969	17,934	1,646
10~12	11,362,314	11,290,857	71,457	8,920,402	8,895,856	24,546	5,361
令和 5年 1~3月	9,893,035	9,813,595	79,440	7,681,019	7,645,873	35,146	3,609
令和 4年 1月	8,925,055	8,860,031	65,024	7,983,191	7,964,418	18,773	9,652
2	8,936,051	8,867,492	68,559	7,637,739	7,619,922	17,817	2,884
3	9,658,740	9,582,268	76,472	8,063,840	8,041,030	22,810	2,650
4	10,332,537	10,264,927	67,610	8,598,159	8,572,591	25,568	6,084
5	10,190,870	10,121,770	69,100	7,910,753	7,888,502	22,251	13,636
6	9,535,598	9,462,873	72,725	7,584,232	7,554,014	30,218	4,042
7	9,583,582	9,499,507	84,075	7,928,808	7,889,845	38,963	5,509
8	10,242,019	10,172,131	69,888	8,112,242	8,093,635	18,607	5,701
9	10,752,590	10,683,653	68,937	8,495,903	8,477,969	17,934	1,646
10	11,405,477	11,352,090	53,387	8,823,201	8,813,281	9,920	5,526
11	10,705,954	10,641,136	64,818	8,461,029	8,449,324	11,705	5,704
12	11,362,314	11,290,857	71,457	8,920,402	8,895,856	24,546	5,361
令和 5年 1月	10,714,752	10,636,296	78,456	8,308,833	8,284,050	24,783	6,134
2 3	10,476,142	10,395,331	80,811	7,727,631 7,681,019	7,696,716	30,915	3,451
ა	9,893,035	9,813,595	79,440	7,081,019	7,645,873	35,146	3,609

(単位:kl/Unit:kl)

			(+14.	.M/ CIIIC.M/	
		その他業者			Year,
		計			Quarter
輸入	国産	Other	輸入	国産	& Month
Imported	Domestic	Establishments	Imported	Domestic	& Wollen
Crude Oil	Crude Oil	Total	Crude Oil	Crude Oil	
	Crude Oil	Total	Crude Oil	Crude Oil	G 17 0010
267,770	_	_	_	_	C.Y. 2018
260,302	_	_	_	_	C.Y. 2019 C.Y. 2020
212,917	_	_	_	_	
245,673	_	_	_	_	C.Y. 2021 C.Y. 2022
224,790	_	_	_	_	C.Y. 2022
238,242	_	_	_	_	F.Y. 2021
222,687	_	_	_		F.Y. 2022
222,001					1.1.2022
59,795	_	_	_	_	Q1 2022
51,777	_	_	_	_	Q2
42,441	_	_	_	_	$\widetilde{Q3}$
70,777	_	_	_	_	Q4
57,692	_	_	_	_	Q1 2023
,					~
13,745	_	_	_	_	Jan. 2022
20,434	_	_	_	_	Feb.
25,616	_	_	_	-	Mar.
15,933	-	_	_	_	Apr.
17,333	_	-	_	_	May
18,511	-	_	_	_	Jun.
13,267	_	-	_	_	Jul.
15,805	-	-	-	-	Aug.
13,369	_	-	_	_	Sep.
18,941	-	-	-	-	Oct.
24,016	-	-	-	-	Nov.
27,820	-	-	-	-	Dec.
23,677	-	-	-	-	Jan. 2023
9,830	-	-	-	-	Feb.
24,185		-	-	-	Mar.

		計			計			Oil drilling	Year,
_		F '			, "'			enterprises	Quarter & Month
輸入	国産	Other	輸入	国産	Oil stockpiling	輸入	国産	国産	& Month
Imported	Domestic	Establishments	Imported	Domestic	bases	Imported	Domestic	Domestic	
Crude Oil	Crude Oil	Total	Crude Oil	Crude Oil	Total	Crude Oil	Crude Oil	Crude Oil	
8,692		_	_	_	3,250,976	3,240,939	10,037		C.Y. 2018
12,293	_	-	-	-	1,838,252	1,829,436	8,816	27,419	C.Y. 2019
7,834		-	-	-	2,557,914	2,528,108	29,806		C.Y. 2020
5,901		-	-	-	1,237,692	1,222,116	15,576		C.Y. 2021
5,361	-	_	-	-	2,408,940	2,389,640	19,300	27,611	C.Y. 2022
2,650		_	_	_	1,000,000	1,538,588	17,950		F.Y. 2021
3,609	_	_	_	_	2,179,986	2,164,113	15,873	28,421	F.Y. 2022
2,650		_	-	-	1,000,000	1,538,588	17,950	35,712	
4,042		_	-	-	1,021,000	1,904,817	19,279	23,228	
1,646		_	_	_	_,,	2,204,038	23,589	27,414	
5,361		_	-	-	=,100,010	2,389,640	19,300	27,611	
3,609	-	_	-	-	2,179,986	2,164,113	15,873	28,421	Q1 2023
0.050									
9,652		_	_	_	901,380	885,961	15,419		Jan. 2022
2,884		_	_	_	1,201,101	1,244,686	19,471	31,271	
2,650		_	_	_	1,000,000	1,538,588	17,950	35,712	
6,084		_	_	_	1,000,110	1,686,252	12,918	29,124	
13,636		_	_	_	2,200,000	2,219,632	16,031	30,818	
4,042		_	_	_	1,021,000	1,904,817	19,279	23,228	
5,509	_	_	_	_	1,020,001	1,604,153	21,708	23,404	
5,701	_	_	_	_	2,000,111	2,072,795	22,622	28,659	
1,646		_	_	_	2,221,021	2,204,038	23,589	27,414	
5,526		_	_	_	2,002,011	2,533,283	19,361	24,106	
5,704		_	_	_	2,207,983	2,186,108	21,875	31,238	
5,361		-	_	_	2,408,940	2,389,640	19,300	27,611	
6,134		_	_	_	2,001,002	2,346,112	17,970		Jan. 2023
3,451		_	_	_	2,110,210	2,695,164	21,084	28,812	
3,609	_				2,179,986	2,164,113	15,873	28,421	Mar.

2. 石油製品 / Petroleum Products

(1)石油製品需給総括 / Supply and Demand Summary of Petroleum Products

①令和4年 / (C.Y.2022)

<u> </u>	0.1.2022)								
□ Λ	格を取り中さし	aivm.	나그.바	251	PL 74	事本の中	老 冲		
区 分	燃料油計	ガソリン	ナフサ	ジェット 燃料油	灯油	軽油	重油	A重油	B·C重油
	Total of Main Petroleum Products	Gasoline	Naphtha	Jet Fuel	Kerosene	Gas Oil	Total Fuel Oil	Fuel Oil A	Fuel Oil B•C
年初在庫計	9,416,910	1,674,269	1,280,711	857,671	2,194,059	1,441,308	1,968,892	757,485	1,211,407
製油所在庫	5,055,813	903,941	988,663	513,465	775,865	759,428	1,114,451	304,433	810,018
製造·輸入業者 在庫	4,361,097	770,328	292,048	344,206	1,418,194	681,880	854,441	453,052	401,389
受入合計	184,617,088	49,149,380	40,036,269	10,727,562	14,337,594	39,885,419	30,480,864	10,806,319	19,674,545
生産	150,079,505	46,338,615	14,186,276	10,441,872	12,196,789	38,957,748	27,958,205	10,421,213	17,536,992
輸入	32,841,517	2,339,243	25,844,993	71,898	1,857,368	636,740	2,091,275	12,370	2,078,905
品種振替による 増量	236,777	19,723	5,000	9,231	36,773	71,955	94,095	90,544	3,551
石油化学よりの 返還	-	-	-	-	-	-	-	-	-
その他の受入量	1,459,289	451,799	-	204,561	246,664	218,976	337,289	282,192	55,097
払出合計	184,630,303	49,198,269	39,726,840	10,794,229	14,411,254	39,924,226	30,575,485	10,876,329	19,699,156
国内向販売	151,804,975	44,781,215	37,984,725	3,805,717	13,038,904	32,039,292	20,155,122	10,527,568	9,627,554
輸出	28,584,890	4,400,750	-	6,797,549	1,033,947	7,805,554	8,547,090	204,144	8,342,946
品種振替による 減量	1,485,918	252	999,200	116,890	200,310	34,537	134,729	-	134,729
自家消費	1,660,013	348	40,298	-	68,643	1,198	1,549,526	144,617	1,404,909
その他の払出量	1,094,507	15,704	702,617	74,073	69,450	43,645	189,018	-	189,018
年末在庫計	9,403,695	1,625,380	1,590,140	791,004	2,120,399	1,402,501	1,874,271	687,475	1,186,796
製油所在庫	5,116,893	857,246	1,102,736	431,266	790,935	841,368	1,093,342	278,932	814,410
製造·輸入業者 在庫	4,286,802	768,134	487,404	359,738	1,329,464	561,133	780,929	408,543	372,386

注 1: 国内向販売=(年初在庫+受入) - (年末在庫+国内向販売以外の各払出項目)

注 2: $P \cdot P =$ プロパン・プロピレン、 $P \cdot B =$ プロパン・ブタン、プロピレン・ブチレン等プロパン、プロピレンを主成分とするもの。 $B \cdot B =$ ブタン・ブチレンを主成分とするもの。

注 3: 令和4年4月分から潤滑油の集計方法の改訂を行いました。

(単位:kl、アスファルト以降:t/Unit: kl, from Asphalt onward is ton)

		(+ <u> </u> 2.m;	スファルト以降	t/ Omt. Ki, i	rom rispitate o	nwara is tony	
潤滑油	アスファルト	グリース	パラフィン	液化石油ガ	1		Category
Lubricating Oil	Asphalt	Grease	Paraffin Wax	LPG	P•P, P•B	В∙В	
450,916	217,366	8,984	16,015	1,672,402	1,116,188	556,214	Inventory at Start of Year
168,202	162,164	-	4,418	212,437	69,766	142,671	Refiners
282,714	55,202	8,984	11,597	1,459,965	1,046,422	413,543	Manufacturers and Importers
2,764,359	2,383,202	68,386	86,020	14,037,404	10,849,694	3,187,710	Total Receipts
2,537,781	2,349,836	57,733	71,141	3,069,771	1,728,169	1,341,602	Production Division
217,626	16,036	2,065	14,830	10,769,227	8,994,285	1,774,942	Imports
-	-	8,588	-	35,148	-	35,148	Increase in Quantity by Conversion to Another Product
-	-	-	-	-	-	-	Return from Petrochemical Industry
8,952	17,330	-	49	163,258	127,240	36,018	Other Receipts
2,726,300	2,374,946	67,393	88,040	13,916,322	10,779,375	3,136,947	Total Shipments
1,748,819	1,718,544	48,730	44,148	12,730,683	10,349,368	2,381,315	Domestic Sales
794,064	11,421	677	42,975	236,149	227,133	9,016	Exports
10,289	24,071	-	-	539,019	49,912	489,107	Decrease in Quantity by Conversion to Another Product
60,134	608,024	2	-	213,507	13,875	199,632	Own Consumption
112,994	12,886	17,984	917	196,964	139,087	57,877	Other Shipments
488,975	225,622	9,977	13,995	1,793,484	1,186,507	606,977	Inventory at End of Year
171,799	184,950	-	3,036	198,207	73,934	124,273	Refiners
317,176	40,672	9,977	10,959	1,595,277	1,112,573	482,704	Manufacturers and Importers

Note 1 : Domestic Sales = (Inventory at Start of Year + Total Receipts) - (Inventory at End of Year + Total Shipments except Domestic Sales)

Note 2 : P•P is Propane •Propylene; P•B is Propane •Butane ; B•B is Butane •Butylene.

Note 3: The aggregation method for Lubricating Oil has been revised from April 2022.

②令和4年度 / (F.Y.2022)

区 分	燃料油計	ガソリン	ナフサ	ジェット	灯油	軽油	重油		
				燃料油				A重油	B·C重油
	Total of Main Petroleum Products	Gasoline	Naphtha	Jet Fuel	Kerosene	Gas Oil	Total Fuel Oil	Fuel Oil A	Fuel Oil B•C
年初在庫計	7,574,603	1,568,093	1,342,405	736,627	1,137,694	1,188,467	1,601,317	645,851	955,466
製油所在庫	4,100,564	731,112	979,865	438,655	443,957	571,374	935,601	247,704	687,897
製造·輸入業者 在庫	3,474,039	836,981	362,540	297,972	693,737	617,093	665,716	398,147	267,569
受入合計	184,764,723	49,192,243	40,028,436	11,305,031	13,844,072	39,778,943	30,615,998	10,780,980	19,835,018
生産	150,129,089	46,400,294	14,160,936	10,972,634	11,532,621	39,003,928	28,058,676	10,440,594	17,618,082
輸入	32,863,248	2,361,452	25,867,500	118,131	2,001,761	490,277	2,024,127	-	2,024,127
品種振替による 増量	244,486	19,723	-	-	99,578	63,424	61,761	60,131	1,630
石油化学よりの 受入	-	-	-	-	-	-	-	-	-
その他の受入量	1,527,900	410,774	-	214,266	210,112	221,314	471,434	280,255	191,179
払出合計	184,448,473	49,164,577	39,962,631	11,408,523	13,708,571	39,805,776	30,398,395	10,727,974	19,670,421
国内向販売	150,824,842	44,774,484	38,232,113	4,027,425	12,249,240	31,664,668	19,876,912	10,420,716	9,456,196
輸出	29,347,208	4,360,883	-	7,234,623	1,122,791	7,995,993	8,632,918	173,141	8,459,777
品種振替による 減量	1,520,482	1,296	1,019,430	95,616	184,587	99,295	120,258	-	120,258
自家消費	1,734,303	409	40,325	-	68,793	1,236	1,623,540	134,117	1,489,423
その他の払出量	1,021,638	27,505	670,763	50,859	83,160	44,584	144,767	-	144,767
年末在庫計	7,890,853	1,595,759	1,408,210	633,135	1,273,195	1,161,634	1,818,920	698,857	1,120,063
製油所在庫	4,404,496	833,568	1,114,374	348,322	562,872	540,871	1,004,489	292,857	711,632
製造·輸入業者 在庫	3,486,357	762,191	293,836	284,813	710,323	620,763	814,431	406,000	408,431

注 1: 国内向販売=(年初在庫+受入) - (年末在庫+国内向販売以外の各払出項目)

注 2: P・P=プロパン・プロピレン、P・B=プロパン・ブタン、プロピレン・ブチレン等プロパン、プロピレンを主成分とするもの。 B・B=ブタン・ブチレンを主成分とするもの。

注 3: 令和4年4月分から潤滑油の集計方法の改訂を行いました。

(単位:kl、アスファルト以降:t/Unit: kl, from Asphalt onward is ton)

		(単位:KI、/	スファルト以降	≅:t/Unit: Ki, i	rom Aspnait c	nwara is ton)	
潤滑油	アスファルト	グリース	パラフィン	液化石油ガ		D.D	Category
Lubricating Oil	Asphalt	Grease	Paraffin Wax	LPG	P•P, P•B	B•B	
445,765	197,149	9,322	14,424	1,571,974	944,894	627,080	Inventory at Start of Year
162,812	138,550	-	3,710	199,965	72,552	127,413	Refiners
282,953	58,599	9,322	10,714	1,372,009	872,342	499,667	Manufacturers and Importers
2,782,656	2,280,287	67,100	71,099	14,089,536	10,915,464	3,174,072	Total Receipts
2,597,144	2,249,635	56,441	56,756	2,937,331	1,674,915	1,262,416	Production Division
184,058	16,726	2,091	14,193	10,916,074	9,093,721	1,822,353	Imports
-	-	8,568	-	35,119	-	35,119	Increase in Quantity by Conversion to Another Product
-	-	-	-	-	-	-	Return from Petrochemical Industry
1,454	13,926	-	150	201,012	146,828	54,184	Other Receipts
2,735,469	2,258,785	66,724	70,881	13,924,870	10,696,045	3,228,825	Total Shipments
1,811,340	1,658,037	47,832	39,008	12,744,636	10,296,441	2,448,195	Domestic Sales
765,879	11,421	683	31,107	249,331	241,818	7,513	Exports
8,294	21,458	-	-	594,782	56,376	538,406	Decrease in Quantity by Conversion to Another Product
54,761	554,098	1	-	200,631	15,647	184,984	Own Consumption
95,195	13,771	18,208	766	135,490	85,763	49,727	Other Shipments
492,952	218,651	9,698	14,642	1,736,640	1,164,313	572,327	Inventory at End of Year
176,856	168,766	-	5,284	213,947	79,762	134,185	Refiners
316,096	49,885	9,698	9,358	1,522,693	1,084,551	438,142	Manufacturers and Importers

 $Note \ 1: Domestic \ Sales = (Inventory \ at \ Start \ of \ Year + Total \ Receipts \) - (Inventory \ at \ End \ of \ Year + Total \ Shipments \ except \ Domestic \ Sales \)$

Note 2 : P•P is Propane •Propylene; P•B is Propane •Butane ; B•B is Butane •Butylene.

Note 3: The aggregation method for Lubricating Oil has been revised from April 2022.

(2)石油製品製造業者・輸入業者受払 /

Receipt and Shipment of Petroleum Products by Manufacturers and Importers

①令和4年 / (C.Y.2022)

	thidal at #1				1.51	Imaxi	\		
区 分	燃料油計	ガソリン	ナフサ	ジェット 燃料油	灯油	軽油	重油	A重油	B·C重油
	Total of Main Petroleum Products	Gasoline	Naphtha	Jet Fuel	Kerosene	Gas Oil	Total Fuel Oil	Fuel Oil A	Fuel Oil B•C
年初在庫	4,361,097	770,328	292,048	344,206	1,418,194	681,880	854,441	453,052	401,389
受入合計	373,931,932	104,064,879	69,005,174	19,325,171	35,207,381	85,472,231	60,857,096	24,749,243	36,107,853
生産部門よりの受入	175,903,838	48,190,247	35,147,847	10,794,239	13,553,761	40,007,599	28,210,145	10,606,634	17,603,511
輸入	32,841,517	2,339,243	25,844,993	71,898	1,857,368	636,740	2,091,275	12,370	2,078,905
製造業者・輸入 業者よりの購入・ 融通	100,806,250	28,777,216	6,640,281	5,197,572	11,684,900	27,783,397	20,722,884	7,821,419	12,901,465
販売業者よりの 購入	11,062,014	4,259,154	515,744	1,024	1,590,710	1,842,747	2,852,635	1,476,881	1,375,754
品種振替による 増量	215,296	-	5,000	2,153	30,113	85,525	92,505	88,246	4,259
石油化学よりの 返還	-	-	-	-	-	-	-	-	-
その他の受入量	53,103,017	20,499,019	851,309	3,258,285	6,490,529	15,116,223	6,887,652	4,743,693	2,143,959
払出合計	374,006,227	104,067,073	68,809,818	19,309,639	35,296,111	85,592,978	60,930,608	24,793,752	36,136,856
消費者·販売業 者向販売	191,612,126	55,726,202	43,793,683	4,363,653	18,473,570	41,445,774	27,809,244	15,301,701	12,507,543
製造業者・輸入 業者への販売・ 融通	100,821,692	23,876,947	23,462,154	4,978,943	9,362,795	21,378,653	17,762,200	4,808,002	12,954,198
輸出	28,584,890	4,400,750	-	6,797,549	1,033,947	7,805,554	8,547,090	204,144	8,342,946
品種振替による 減量	215,609	101	-	41,697	109,121	21,595	43,095	314	42,781
自家消費	33,675	149	55	-	3,363	510	29,598	18,090	11,508
その他の払出量	52,738,235	20,062,924	1,553,926	3,127,797	6,313,315	14,940,892	6,739,381	4,461,501	2,277,880
年末在庫	4,286,802	768,134	487,404	359,738	1,329,464	561,133	780,929	408,543	372,386

注: P・P=プロパン・プロピレン、P・B=プロパン・ブタン、プロピレン・ブチレン等プロパン、プロピレンを主成分とするもの。 B・B=ブタン・ブチレンを主成分とするもの。

(単位:kl、アスファルト以降:t/Unit: kl, from Asphalt onward is ton)

潤滑油	アスファルト	グリース	パラフィン	ン 液化石油ガス			Catagowy
(国)目(田	7 ~ 7 7 7 7 7 7 7	99-7	717712	似化和何从	P•P, P•B	B•B	Category
Lubricating Oil	Asphalt	Grease	Paraffin Wax	LPG			
282,714	55,202	8,984	11,597	1,459,965	1,046,422	413,543	Inventory at Start of Year
6,094,236	3,556,169	107,676	130,936	31,592,259	25,036,583	6,555,676	Total Receipts
2,678,678	1,798,061	57,733	84,372	4,194,019	2,588,896	1,605,123	Production Division
217,626	16,036	2,065	14,830	10,769,227	8,994,285	1,774,942	Imports
1,547,544	1,151,604	14,169	7,834	10,159,754	7,593,950	2,565,804	Purchase or Loans from Manufacturers and Importers
459,780	119,748	7,361	21,286	2,166,121	1,928,875	237,246	Purchase from Wholesalers and Retailers
314	-	8,589	-	35,148	-	35,148	Increase in Quantity by Conversion to Another Product
-	-	-	-	-	-	_	Return from Petrochemical Industry
1,190,294	470,720	17,759	2,614	4,267,990	3,930,577	337,413	Other Received
6,059,774	3,570,699	106,683	131,574	31,456,947	24,970,432	6,486,515	Total Shipments
2,173,357	2,425,622	56,615	58,695	16,914,674	13,918,323	2,996,351	Sales to Consumers, Wholesalers and Retailers
1,733,711	667,133	13,645	26,422	9,969,212	6,847,336	3,121,876	Sales or Loans to Manufacturers and Importers
794,064	11,421	677	42,975	236,149	227,133	9,016	Exports
8,589	-	1	-	35,216	35,216	_	Decrease in Quantity by Conversion to Another Product
55,717	247	2	-	-	-	-	Own Consumption
1,294,336	466,276	35,743	3,482	4,301,696	3,942,424	359,272	Other Shipments
317,176	40,672	9,977	10,959	1,595,277	1,112,573	482,704	Inventory at End of Year

Note: P•P is Propane•Propylene; P•B is Propane•Butane; B•B is Butane•Butylene.

②令和4年度 / (F.Y.2022)

区 分	燃料油計	ガソリン	ナフサ	ジェット	灯油	軽油	重油		
				燃料油				A重油	B·C重油
	Total of Main Petroleum Products	Gasoline	Naphtha	Jet Fuel	Kerosene	Gas Oil	Total Fuel Oil	Fuel Oil A	Fuel Oil B•C
年初在庫	3,474,039	836,981	362,540	297,972	693,737	617,093	665,716	398,147	267,569
受入合計	373,540,758	103,994,940	69,034,452	20,510,148	34,232,801	85,517,326	60,251,091	24,562,087	35,689,004
生産部門よりの 受入	175,557,295	47,962,552	35,175,775	11,322,657	13,033,863	39,975,944	28,086,504	10,529,266	17,557,238
輸入	32,863,248	2,361,452	25,867,500	118,131	2,001,761	490,277	2,024,127	-	2,024,127
製造業者・輸入 業者よりの購入・ 融通	100,863,309	29,060,270	6,584,938	5,445,389	11,282,371	28,278,643	20,211,698	7,826,958	12,384,740
販売業者よりの 購入	10,913,683	4,139,647	496,231	1,024	1,545,559	1,789,244	2,941,978	1,478,732	1,463,246
品種振替による 増量	214,054	-	-	2,153	98,699	67,187	46,015	45,763	252
石油化学よりの 返還	-	-	-	-	-	-	-	-	-
その他の受入量	53,129,169	20,471,019	910,008	3,620,794	6,270,548	14,916,031	6,940,769	4,681,368	2,259,401
払出合計	373,528,440	104,069,730	69,103,156	20,523,307	34,216,215	85,513,656	60,102,376	24,554,234	35,548,142
消費者·販売業 者向販売	189,881,154	55,775,961	43,850,350	4,645,740	17,523,777	41,251,067	26,834,259	15,126,816	11,707,443
製造業者・輸入 業者への販売・ 融通	101,430,278	23,844,968	23,671,981	5,153,390	9,353,216	21,458,406	17,948,317	4,835,320	13,112,997
輸出	29,347,208	4,360,883	-	7,234,623	1,122,791	7,995,993	8,632,918	173,141	8,459,777
品種振替による 減量	214,328	1	-	32,167	69,614	68,333	44,213	249	43,964
自家消費	32,565	167	54	-	3,221	556	28,567	17,595	10,972
その他の払出量	52,622,907	20,087,750	1,580,771	3,457,387	6,143,596	14,739,301	6,614,102	4,401,113	2,212,989
年末在庫	3,486,357	762,191	293,836	284,813	710,323	620,763	814,431	406,000	408,431

注: P・P=プロパン・プロピレン、P・B=プロパン・ブタン、プロピレン・ブチレン等プロパン、プロピレンを主成分とするもの。 B・B=ブタン・ブチレンを主成分とするもの。

(単位:kl、アスファルト以降:t/Unit: kl, from Asphalt onward is ton)

		(T Z:M()	ヘノナルト以降	t/ Ollit. Ki, i	rom rispitate c	niwara is com	
潤滑油	アスファルト	グリース	パラフィン	液化石油ガ			Category
Lubricating Oil	Asphalt	Grease	Paraffin Wax	LPG	P•P, P•B	В•В	
282,953	58,599	9,322	10,714	1,372,009	872,342	499,667	Inventory at Start of Year
5,891,785	3,407,953	104,677	115,180	31,846,712	25,303,379	6,543,333	Total Receipts
2,597,144	1,752,697	56,441	66,530	4,030,387	2,507,950	1,522,437	Production Division
184,058	16,726	2,091	14,193	10,916,074	9,093,721	1,822,353	Imports
1,507,379	1,133,206	13,622	9,780	10,102,806	7,546,397	2,556,409	Purchase or Loans from Manufacturers and Importers
455,312	107,966	6,810	21,592	2,342,706	2,099,283	243,423	Purchase from Wholesalers and Retailers
274	-	8,568	-	35,119	-	35,119	Increase in Quantity by Conversion to Another Product
-	-	-	-	-	-	-	Return from Petrochemical Industry
1,147,618	397,358	17,145	3,085	4,419,620	4,056,028	363,592	Other Received
5,858,642	3,416,667	104,301	116,536	31,696,028	25,091,170	6,604,858	Total Shipments
2,125,067	2,336,842	54,745	59,195	17,139,040	14,043,569	3,095,471	Sales to Consumers, Wholesalers and Retailers
1,663,008	670,958	13,519	22,533	9,918,440	6,775,701	3,142,739	Sales or Loans to Manufacturers and Importers
765,879	11,421	683	31,107	249,331	241,818	7,513	Exports
8,568	-	-	-	35,119	35,119	-	Decrease in Quantity by Conversion to Another Product
54,761	243	1	-	-	-	-	Own Consumption
1,241,359	397,203	35,353	3,701	4,354,098	3,994,963	359,135	Other Shipments
316,096	49,885	9,698	9,358	1,522,693	1,084,551	438,142	Inventory at End of Year

Note : P•P is Propane •Propylene; P•B is Propane •Butane ; B•B is Butane •Butylene.

(3)石油製品月別国内向販売 / Domestic Sales of Petroleum Products by Month

年•非	期•月	燃料油計	ガソリン	ナフサ	ジェット	灯油	軽油	重油		
					燃料油				A重油	B·C重油
		Total of Main Petroleum Products	Gasoline	Naphtha	Jet Fuel	Kerosene	Gas Oil	Total Fuel Oil	Fuel Oil A	Fuel Oil B•C
平成 30年		169,778,881	50,999,119	43,329,516	4,848,157	15,357,622	33,851,517	21,392,950	11,364,175	10,028,775
令和1		165,514,014	49,784,797	43,768,988	5,198,787	14,354,693	34,041,510	18,365,239	10,620,746	7,744,493
2		151,715,317	46,051,586	40,055,286	3,244,887	14,074,518	32,036,730	16,252,310	10,028,445	6,223,865
3		154,214,620	44,767,547	42,790,793	3,174,862	13,508,544	32,139,599	17,833,275	10,000,213	7,833,062
4		151,804,975	44,781,215	37,984,725	3,805,717	13,038,904	32,039,292	20,155,122	10,527,568	9,627,554
令和 3年度	芰	153,754,228	44,508,923	41,660,421	3,312,653	13,518,452	32,074,993	18,678,786	10,134,548	8,544,238
4		150,824,842	44,774,484	38,232,113	4,027,425	12,249,240	31,664,668	19,876,912	10,420,716	9,456,196
令和 4年	1~3月	41,129,790	10,555,811	9,580,730	790,036	6,124,025	7,994,844	6,084,344	3,189,496	2,894,848
	$4\sim6$	33,904,458	10,770,439	8,709,023	941,422	1,519,191	7,643,646	4,320,737	2,267,650	2,053,087
	$7\sim9$	36,429,363	11,942,966	9,646,373	1,104,356	1,159,302	8,133,548	4,442,818	2,237,558	2,205,260
	10~12	40,341,364	11,511,999	10,048,599	969,903	4,236,386	8,267,254	5,307,223	2,832,864	2,474,359
令和 5年	$1\sim 3$	40,149,657	10,549,080	9,828,118	1,011,744	5,334,361	7,620,220	5,806,134	3,082,644	2,723,490
令和 4年	1月	14,525,666	3,581,330	3,581,493	277,941	2,385,168	2,574,987	2,124,747	1,091,158	1,033,589
	2	13,296,559	3,246,027	3,012,418	220,725	2,233,912	2,575,172	2,008,305	1,047,585	960,720
	3	13,307,565	3,728,454	2,986,819	291,370	1,504,945	2,844,685	1,951,292	1,050,753	900,539
	4	11,353,622	3,525,668	2,763,318	268,311	712,817	2,549,838	1,533,670	790,230	743,440
	5	11,114,344	3,626,506	2,886,472	334,893	463,994	2,454,168	1,348,311	733,209	615,102
	6	11,436,492	3,618,265	3,059,233	338,218	342,380	2,639,640	1,438,756	744,211	694,545
	7	12,120,500	4,047,450	3,228,380	366,514	331,827	2,731,490	1,414,839	753,449	661,390
	8	12,842,017	4,164,976	3,576,692	370,194	382,577	2,760,545	1,587,033	754,688	832,345
	9	11,466,846	3,730,540	2,841,301	367,648	444,898	2,641,513	1,440,946	729,421	711,525
	10	12,477,908	3,808,445	3,319,516	280,749	862,256	2,673,581	1,533,361	807,061	726,300
	11	12,761,631	3,579,021	3,337,962	371,512	1,055,129	2,700,948	1,717,059	894,938	822,121
	12	15,101,825	4,124,533	3,391,121	317,642	2,319,001	2,892,725	2,056,803	1,130,865	925,938
令和 5年	1	14,007,338	3,523,687	3,480,736	323,529	2,126,374	2,425,210	2,127,802	1,026,672	1,101,130
	2	13,106,188	3,385,411	2,948,164	256,508	2,048,385	2,522,863	1,944,857	1,041,788	903,069
	3	13,036,131	3,639,982	3,399,218	431,707	1,159,602	2,672,147	1,733,475	1,014,184	719,291

注 1: P・P=プロパン・プロピレン、P・B=プロパン・ブタン、プロピレン・ブチレン等プロパン、プロピレンを主成分とするもの。

B・B=ブタン・ブチレンを主成分とするもの。

注 2: 令和4年4月分から潤滑油の集計方法の改訂を行いました。

(単位:kl、アスファルト以降:t/Unit:kl, from Asphalt onward is ton)

1		(単位	L: kl、テムノアノ	レト以降:t/Unit:l	ki, from Asphai	t onward is ton)	
潤滑油	アスファルト	グリース	パラフィン	液化石油ガス	\ 		Year, Quarter
					P•P, P•B	В∙В	& Month
Lubricating Oil	Asphalt	Grease	Paraffin Wax	LPG			
1,562,538	1,982,356	54,123	43,858	11,961,198	9,723,578	2,237,620	C.Y. 2018
1,578,055	1,872,588	48,606	43,514	10,937,270	9,351,592	1,585,678	C.Y. 2019
1,419,764	1,917,093	45,723	39,833	10,302,518	9,164,956	1,137,562	C.Y. 2020
1,469,039	1,797,846	50,335	44,366	r 11,366,012	r 9,629,866	r 1,736,146	C.Y. 2021
1,748,819	1,718,544	48,730	44,148	12,730,683	10,349,368	2,381,315	C.Y. 2022
1,444,278	1,750,602	49,911	46,759	11,958,955	9,959,991	1,998,964	F.Y. 2021
1,811,340	1,658,037	47,832	39,008	12,744,636	10,296,441	2,448,195	F.Y. 2022
359,181	498,549	12,163	12,142	3,728,959	3,271,837	457,122	Q1 2022
502,134	364,811	12,096	11,879	2,948,095	2,353,235	594,860	Q2
448,683	407,535	12,644	8,932	2,752,065	2,047,864	704,201	Q3
438,821	447,649	11,827	11,195	3,301,564	2,676,432	625,132	Q4
421,702	438,042	11,265	7,002	3,742,912	3,218,910	524,002	Q1 2023
104,243	155,884	3,627	3,670	1,276,224	1,133,132	143,092	Jan. 2022
127,473	168,919	3,901	3,232	1,246,532	1,080,345	166,187	Feb.
127,465	173,746	4,635	5,240	1,206,203	1,058,360	147,843	Mar.
193,528	107,890	4,020	3,646	1,062,386	850,310	212,076	Apr.
128,938	117,759	3,647	3,853	994,679	791,339	203,340	May
179,668	139,162	4,429	4,380	891,030	711,586	179,444	Jun.
137,667	109,393	4,040	3,454	857,033	626,725	230,308	Jul.
123,593	123,799	3,889	3,023	959,612	712,386	247,226	Aug.
187,423	174,343	4,715	2,455	935,420	708,753	226,667	Sep.
138,647	149,324	4,002	3,706	932,571	723,776	208,795	Oct.
155,356	162,289	4,073	3,725	1,091,639	879,300	212,339	Nov.
144,818	136,036	3,752	3,764	1,277,354	1,073,356	203,998	Dec.
133,861	132,601	3,277	2,835	1,284,352	1,124,937	159,415	Jan. 2023
111,559	155,404	3,394	2,227	1,251,545	1,089,416	162,129	Feb.
176,282	150,037	4,594	1,940	1,207,015	1,004,557	202,458	Mar.
Note 1 · P•P	is Propage • Pr	onvlene: P•B	is Propage 81	ıtane ; B•B is Bu	ıtane • Rutylene		•

Note 1: P•P is Propane •Propylene; P•B is Propane •Butane; B•B is Butane •Butylene.

Note 2: The aggregation method for Lubricating Oil has been revised from April 2022.

(4)石油製品の輸出入 / Import and Export of Petroleum Products

①月別輸入 / Import by Month

	燃料油計 Total of Main	ガソリン		ジェット	灯油	軽油	重油		
				燃料油				A重油	B·C重油
	Petroleum Products	Gasoline	Naphtha	Jet Fuel	Kerosene	Gas Oil	Total Fuel Oil	Fuel Oil A	Fuel Oil B•C
	(1,461,081) 36,211,123	(137) 2,092,508	28,329,187	(1,434,046) 335,557	2,158,301	(10,479) 725,308	(16,419) 2,570,262	(200) 71,561	(16,219) 2,498,701
	(1,142,896) 31,720,740	2,306,235	25,968,884	(1,058,274) 240,422	1,692,406	707,459	(84,622) 805,334	(2,650) 114,834	(81,972) 690,500
	34,955,953	3,127,198	27,977,796	92,324	2,103,609	1,217,469	437,557	123,613	313,944
	39,136,664	2,926,721	30,646,454	167,858	2,232,720	1,980,952	1,181,959	153,230	1,028,729
	32,841,517	2,339,243	25,844,993	71,898	1,857,368	636,740	2,091,275	12,370	2,078,905
	(786,475) 37,001,857	2,800,701	29,351,002	(777,650) 127,101	1,522,164	(8,100) 1,713,115	(725) 1,487,774	(725) 143,574	1,344,200
	(785,910) 32,863,248	2,361,452	25,867,500	(785,910) 118,131	2,001,761	490,277	2,024,127	-	2,024,127
~ 3月	(284,683) 8,044,350	307,888	6,166,293	(283,383) -	664,207	(1,300) 224,966	680,996	12,370	668,626
~ 6	(49,978) 7,375,831	595,083	6,139,027	(49,978) 5,859	63,627	157,307	414,928	-	414,928
~ 9	8,392,040	747,008	6,735,444	5,865	215,818	158,571	529,334	-	529,334
~12	9,029,296	689,264	6,804,229	60,174	913,716	95,896	466,017	-	466,017
~ 3	8,066,081	330,097	6,188,800	46,233	808,600	78,503	613,848	-	613,848
月	(122,133) 3,378,430	120,003	2,558,776	(122,133)	319,279	101,296	279,076	6,171	272,905
	2,569,511	126,904	1,866,632	-	275,958	(1,300) 65,460	234,557	-	234,557
	2,096,409	60,981	1,740,885	(49,865)	68,970	58,210	167,363	6,199	161,164
:	2,400,090 (49,978)	240,117	1,913,601	5,859 (49,978)	33,347	18,629	188,537	-	188,537
	2,495,228	227,023	2,062,887	-	30,280	71,739	103,299	-	103,299
i	2,480,513	127,943	2,162,539	-	-	66,939	123,092	-	123,092
,	2,585,248	138,766	2,253,915	5,865	49,836	30,828	106,038	-	106,038
	2,917,739	279,009	2,348,453	-	49,909	20,361	220,007	-	220,007
	(35,009)			(35,009)				_	203,289
	(64,841)			(64,841)					133,146
	(197,048)			(197,048)					128,580 204,291
	(185,702)	ŕ		(185,702)					
	(203,333)	140,953	2,216,749	(203,333)				_	181,463
	(49,999)			26,275 (49,999)				-	269,365 163,020
	~ 6 ~ 9 ~ 12 ~ 3	(901,449) 39,136,664 (631,559) 32,841,517 (786,475) 37,001,857 (785,910) 32,863,248 (284,683) 8,044,350 (49,978) 7,375,831 ~ 9 8,392,040 (296,898) ~12 9,029,296 (439,034) ~ 3 8,066,081 月 (122,133) 3,378,430 (112,685) 2,569,511 (49,865) 2,096,409 2,400,090 (49,978) 2,495,228 2,480,513 2,585,248 2,917,739 2,889,053 (35,009) 3,006,342 (64,841) 2,900,516 (197,048) 3,122,438 (185,702) 3,033,272 (203,333) 2,491,170 (49,999)	34,955,953 3,127,198 (901,449) 39,136,664 2,926,721 (631,559) 32,841,517 2,339,243 (786,475) 37,001,857 2,800,701 (785,910) 32,863,248 2,361,452 (284,683) 8,044,350 307,888 (49,978) 7,375,831 595,083 ~ 9 8,392,040 747,008 (296,898) 9,029,296 689,264 (439,034) 8,066,081 330,097 (122,133) 3,378,430 120,003 (112,685) 2,569,511 126,904 (49,865) 2,096,409 60,981 2,400,090 240,117 (49,978) 2,495,228 227,023 2,480,513 127,943 2,585,248 138,766 2,917,739 279,009 2,889,053 329,233 (35,009) 3,006,342 263,709 (64,841) 2,900,516 229,249 (197,048) 3,122,438 196,306 (185,702) 3,033,272 140,953 (203,333) 2,491,170 119,488 (49,999)	34,955,953 3,127,198 27,977,796 (901,449) 39,136,664 2,926,721 30,646,454 (631,559) 32,841,517 2,339,243 25,844,993 (786,475) 37,001,857 2,800,701 29,351,002 (785,910) 32,863,248 2,361,452 25,867,500 (284,683) 307,888 6,166,293 (49,978) 7375,831 595,083 6,139,027 ○ 9 8,392,040 747,008 6,735,444 (296,898) 9,029,296 689,264 6,804,229 (439,034) 2 9,029,296 689,264 6,804,229 (439,034) 330,097 6,188,800 (122,133) 3,378,430 120,003 2,558,776 (112,685) 2,569,511 126,904 1,866,632 (49,865) 2,096,409 60,981 1,740,885 2,400,090 240,117 1,913,601 (49,978) 2,495,228 227,023 2,062,887 2,480,513 127,943 2,162,539 2,585,248 138,766 2,253,915 2,917,739 279,009 2,348,453 2,889,053 329,233 2,133,076 (35,009) 3,006,342 263,709 2,380,140 (64,841) 2,900,516 229,249 2,151,350 (197,048) 3,122,438 196,306 2,272,739 (185,702) 3,033,272 140,953 2,216,749 (203,333) 2,491,170 119,488 1,784,184 (49,999)	34,955,953 3,127,198 27,977,796 92,324 (901,449) 39,136,664 2,926,721 30,646,454 167,858 (631,559) 32,841,517 2,339,243 25,844,993 71,898 (786,475) 37,001,857 2,800,701 29,351,002 127,101 (785,910) 32,863,248 2,361,452 25,867,500 118,131 (284,683) (283,383) 248 2,361,452 25,867,500 118,131 (284,683) (283,383) 595,083 6,139,027 5,859 (49,978) 7,375,831 595,083 6,139,027 5,859 (296,898) (296,	34,955,953 3,127,198 27,977,796 92,324 2,103,609 (890,924) 39,136,664 2,926,721 30,646,454 167,858 2,232,720 (631,559) 32,841,517 2,339,243 25,844,993 71,898 1,857,368 (786,475) 2,800,701 29,351,002 127,101 1,522,164 (785,910) 32,863,248 2,361,452 25,867,500 118,131 2,001,761 (284,683) (283,383) - 664,207 (49,978) (49,978) 2,361,452 (296,898) (296,898) (296,898) (296,898) (296,898) (296,898) (296,898) (296,898) (296,898) (439,034) (439,034) (439,034) (439,034) (439,034) (439,034) (439,034) (439,034) (439,034) (439,034) (439,865) (112,685) (2,569,511 126,904 1,866,632 - 275,958 (49,978) (2,966,961) (112,685) (2,966,409 60,981 1,740,885 - 68,970 (49,978) (2,400,090 240,117 1,913,601 5,859 33,347 (49,978) (2,495,228 227,023 2,062,887 - 30,280 (2,480,513 127,943 2,162,539 2,585,248 138,766 2,253,915 5,865 49,836 (197,048) (3,5009) 3,006,342 (263,709 2,380,140 5,844 12,900,516 (229,249 2,151,350 48,465 303,508 (197,048) 3,122,438 196,306 2,272,739 5,865 419,665 (197,048) 3,122,438 196,306 2,272,739 5,865 419,665 (185,702) 3,033,372 140,953 2,216,749 19,958 (203,333) 2,491,170 119,488 1,784,184 26,275 264,146 (49,999)	34,955,953 3,127,198 27,977,796 92,324 2,103,609 1,217,469 (901,449) (9,800) 39,136,664 2,926,721 30,646,454 167,858 2,232,720 1,980,952 (1,300) 32,841,517 2,339,243 25,844,993 71,898 1,857,368 636,740 (786,475) 37,001,857 2,800,701 29,351,002 127,101 1,522,164 1,713,115 (785,910) 32,863,248 2,361,452 25,867,500 118,131 2,001,761 490,277 (284,683) (283,383) (1,300) (49,978) (49,978) (49,978) (49,978) (49,978) (49,978) (49,978) (49,978) (49,978) (43,934) (439,034) (439,034) (439,034) (439,034) (439,034) (439,034) (439,034) (439,034) (439,034) (439,666) (49,865) (2,696,409) (60,981 1,740,885 - 68,970 5,859 (11,385) (1,300) (11,385) (2,495,228 2,27,023 2,062,887 - 30,280 71,739 (2,96,398) (2,490,090 240,117 1,913,601 5,859 33,347 18,629 (49,978) (2,495,228 227,023 2,062,887 - 30,280 71,739 2,480,513 127,943 2,162,539 - 66,939 (49,978) (2,495,228 227,023 2,062,887 - 30,280 71,739 2,889,053 329,233 2,131,076 - 116,073 107,382 (35,009) 3,006,342 263,709 2,348,453 - 49,909 20,361 (49,841) (29,90,516 229,249 2,151,350 48,465 303,508 39,364 (197,048) 3,122,438 196,306 2,272,739 5,865 419,665 23,572 (185,702) 3,033,272 140,953 2,216,749 19,958 450,893 2,356 (203,333) 2,491,170 119,488 1,784,184 26,275 264,146 27,712 (49,999) (49,999) (49,999)	34,955,953	34,955,953 3,127,198 27,977,796 92,324 2,103,609 1,217,469 437,557 123,613 (901,449) 39,136,664 2,926,721 30,646,454 167,858 2,232,720 1,980,952 1,181,181,959 153,230 (831,559) 32,841,517 2,339,243 25,844,993 71,898 1,857,368 636,740 2,091,275 12,370 (786,475) 37,001,857 2,800,701 29,351,002 127,101 1,522,164 1,713,115 1,487,774 143,574 (785,910) 32,883,248 2,361,452 25,867,500 118,131 2,001,761 490,277 2,024,127 - (284,683) 307,888 6,166,293 - 664,207 224,966 680,996 12,370 (49,978) 7,375,831 595,083 6,139,027 5,859 63,627 157,307 414,928 - (296,898) 9,029,296 689,264 6,804,229 60,174 913,716 95,896 466,017 - (439,034) 8,066,081 330,097 6,188,800 46,233 808,600 78,503 613,848 - (439,034) 8,066,081 330,097 6,188,800 46,233 808,600 78,503 613,848 - (439,034) 8,066,081 330,097 6,188,800 46,233 808,600 78,503 613,848 - (49,865) 2,589,511 126,904 1,866,632 (49,978) 2,696,409 60,981 1,740,885 - 68,970 58,210 167,363 6,199 (49,978) 2,490,090 240,117 1,913,601 5,859 33,347 18,629 188,537 - (49,865) 2,064,099 60,981 1,740,885 - 68,970 58,210 167,363 6,199 (49,978) 2,495,228 227,023 2,062,887 - 30,280 71,739 103,299 - 2,480,513 127,943 2,162,539 - 68,970 58,210 167,363 6,199 (2,949,78) 2,495,228 227,023 2,062,887 - 30,280 71,739 103,299 - 2,288,053 329,233 2,133,076 - 116,073 107,382 203,289 - (2,949,24) 1,64,841) 2,900,516 229,249 2,151,350 48,465 (197,048) 3,122,438 196,306 2,272,739 5,865 49,836 30,828 106,038 - (2,917,739 279,009 2,348,453 - 49,909 2,0361 220,007 - 2,889,053 329,233 2,133,076 - 116,073 107,382 203,289 - (3,500) 3,006,342 263,709 2,380,140 5,844 190,543 32,960 133,146 - (4,94,841) 2,900,516 229,249 2,151,350 48,465 (197,048) 3,122,438 196,306 2,272,739 5,865 419,665 23,572 204,291 - (185,702) 3,033,272 140,953 2,216,749 19,958 450,893 23,256 181,463 - (203,333) 2,491,170 119,488 1,784,184 26,275 264,146 27,712 269,365 - (203,333) 2,491,170 119,488 1,784,184 26,275 264,146 27,712 269,365 - (203,365 20,268) 11,740,999

注1:()はボンド扱い輸入製品で外数である。

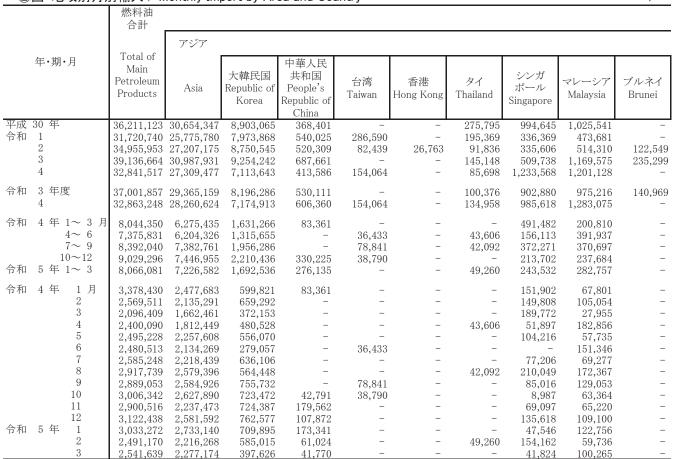
 注2: P・P=プロパン・プロビレン、P・B=プロパン・ブタン、プロピレン・ブチレン等プロパン、プロビレンを主成分とするもの。

 B・B=ブタン・ブチレンを主成分とするもの。

		(単位:kl、ア	スファルト以降	:t/Unit:kl, f	rom Asphalt o	nward is ton)	
潤滑油	アスファルト	グリース	パラフィン	液化石油ガ	ス P•P, P•B	В•В	Year, Quarter
Lubricating Oil	Asphalt	Grease	Paraffin Wax	LPG	,		& Month
(16,182)					•		
225,524	69,534	1,711	15,103	10,919,571	9,103,028	1,816,543	C.Y. 2018
(18,654) 235,247	44,425	1,817	11,871	10,762,268	8,831,688	1,930,580	C.Y. 2019
(14,077) 195,920	8,030	1,735	9,153	9,885,612	8,247,619	1,637,993	C.Y. 2020
(19,738) 270,105	19,051	1,804	12,043	10,382,862	8,878,848	1,504,014	C.Y. 2021
(17,702) 217,626		2,065	14,830	10,769,227	8,994,285	1,774,942	C.Y. 2022
(19,426)							
279,529		1,890	11,711	10,243,431	8,721,592	1,521,839	F.Y. 2021
(17,984) 184,058		2,091	14,193	10,916,074	9,093,721	1,822,353	F.Y. 2022
(4,287) 63,250		485	2,187	3,144,529	2,727,910	416,619	Q1 2022
(3,904) 70,317		504	3,627	2,505,697	2,096,350	409,347	Q2
(4,194) 33,205		601	7,347	2,481,770	2,032,333	449,437	Q3
(5,317) 50,854		475	1,669	2,637,231	2,137,692	499,539	Q4
(4,569)			,	, ,		,	
29,682	3,707	511	1,550	3,291,376	2,827,346	464,030	Q1 2023
(1,652) 14,676	1,002	163	225	1,097,183	945,310	151,873	Jan. 2022
(1,347) 29,472		102	1,388	913,905	769,727	144,178	Feb.
(1,288) 19,102	998	220	574	1,133,441	1,012,873	120,568	Mar.
(1,614) 28,554		164	1 716	000 700	752 454	139,338	Δ
(894)		104	1,716	892,792	753,454	159,556	Apr.
15,008 (1,396)	1,004	194	216	856,877	709,504	147,373	May
26,755	-	146	1,695	756,028	633,392	122,636	Jun.
(918) 11,769	995	184	2,561	822,758	695,255	127,503	Jul.
(1,390) 14,449		219	2,081	830,357	667,818	162,539	Aug.
(1,886) 6,987		198	2,705	828,655	669,260	159,395	Sep.
(2,037) 23,751	988	171	966	799,182	652,980	146,202	Oct.
(2,535) 4,355		233	121	887,588	714,829	172,759	Nov.
(745)							
22,748		71	582	950,461	769,883	180,578	Dec.
(1,691) 9,316	1,514	225	552	994,863	834,294	160,569	Jan. 2023
(1,290) 11,138		156	257	974,098	831,500	142,598	Feb.
(1,588) 9,228		130	741	1,322,415	1,161,552	160,863	Mar.
			that for honder				

Note1: The amount of parenthesis is that for bonded imports and not included in amounts just below.

Note2: P•P is Propane•Propylene; P•B is Propane•Butane; B•B is Butane•Butylene.



											\longrightarrow
		燃料油(つ~	づき)								
		アジア(つづき)	ヨーロッパ								
	年•期•月	アラブ首長国 連邦 United Arab Emirates	Europe	ノルウェー Norway	デンマーク Denmark	オランダ Netherlands	ベルギー Belgium	スペイン Spain	イタリア Italy	マルタ Malta	ポーランド Poland
平成:		6,106,702	2,994,489	305,491	_	279,931	_	89,484			31
令和	1	5,266,192	2,301,112	421,693	_	_	-	290,240	_	-	31
	2	4,624,661	2,013,760	332,435	_	-	2	153,215	-	-	-
	3	5,804,822	2,006,490	100,565	-	4,787		853,387	34,699	45,340	_
	4	6,490,575	1,252,125	43,547	80,648	114,982	51,372	535,178	151,378	_	_
令和	3 年度	6,158,289	2,080,868	43,547	80,648	119,541	_	901,284	34,699	45,340	_
	4	6,518,138	743,738	. –	. –	252	51,372	455,937	151,378		_
令和	4年1~3月	1,100,001	583,050	43,547	80,648		-	153,880	-	-	-
	$4\sim 6$ $7\sim 9$	1,529,485 1,817,818	317,709 163,185	_	_	89 70	_	232,821 73,584	- 89,531	_	_
	$10 \sim 12$	1,658,241	188,181	_	_	69	51,372	74,893	61,847	_	_
令和	5 年 1~ 3	1,512,594	74,663	_	_	24	01,012	74,639	01,047	_	_
令和	4年 1月		,					,			
山山山	4 年 1 月 2	516,293	254,027	49.547	_	114,731 23	_	79,751	_	_	_
	3	613,871 354,867	83,780 245,243	43,547	80,648	43 -	_	74,129	_	_	_
	4	208,709	240,802	_	00,040	_	_	156,003	_	_	_
	5	877,224	14,947	_	_	67	_	14,880	_	_	_
	6	443,552	61,960	_	_	22	_	61,938	_	_	_
	7	604,028	23	_	_	23	_	, –	_	_	_
	8	578,588	66,883	_	-	47	-	_	66,836	-	_
	9	635,202	96,279	_	_	_	_	73,584	22,695	_	_
	10	806,977	110,738	_	_		_	51,968	58,770	_	-
	11	264,878	26,048	_	_	46	_	22,925	3,077	_	_
∧ ±	12	586,386	,	_	_	23	51,372	-	_	_	_
令和	5年 1	711,414	74,663	_	_	24	_	74,639	_	_	_
	2 3	343,798		_	_	_	-	_	_	_	_
	υ	457,382	=	_	_	_	_	_	_	_	_

フィリピン Philippines	インド ネシア Indonesia	インド India	パキスタン Pakistan	スリランカ Sri Lanka	イラク Iraq	バーレーン Bahrain	サウジ アラビア Saudi Arabia	クウェート Kuwait	カタール Qatar	オマーン Oman	Year, Quarter & Month
21,661	27,528 15,768 - - 7,487	1,877,785 1,423,988 1,882,304 1,562,807 688,517	75,598 20,107 14,825 - 93,614	- 30,593 11,553	91,803 103,033	1,382,832 973,185 939,424 1,268,082 1,110,367	1,904,538 1,759,035 1,222,091 2,325,577 1,864,046	1,982,056 1,671,365 2,044,535 2,172,238 2,328,791	5,729,861 4,840,238 5,859,243 5,185,461 4,508,497	552,695	C.Y. 2018 C.Y. 2019 C.Y. 2020 C.Y. 2021 C.Y. 2022
	7,487	1,339,458 502,326	47,987 45,627	11,553 -	103,033	967,926 1,241,147	2,413,087 2,155,029	2,198,620 2,782,178	4,726,673 4,653,808	552,695	F.Y. 2021 F.Y. 2022
- - -	- - -	226,373 141,729 183,340	47,987 - -	- - -	- - -	200,553 334,589 352,420	403,042 320,622 473,533	463,444 552,816 659,550	1,042,086 1,365,445 1,075,913	15,896 -	Q1 2022 Q2 Q3
-	7,487	137,075 40,182	45,627 -	-	 -	222,805 331,333	666,849 694,025	652,981 916,831	1,025,053 1,187,397	-	Q4 Q1 2023
	_	47,503 154,759	-	-	_	52,245 38,868	354,451	311,766 119,815	292,540 293,824	-	Jan. 2022 Feb.
_ _ _	- - -	24,111 59,584 82,145	47,987 - -	-	- - -	109,440 79,463 77,967	48,591 80,108 100,951	31,863 164,886 35,423	455,722 444,916 365,877	15,896 –	Mar. Apr. May
_	_	102,013	-	-	-	177,159 137,935	139,563 16,706	352,507 291,834	554,652 283,334	-	Jun. Jul.
_ _	_ _	81,327	-	-	- -	75,403 139,082	258,201 198,626	154,874 212,842	442,047 350,532	_ _	Aug. Sep.
 	7,487	51,602	-	-	_	48,958 138,410	311,930 197,022	228,976 232,802	294,556 366,095	-	Oct. Nov.
_	-	85,473 - -	45,627 -	-	_	35,437 111,749	157,897 147,149	191,203 391,073	364,402 318,217	_	Dec. Jan. 2023
	_	40,182	_	_	-	101,552 118,032	341,707 205,169	128,834 396,924	391,180 478,000		Feb. Mar.

				北ア刈カ			南アメリカ		アフリカ		Year,
ロシア Russia	ギリシャ Greece	ブルガリア Bulgaria	エストニア Estonia	North America	アメリカ 合衆国 United States of America	メキシコ Mexico	South America	ペルー Peru	Africa	アルジェ リア Algeria	Quarter & Month
2,197,537 1,506,894 1,358,524 868,769 184,554	122,015 82,254 129,163 - 90,466	40,421	- - - 98,943 -	1,236,171 1,804,378 2,513,447 2,584,037 1,284,444	1,104,165 1,504,576 2,271,347 2,584,037 1,284,444	132,006 299,802 242,100 - -	391,362 506,857 1,027,905 1,257,626 1,279,585	391,362 506,857 1,027,905 1,257,626 1,279,585	482,442 505,917 1,180,307 969,199 986,716	345,615 500,734 680,446	C.Y. 2018 C.Y. 2019 C.Y. 2020 C.Y. 2021 C.Y. 2022
765,343 84,799	90,466	_ 	_ _	2,105,791 861,533	2,105,791 861,533	- -	1,360,458 1,117,357	1,360,458 1,117,357	899,820 1,199,057		F.Y. 2021 F.Y. 2022
99,755 84,799 - - -	90,466 - - - -	- - - -	- - - -	547,133 241,024 200,686 295,601 124,222	547,133 241,024 200,686 295,601 124,222	- - - -	361,992 257,634 304,805 355,154 199,764	361,992 257,634 304,805 355,154 199,764	96,445 203,111 176,103 511,057 308,786	203,111 176,103 465,233 308,786	Q3
59,545 40,210 - 84,799	90,466 -	- - -	- - -	316,754 186,321 44,058 90,533	316,754 186,321 44,058 90,533	- - -	154,149 104,404 103,439 50,572	154,149 104,404 103,439 50,572	96,445 - - 105,002	- - 105,002	
- - -	- - -	- - -	- - -	59,228 91,263 52,377 83,094	59,228 91,263 52,377 83,094	- - -	103,364 103,698 99,925 156,332	103,364 103,698 99,925 156,332	32,400 65,709 134,555 -	32,400 65,709 134,555 -	Jun. Jul. Aug.
- - - -	- - - -	- - - -	- - - -	65,215 - 154,375 141,226 124,222	65,215 - 154,375 141,226 124,222	- - - -	48,548 98,462 148,471 108,221	48,548 98,462 148,471 108,221	41,548 118,950 181,073 211,034 49,577	41,548 118,950 135,249 211,034 49,577	Oct. Nov.
<u> </u>	_ 	- -	- -			- -	102,379 97,385	102,379 97,385	172,523 86,686	172,523 86,686	Feb.

										\longrightarrow
	燃料油(つつ	づき)						ガソリン 合計		
	アフリカ(つ・	づき)			大洋州				アジア	
年·期·月	エジプト Egypt	ナイジェ リア Nigeria	ガボン Gabon	南アフリカ 共和国 South Africa	Oceania	オースト ラリア Australia	パプア ニュー ギニア Papua New Guinea	Gasoline Total	Asia	大韓民国 Republic of Korea
平成 30 年	273,089	-	8,663	41,077	452,312	204,021	248,291	2,092,508	2,092,218	
令和 1	148,543		_	11,759	826,696	599,225	227,471	2,306,235	2,305,992	
2	638,148	41,425	_		1,013,359	614,950	398,409	3,127,198	3,077,701	2,446,721
3 4	288,753	_	_	_	1,331,381	706,988	624,393	2,926,721	2,897,605	
4	142,269	_	_	_	729,170	437,527	291,643	2,339,243	2,339,151	2,107,354
令和 3 年度	385,198	_	_	_	1,189,761	604,514	585,247	2,800,701	2,800,586	2,143,129
4	45,824	-	_		680,939	468,353	212,586	2,361,452	2,361,383	2,129,586
令和 4年1~3月	96,445	_	-	-	180,295	101,238	79,057	307,888	307,865	
$4\sim 6$ $7\sim 9$	_	_	_	_	152,027	79,541	72,486	595,083	595,060	
$10 \sim 12$	45.004	_	_	_	164,500	105,311	59,189	747,008	746,985	
令和 5 年 1~ 3	45,824	_	_	_	232,348 132,064	151,437 132,064	80,911	689,264 330,097	689,241 330,097	652,650 330,097
11/11 0 4 1 - 0	_	_	_	_	132,004	132,004	_	330,097	330,097	330,097
令和 4 年 1 月	96,445	_	_	_	79,372	50,976	28,396	120,003	120,003	120,003
2	_	_	_	_	59,715	50,262	9,453	126,904	126,881	126,881
3	_		-	_	41,208	-	41,208	60,981	60,981	60,981
4	_		-	_	100,732	51,860	48,872	240,117	240,117	
5	_	_	-	-	27,681	27,681	-	227,023	227,023	
6	_	_	_	_	23,614	_	23,614	127,943	127,920	
7	_	_	_	_	79,929	52,774	27,155	138,766	138,766	
8	_	_	_	_	32,034	_	32,034	279,009	279,009	
9	_		_		52,537	52,537	_	329,233	329,210	
10	45.00.1	_	_	_	50,302	50,302	-	263,709	263,709	
11	45,824	_	_	_	153,076	101,135	51,941	229,249	229,249	
12 令和 5 年 1	_	_	_	_	28,970	-	28,970	196,306	196,283	
1 11	_	_	_	_	51,670	51,670	_	140,953	140,953	,
2 3	_	_	_	_	- 00.204	00.204	-	119,488	119,488	,
3					80,394	80,394		69,656	69,656	69,656

											\longrightarrow
		ナフサ(つづ	き)								
		アジア(つづ	き)								_
. ,	期・月	中華人民 共和国 People's Republic of China	台湾 Taiwan	香港 Hong Kong	タイ Thailand	シンガ ポール Singapore	マレーシア Malaysia	ブルネイ Brunei	フィリピン Philippines	インド ネシア Indonesia	インド India
平成 30 年 令和 1 2 3 4	Ę.	27,613 - - - -	251,122 82,439 - 117,631	26,763 - -	232,099 195,369 91,836 145,148 85,698	39,954 82,406 94,780 165,342 666,071	65,620 208,071 326,247 349,319 246,970	122,549 235,299	21,661 - -	18,701 15,768 - - 7,487	1,877,785 1,423,988 1,882,304 1,562,807 688,517
令和 3 年 4			- 117,631	_ _	100,376 134,958	320,893 517,739	368,909 193,720	140,969	- -	- 7,487	1,339,458 502,326
	F $1 \sim 3$ 月 $4 \sim 6$ 7 ~ 9 $10 \sim 12$ F $1 \sim 3$	- - - -	78,841 38,790	- - - -	43,606 42,092 - 49,260	195,878 156,113 158,158 155,922 47,546	98,309 86,617 62,044 - 45,059	- - - -	- - - -	- - - 7,487	226,373 141,729 183,340 137,075 40,182
令和 4 年	F 1月 2 3 4 5 6 7 8 9	- - - - - -	- - - - - - 78,841 38,790	-	43,606 - - 42,092	60,528 135,350 51,897 104,216 - 47,483 110,675 - 8,987	34,577 63,732 - - 86,617 34,892 27,152	-	- - - - - -	- - - - - - - 7,487	47,503 154,759 24,111 59,584 82,145 - 102,013 81,327 51,602
令和 5 年	11 12	- - - - -	38,790 - - -	- - - -	49,260	69,097 77,838 47,546	4,695 - 40,364	- - - -	- - - -	7,487 - - - - -	51,602 - 85,473 - - 40,182

(単位:kl, アスファルト以降:t/Unit:kl, from Asphalt onward is ton) ナフサ合計 ヨーロッパ 北ア刈カ アジア Year, Quarter 中華人民 アメリカ Naphtha アラブ首長国 シンガ & Month 共和国 合衆国 大韓民国 ポーランド 連邦 North Total ポール People's Europe United Asia Republic of United Arab Malaysia Poland America Republic of Singapore States of Korea Emirates China America 151,597 92,751 31 31 259 259 28,329,187 23,018,009 3,574,650 C.Y. 2018 3,372,253 C.Y. 2019 2,905,201 C.Y. 2020 212 25,968,884 20,078,695 357,496 88,175 404 31 31 212 193,125 47,983 49,497 27,977,796 20,364,650 389,872 49.497 140,798 29,116 30,646,454 22,526,998 2,645,622 C.Y. 2021 468,571 134,555 _ 29,116 2,089,167 C.Y. 2022 36,591 63,301 131,905 _ 92 92 25,844,993 20,313,327 382,104 134,555 140,798 115 115 29,351,002 21,714,603 2,264,135 F.Y. 2021 36,591 63,301 131,905 69 69 25,867,500 21,265,228 2,379,544 F.Y. 2022 23 23 6,166,293 4,397,424 234,721 Q1 2022 48,984 _ _ 6,139,027 4,967,634 23 23 420,716 Q2 63,301 23 82,921 23 6,735,4445,726,258 822,549 Q3 36,591 23 23 6,804,229 5,222,011 611,181 Q4 6,188,800 5,349,325 525,098 Q1 2023 2,558,776 1,658,029 48,654 Jan. 2022 87,061 Feb. 99,006 Mar. _ 23 23 1,866,632 1,432,458 1,740,885 1.306.937 _ _ 176,895 Apr. 48,984 1,913,601 1,325,960 _ 2,062,887 1,825,334 181,531 May _ _ _ 23 23 2,162,539 1,816,340 62,290 Jun. 2,253,915 1,887,129 368,904 Jul. 13,455 67,913 2,348,453 2,010,157 239,798 Aug. 49,846 15,008 23 23 2,133,076 1,828,972 213,847 Sep. 2,001,688 203,425 Oct. 2,380,140 2,151,350 36,591 _ 1,488,353 220,049 Nov. 187,707 Dec. 23 23 2,272,739 1,731,970

184,798 Jan. 2023

152,951 Feb.

187,349 Mar.

2,216,749

1,784,184

2,187,867

1,916,641

1,509,282

1,923,402

_

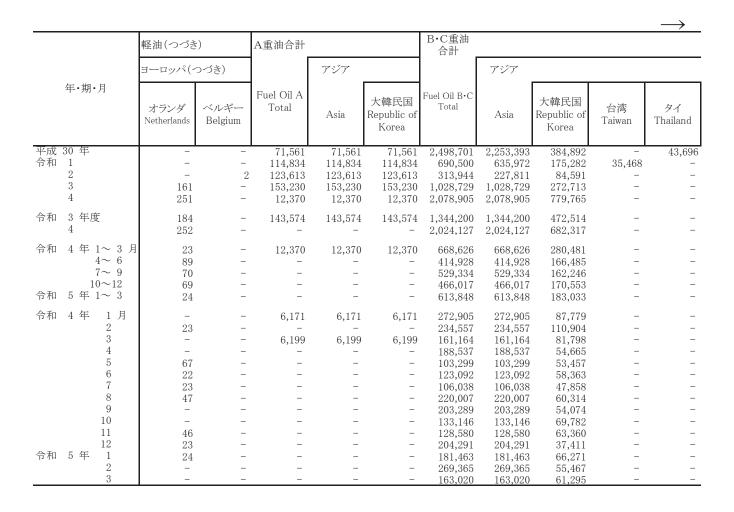
									ヨーロッパ		Year,
パキスタン Pakistan	スリランカ Sri Lanka	イラク Iraq	バーレーン Bahrain	サウジ アラビア Saudi Arabia	クウェート Kuwait	カタール Qatar	オマーン Oman	アラブ首長国 連邦 United Arab Emirates	Europe	ノルウェー Norway	Quarter & Month
75,598 20,107 14,825 - 93,614	- 30,593 11,553	91,803 103,033	1,382,832 973,185 939,424 1,268,082 1,110,367	1,904,538 1,759,035 1,222,091 2,325,577 1,864,046	1,982,056 1,671,365 2,044,535 2,172,238 2,328,791	5,729,861 4,840,238 5,859,243 5,185,461 4,508,497	31,678 552,695 15,896	6,106,702 5,265,788 4,576,678 5,804,822 6,490,575	2,814,051 2,301,081 1,947,894 2,006,329 1,251,843	421,693 332,435 100,565	C.Y. 2018 C.Y. 2019 C.Y. 2020 C.Y. 2021 C.Y. 2022
47,987 45,627	11,553	103,033	967,926 1,241,147	2,413,087 2,155,029	2,198,620 2,782,178	4,726,673 4,653,808	552,695 15,896	6,158,289 6,518,138	2,080,684 743,455	43,547	F.Y. 2021 F.Y. 2022
47,987 - - 45,627	- - - -	- - - -	200,553 334,589 352,420 222,805 331,333	403,042 320,622 473,533 666,849 694,025	463,444 552,816 659,550 652,981 916,831	1,042,086 1,365,445 1,075,913 1,025,053 1,187,397	15,896 - - -	1,485,031 1,529,485 1,817,818 1,658,241 1,512,594	583,027 317,620 163,115 188,081 74,639	43,547 - - - -	Q1 2022 Q2 Q3 Q4 Q1 2023
- - 47,987	- - -	- - -	52,245 38,868 109,440 79,463	354,451 - 48,591 80,108	311,766 119,815 31,863 164,886	292,540 293,824 455,722 444,916	- - - 15,896	516,293 613,871 354,867 208,709	254,027 83,757 245,243 240,802	43,547 - -	Jan. 2022 Feb. Mar. Apr.
- - -	- - -	- - -	77,967 177,159 137,935	100,951 139,563 16,706	35,423 352,507 291,834	365,877 554,652 283,334	- - -	877,224 443,552 604,028	14,880 61,938	- - -	May Jun. Jul.
- - -	- - -	- - -	75,403 139,082 48,958 138,410	258,201 198,626 311,930 197,022	154,874 212,842 228,976 232,802	442,047 350,532 294,556 366,095	- - -	578,588 635,202 806,977 264,878	66,836 96,279 110,738 26,002	- - -	Aug. Sep. Oct. Nov.
45,627 - - -	- - -	- - -	35,437 111,749 101,552 118,032	157,897 147,149 341,707 205,169	191,203 391,073 128,834 396,924	364,402 318,217 391,180 478,000	- - -	586,386 711,414 343,798 457,382	51,341 74,639 - -	- - -	Dec. Jan. 2023 Feb. Mar.

										\longrightarrow
	ナフサ(つつ	づき)								
	ヨーロッパ(・	つづき)								
年・期・月	デンマーク Denmark	オランダ Netherlands	ベルギー Belgium	スペイン Spain	イタリア Italy	マルタ Malta	ロシア Russia	ギリシャ Greece	ブルガリア Bulgaria	エストニア Estonia
平成 30 年 令和 1 2 3 4	- - - 80,648	279,931 - 4,626 114,731	- - - - 51,341	89,484 290,240 153,215 853,387 535,178	- - 34,699 151,378	- - 45,340 -	2,017,130 1,506,894 1,292,660 868,769 184,554	122,015 82,254 129,163 - 90,466	40,421	- - - 98,943 -
令和 3 年度 4	80,648	119,357 -	- 51,341	901,284 455,937	34,699 151,378	45,340 -	765,343 84,799	90,466	-	- -
令和 4年1~3 4~6 7~9	80,648	114,731 -	- - -	153,880 232,821	- - - -	- -	99,755 84,799	90,466	-	-
10~12 令和 5年1~3	- -	- - -	51,341 -	73,584 74,893 74,639	89,531 61,847 -	_ _ _	- -	- -	- - -	- - -
令和 4 年 1 月 2	-	114,731	- -	79,751 -	- -	-	59,545 40,210	-	- -	- -
3 4 5	80,648	- - -	- - -	74,129 156,003 14,880	- - -	- - -	84,799 -	90,466	- - -	- - -
6 7 8	-	- -	- - -	61,938 - -	- - 66,836	- -	- -	- -	- -	- - -
9 10		- -	_ _	73,584 51,968	22,695 58,770	- -	- -	- -	- -	- -
11 12 令和 5 年 1	- - -	- - -	51,341 -	22,925 - 74,639	3,077 - -	- - -	- - -	- - -	- - -	- - -
2 3		- -	_	_	_	_	_	_	_ _	_

										\longrightarrow
	ナフサ(つつ	 でき)	ジェット燃料油 合計						灯油合計	_
	大洋州(つ~	づき)		アジア			ヨーロッパ			アジア
年・期・月	オースト ラリア Australia	パプア ニュー ギニア Papua New Guinea	Jet Fuel Total	Asia	大韓民国 Republic of Korea	中華人民 共和国 People's Republic of China	Europe	ベルギー Belgium	Kerosene Total	Asia
平成 30 年 令和 1	204,021 599,225	192,053 172,943	335,557 240,422	335,557 240,422	315,499 192,882	20,058 47,540	_	_	2,158,301 1,692,406	2,158,301 1,692,406
2	614,950	378,140	92,324	92,324	92,324	, –	-	-	2,103,609	2,103,609
3 4	706,988	624,393	167,858	167,858	132,879	34,979	- 0.1	- 0.1	2,232,720	2,232,720
	437,527	291,643	71,898	71,867	23,402	48,465	31	31	1,857,368	1,857,368
令和 3 年度	604,514		127,101	127,101	92,122	34,979	-	-	1,522,164	1,522,164
4	468,353	212,586	118,131	118,100	29,814	88,286	31	31	2,001,761	2,001,761
令和 4年1~3月	101,200	79,057	-	-	-	-	-	-	664,207	664,207
$4\sim 6$ $7\sim 9$	79,541	72,486	5,859	5,859	5,859	_	-	_	63,627	63,627
10~12	105,311 151,437	59,189 80,911	5,865 60,174	5,865 60,143	5,865 11,678	48,465	31	31	215,818 913,716	215,818 913,716
令和 5年1~3	132,064		46,233	46,233	6,412	39,821	-	-	808,600	808,600
令和 4 年 1 月	50,976	28,396	_	_	_	_	_	_	319,279	319,279
2	50,262	9,453	_	_	_	_	-		275,958	275,958
3	-	41,208	_	_	_	_	_	_	68,970	68,970
4	51,860	48,872	5,859	5,859	5,859	_	_	_	33,347	33,347
5	27,681	_	-	-	_	-	_	_	30,280	30,280
6		23,614	-	-	-	_	_	_	-	-
7 8	52,774		5,865	5,865	5,865	_	_	_	49,836	49,836
8 9	52,537	32,034	_	_	-	_	_	_	49,909 116,073	49,909 116,073
10	50,302	_	5,844	5,844	5,844	_	_	_	190,543	190,543
11	101,135	51,941	48,465	48,465	5,644	48,465	_	_	303,508	303,508
12	-	28,970	5,865	5,834	5,834	-	31	31	419,665	419,665
令和 5 年 1	51,670	,	19,958	19,958	-	19,958	_	_	450,893	450,893
2	_	_	26,275	26,275	6,412	19,863	_	_	264,146	264,146
3	80,394	_	_	_		_	_	_	93,561	93,561

北ア刈カ			南アメリカ		アフリカ					大洋州	Year,
North America	アメリカ 合衆国 United States of America	メキシコ Mexico	South America	ペルー Peru	Africa	アルジェ リア Algeria	エジプト Egypt	ナイジェ リア Nigeria	南アフリカ 共和国 South Africa	Oceania	Quarter & Month
1,235,912	1,103,906	132,006	391,362	391,362	473,779	159,613	273,089	-	41,077		C.Y. 2018
1,804,166	1,504,364	299,802	506,857	506,857	505,917	345,615	148,543	_	11,759		C.Y. 2019
2,463,950	2,221,850	242,100	1,027,905	1,027,905	1,180,307	500,734	638,148	41,425	_	993,090	C.Y. 2020
2,554,921	2,554,921	_	1,257,626	1,257,626	969,199	680,446	288,753	-	_		C.Y. 2021
1,284,352	1,284,352	_	1,279,585	1,279,585	986,716	844,447	142,269	-	_	729,170	C.Y. 2022
2,105,676	2,105,676	_	1,360,458	1,360,458	899,820	514,622	385,198	-	_	1,189,761	F.Y. 2021
861,464	861,464	-	1,117,357	1,117,357	1,199,057	1,153,233	45,824	-	-	680,939	F.Y. 2022
547,110	547,110	_	361,992	361,992	96,445	_	96,445	_	_	180,295	Q1 2022
241,001	241,001	_	257,634	257,634	203,111	203,111		_	_	152,027	
200,663	200,663	_	304,805	304,805	176,103	176,103	_	_	_	164,500	
295,578	295,578	_	355,154	355,154	511,057	465,233	45,824	-	_	232,348	
124,222	124,222	-	199,764	199,764	308,786	308,786	´ -	-	-	132,064	Q1 2023
316,754	316,754	_	154,149	154,149	96,445	_	96,445	_	_	79,372	Jan. 2022
186,298	186,298	_	104,404	104,404	´ –	_	,	_	_	59,715	
44,058	44,058	_	103,439	103,439	_	_	_	-	_	41,208	
90,533	90,533	_	50,572	50,572	105,002	105,002	_	_	_	100,732	Apr.
59,228	59,228	_	103,364	103,364	32,400	32,400	_	_	_	27,681	May
91,240	91,240	_	103,698	103,698	65,709	65,709	_	_	_	23,614	Jun.
52,377	52,377	_	99,925	99,925	134,555	134,555	_	_	_	79,929	Jul.
83,094	83,094	_	156,332	156,332	_	_	_	_	_	32,034	Aug.
65,192	65,192	_	48,548	48,548	41,548	41,548	_	_	_	52,537	
	-	-	98,462	98,462	118,950	118,950	_	-	-	50,302	
154,375	154,375	-	148,471	148,471	181,073	135,249	45,824		_	153,076	
141,203	141,203	-	108,221	108,221	211,034	211,034	-	-	-	28,970	
124,222	124,222	-	_	_	49,577	49,577	_	_	_		Jan. 2023
_	_	-	102,379	102,379	172,523	172,523	_	_	_		Feb.
_	-	_	97,385	97,385	86,686	86,686	_	_	_	80,394	Mar.

				軽油合計							
				ſ	アジア					ヨーロッパ	Year,
大韓民国 Republic of Korea	Republic of China	シンガ ポール Singapore	マレーシア Malaysia	Gas Oil Total	Asia	大韓民国 Republic of Korea	中華人民 共和国 People's Republic of China	台湾 Taiwan	マレーシア Malaysia	Europe	Quarter & Month
1,983,285		-	5,883	725,308	725,308	725,308	_	-	-	-	C.Y. 2018
1,551,241	134,989	47.701	6,176	707,459	707,459	707,459	_	_	_	-	C.Y. 2019 C.Y. 2020
1,880,628 1,986,762	130,437 143,970	47,701	44,843 101,988	1,217,469 1,980,952	1,217,467 1,980,791	1,217,467 1,909,355	40,141	_	31,295		C.Y. 2020 C.Y. 2021
1,528,838	328,530	_	101,966	636,740	636,489	572,747	40,141	36,433	27,309		C.Y. 2021
, ,	•			,	,	,		00,100	,		
1,438,803	83,361	_	-	1,713,115	1,712,931	1,642,009	29,667	-	41,255		F.Y. 2021
1,520,278	481,483	_	_	490,277	490,025	433,374	_	36,433	20,218	252	F.Y. 2022
580,846	83,361	_	_	224,966	224,943	214,983	_	_	9,960	23	Q1 2022
63,627	-	_	_	157,307	157,218	112,892		36,433	7,893		Q2
215,818	_	_	_	158,571	158,501	149,045	_	,	9,456		$\overrightarrow{Q3}$
668,547	245,169	_	_	95,896	95,827	95,827	_	_		69	Q4
572,286	236,314	_	_	78,503	78,479	75,610	_	-	2,869	24	Q1 2023
235,918	83,361	_	_	101,296	101,296	101,296	_	_	_	_	Jan. 2022
275,958	,	_	_	65,460	65,437	58,488		_	6,949		Feb.
68,970	_	_	_	58,210	58,210	55,199	_	_	3,011	_	Mar.
33,347	_	_	_	18,629	18,629	18,629	_	_		_	Apr.
30,280	_	-	-	71,739	71,672	63,779	_	_	7,893		May
-	_	_	_	66,939	66,917	30,484	_	36,433	_	22	Jun.
49,836	_	_	_	30,828	30,805	24,877	_	_	5,928		Jul.
49,909	_	_	_	20,361	20,314	16,786	_	_	3,528		Aug.
116,073	-	_	_	107,382	107,382	107,382	_	_	_	_	Sep.
147,752		_	_	32,960	32,960	32,960	_	_	_	-	Oct.
209,002	94,506	_	_	39,364	39,318	39,318	_	_	_		Nov.
311,793	107,872	_	_	23,572	23,549	23,549	_	_	2 060		Dec.
297,510 222,985	153,383 41,161	_		23,256 27,712	23,232 27,712	20,363 27,712	_	_	2,869		Jan. 2023 Feb.
51,791	41,770	_	_	27,535	27,535	27,535	_	_	_		Mar.



	潤滑油(つ~	づき)								
	アジア(つつ	 がき)							ヨーロッパ	
年·期·月	大韓民国 Republic of Korea	中華人民 共和国 People's Republic of China	台湾 Taiwan	香港 Hong Kong	タイ Thailand	シンガ ポール Singapore	インド India	アラブ首長国 連邦 United Arab Emirates	Europe	英国 United Kingdom
成 30 年	75,097		160		35	30,950	2	1,327	3,432	894
和 1	77,556		160	73,879	140	26,241	8	_	15,438	253
2 3	64,035		112	63,947	140	25,095	9	_	6,300	271
4	78,735 75,587		272 395	95,394 51,624	82 32	37,452 29,269	12 9	_	5,821 4,777	126 83
	15,561	37,040	აუა	31,024	32	29,209	9		4,111	0.0
·和 3 年度	83,133	36,599	321	101,789	91	37,569	15	_	5,921	102
4	66,469	35,185	451	36,900	31	27,197	5	_	4,370	86
和 4年1~3月	20,407	5,530	81	19,222	9	8,831	6	-	1,506	1
$4\sim 6$	22,776	11,659	66	21,042	8	6,383	3	_	1,514	50
$7\sim 9$	10,341	7,903	125	6,352	15	5,268	_		768	19
10~12	22,063		123	5,008	_	8,787	-	_	989	13
和 5年1~3	11,289	3,075	137	4,498	8	6,759	2	_	1,099	4
和 4 年 1 月	4,622		16	2,779	1	2,798	6	-	432	_
2	13,520		17	12,475	_	2,417	_		448	_
3	2,265		48	3,968	8	3,616	-	_	626	1
4	7,171	4,927	17	11,974	8	3,085	3	_	560	50
5	5,857		16	6,202	_	1,645	_	_	512	_
6	9,748		33	2,866	_	1,653	_	_	442	-
7	5,287		26	2,109	7	338	_	_	356	17
8	4,064		49	4,183	8	4,583	_	_	361	1
10	990		50	9.566	-	347	_	-	51	1
10	7,930 3,185		57 33	3,566 56	_	4,605 424	_	_	277 213	_
12	10,948		33	1,386	_	3,758	_	_	499	13
和 5 年 1	2,664		47	57	8	2,363	2	_	385	3
2	5,311	5,075	52	2,028	-	2,368	_	_	361	_
3	3,314		38	2,413	_	2,028	_	_	353	1

(単位:kl, アスファルト以降:t/Unit:kl, from Asphalt onward is ton) 合計 アフリカ アジア ヨーロッパ 大洋州 Year, Quarter パプア Lubricating シンガ インド & Month ニュー Oil Total ガボン マレーシア ロシア ポール ネシア Europe ギニア Africa Oceania Asia Malaysia Russia Gabon Indonesia Singapore Papua lew Guinea 8,663 225,524 235,247 861,940 8,827 180,407 180,407 56,238 56,238 208,471 C.Y. 2018 954,038 8,663 209,965 C.Y. 2019 180,467 C.Y. 2020 165,788 259,434 54,528 54,528 143,220 65,864 65,864 195,920 20,269 20,269 _ 255,929 C.Y. 2021 209,841 546,175 270,105 504,196 794,944 217,626 194,556 C.Y. 2022 447,432 424,254 259,517 F.Y. 2021 279,529 404,578 937,232 184,058 166,238 F.Y. 2022 63,250 54,086 Q1 2022 295,604 92,541 _ 61,937 Q2 248,443 70,317 150,812 30,004 Q3 216,276 33,205 _ _ 48,529 Q4 57,780 237,684 50,854 195,986 234,829 29,682 25,768 Q1 2023 151,902 33,224 14,676 12,046 Jan. 2022 28,429 Feb. 13,611 Mar. 34,373 89,280 29,472 24,944 19,102 54,422 133,872 27,185 Apr. 28,554 13,720 May 49,842 15,008 _ 64,729 _ _ 26,755 21,032 Jun. 29,723 28,457 11,769 10,833 Jul. 85,919 73,774 14,449 12,887 Aug. 35,170 114,045 _ _ 6,987 6,284 Sep. 63,364 23,751 22,789 Oct. 65,220 _ 3,698 Nov. 4,355 22,042 Dec. 22,748 57,780 109,100 8,216 Jan. 2023 9,759 Feb. 115,192 9,316 154,162 59,736 11,138 41,824 59,901 9,228 7,793 Mar.

									アスファルト 合計		
				北アメリカ			アフリカ			アジア	Year,
オランダ Netherlands	フランス France	ドイツ Germany	イタリア Italy	North America	カナダ Canada	アメリカ 合衆国 United States of America	Africa	エジプト Egypt	Asphalt Total	Asia	Quarter & Month
153	1,494	788	103	13,599	697	12,902	22	22	69,534		C.Y. 2018
153	5,707	9,242	83	9,844	768	9,076	-	-	44,425		C.Y. 2019
51	5,283	562	133	8,966	683	8,283	187	187	8,030		C.Y. 2020
402	4,805	389	99	8,310	453	7,857	45	45	19,051		C.Y. 2021
-	4,151	359	184	18,293	_	18,293	_	_	16,036	16,036	C.Y. 2022
368	4,806	463	182	14,068	159	13,909	23	23	18,092	18,092	F.Y. 2021
-	3,881	302	101	13,450	-	13,450	_	-	16,726	16,726	F.Y. 2022
_	1,283	122	100	7,658	_	7,658	_	_	3,017	3.017	Q1 2022
_	1,318	112	34	6,866	_	6,866	_	_	1,754	1,754	Ω2
_	669	63	17	2,433	_	2,433	_	_	1,999	1,999	
_	881	62	33	1,336	_	1,336	_	-	9,266	9,266	
-	1,013	65	17	2,815	-	2,815	_	-	3,707	3,707	Q1 2023
_	348	34	50	2,198	_	2,198	_	_	1,002	1,002	Jan. 2022
	391	24	33	595	_	595	_	-	1,017	1,017	Feb.
_	544	64	17	4,865	_	4,865	_	_	998	998	Mar.
_	460	50	_	809	_	809	_	_	750		Apr.
_	471	24	17	776	-	776	_	_	1,004	1,004	May
_	387	38	17	5,281	-	5,281	_	_	_	_	Jun.
_	337	2	_	580	_	580	_	_	995		Jul.
	312	31	17	1,201	-	1,201	_	-	1,004	1,004	Aug.
-	20	30	_	652	_	652	_	_	_	-	Sep.
_	227	17	33	685	_	685	_	_	988		Oct.
_	195	18	_	444	_	444	_	_	7,294	7,294	
_	459	27	_	207	_	207	_	_	984		Dec.
_	360	5	17	715	_	715	_	_	1,514		Jan. 2023
_	331	30	-	1,018	_	1,018	_	_	1,101	1,101	
_	322	30		1,082		1,082			1,092	1,092	Mar.

										\longrightarrow
	アスファルト	(つづき)	グリース 合計							
	アジア(つつ	ゔき)		アジア					ヨーロッパ	
年·期·月	大韓民国 Republic of Korea	中華人民 共和国 People's Republic of China	Grease Total	Asia	大韓民国 Republic of Korea	香港 Hong Kong	タイ Thailand	シンガ ポール Singapore	Europe	オランダ Netherlands
平成 30 年	63,514		1,711	671	7	2	654	8	228	36
令和 1	41,405		1,817	858	_	8	825	25	168	119
2	8,030	-	1,735	970	_	6	835	129	195	90
3	19,051	_	1,804	877	_	4	758	115	200	126
4	16,036	_	2,065	1,084	_	9	1,005	70	127	54
令和 3 年度	18,092	_	1,890	836	_	5	706	125	229	126
4	16,626	100	2,091	1,174	-	7	1,096	71	128	72
令和 4年1~3月	3,017	_	485	220	_	2	195	23	73	36
4∼ 6	1,754	_	504	261	_	_	251	10	24	_
$7\sim 9$	1,999	_	601	335	_	7	312	16	21	18
10~12	9,266	_	475	268	-	_	247	21	9	_
令和 5 年 1∼ 3	3,607	100	511	310	-	-	286	24	74	54
令和 4 年 1 月	1,002	_	163	41	_	2	39	_	29	18
2	1,017	_	102	69	_	_	52	17	23	18
3	998		220	110	_	-	104	6	21	-
4	750		164	81	_	-	78	3	1	-
5	1,004	-	194	85	_	-	78	7	10	-
6	_	_	146	95	_	_	95	_	13	_
7	995		184	120	_	2	117	1	_	_
8	1,004	_	219	120	_	5	104	11	18	18
9		_	198	95	_	_	91	4	3	_
10	988		171	163	_	_	156	7	1	_
11 12	7,294		233	79	_	_	65	14	5	_
令和 5 年 1	984		71	26	_	_	26	- 1.4	3	- 10
ライル 5 牛 I 2	1,514		225	144	_	_	130	14	23	18
3	1,001 1,092	100	156 130	111 55	_	_	104 52	7 3	45 6	36
<u> </u>	1,092		130	55			52	3	6	

											\longrightarrow
		パラフィン(~	つづき)			液化石油ガス 合計					
		アジア(つづき)	北アメリカ				アジア				
年・期・月	Ħ	マレーシア Malaysia	North America	カナダ Canada	アメリカ 合衆国 United States of America	Liquefied Petroleum Gas Total	Asia	大韓民国 Republic of Korea	中華人民 共和国 People's Republic of China	シンガ ポール Singapore	インド ネシア Indonesia
平成 30 年		10,594		_	4,509		3,484,985	7,073	-	274	_
令和 1 2		7,571 4,220	4,300	_	4,300		1,709,888	7,012	_	_	_
3		8,883	3,416 3,160	782	3,416	9,885,612 10,382,862	1,354,736 1,097,387	1,146 793	109	_	_
4		6,850	3,140	-	3,140		1,248,557	38,174	-	_	440
令和 3 年度		8,143	3,568	511	3.057	10,243,431	1,235,529	793	109	_	199
4		6,116	2,992	-	,	10,916,074	886,128	38,174	-	-	241
令和 4年1	~ 3 月 ~ 6	1,210	939	-	939	3,144,529	589,348	_	-	-	199
_	\sim 6 \sim 9	2,998 1,835	629 672	_	629 672	2,505,697 2,481,770	207,458 226,104	38,174	_	_	241
	\sim 12	769	900	_	900	2,481,770	225,647	30,174	_	_	_
令和 5年1		514	791	_	791	3,291,376	226,919	_	-	_	_
令和 4年	1 月	-	225		225	1,097,183	210,127	-	-	-	
	2	1,248	140	_	140	913,905	135,733	_	_	_	-
	3	-	574	_	574	1,133,441	243,488	_	-	_	199
	4	1,543	173	_	173	892,792	102,594	_	_	_	241
	5		216	_	216	856,877	55,893	_	-	_	_
	6 7	1,455	240	_	240	756,028	48,971	_	_	_	_
	8	1.005	347	_	347	822,758	59,025	- 00 174	_	_	_
	9	1,835	246	_	246	830,357	136,542	38,174	_	_	_
1	10	769	79 197	_	79 197	828,655 799,182	30,537 46,147	_	_	_	_
	11	769	197	_	197	887,588	69,677	_	_	_	_
	12	_	582	_	582	950,461	109,823	_	_	_	_
令和 5 年	1	273	279	_	279	994,863	30,269	_	_	-	_
	2		257	_	257	974,098	149,845	_	_	_	_
	3	241	255	_	255	1,322,415	46,805	_		_	<u> </u>

					(単位:	kl, アスファル	小以降:t∕U	Jnit:kl, from	Asphalt on	ward is ton)	
						パラフィン 合計					
		北アメリカ		アフリカ			アジア				Year,
フランス France	ドイツ Germany	North America	アメリカ 合衆国 United States of America	Africa	エジプト Egypt	Paraffin Wax Total	Asia	中華人民 共和国 People's Republic of China	台湾 Taiwan	タイ Thailand	Quarter & Month
1	191	811	811	1	1	15,103	10,594	_	_	_	C.Y. 2018
-	49	791	791	_	-	11,871	7,571	_	_	_	C.Y. 2019
_	105	570	570	-	_	9,153	5,737	1,034	_	483	C.Y. 2020
_	74	727	727	_	_	12,043	8,883	_	_	_	C.Y. 2021
_	73	854	854	_	_	14,830	11,690	1,502	3,338	_	C.Y. 2022
_	103	825	825	_	_	11,711	8,143	_	_	_	F.Y. 2021
_	56	789	789	_	_	14,193	11,201	1,747	3,338		F.Y. 2022
								-,	-,		
-	37	192	192	-	_	2,187	1,248	_	_	-	Q1 2022
_	24	219	219	_	_	3,627	2,998	-	_	_	Q2
_	3	245	245	_	_	7,347	6,675	1,502	3,338	_	Q3
_	9	198	198	_	_	1,669	769	-	_	_	Q4
_	20	127	127	_	_	1,550	759	245	-	_	Q1 2023
_	11	93	93	_	_	225	_	_	_	_	Jan. 2022
_	5	10	10	_	_	1,388	1,248	_	_	_	Feb.
_	21	89	89	_	_	574	_	_	_	_	Mar.
_	1	82	82	_	-	1,716	1,543	_	_	_	Apr.
_	10	99	99	_	-	216	_	_	_	_	May
-	13	38	38	_	_	1,695	1,455	_	-	_	Jun.
_	_	64	64	_	-	2,561	2,214	1,502	712	_	Jul.
_	_	81	81	_	-	2,081	1,835	_	_	_	Aug.
-	3	100	100	-	-	2,705	2,626	-	2,626	_	Sep.
_	1	7	7	_	-	966	769	_	_	_	Oct.
-	5	149	149	-	-	121	-	-	_	_	Nov.
-	3	42	42	-	-	582	-	-	_	_	Dec.
	5	58	58		_	552	273	_	_	-	Jan. 2023
_	9	_	_	_	_	257	_	_	_	_	Feb.
	6	69	69	_		741	486	245			Mar.

						北アメリカ			アフリカ		Year,
東テイ モール Timor-Leste	バーレーン Bahrain	サウジ アラビア Saudi Arabia	クウェート Kuwait	カタール Qatar	アラブ首長国 連邦 United Arab Emirates	North America	カナダ Canada	アメリカ 合衆国 United States of America	Africa	アルジェ リア Algeria	Quarter & Month
125,618 111,031 172,322 156,003 138,621	30,924 110,430 24,630 - 46,551	828,378 172,935 174,803 91,343 169,249	636,853 269,636 323,745 554,091 452,105	867,145 247,270 266,886 156,810 183,434	988,720 791,574 391,204 138,238 219,983	7,022,906 8,306,758 7,633,543 8,503,648 8,332,330	344,965 823,301 1,213,152 1,554,954	7,022,906 7,961,793 6,810,242 7,290,496 6,777,376	46,486 - - - -	46,486 - - - -	C.Y. 2018 C.Y. 2019 C.Y. 2020 C.Y. 2021 C.Y. 2022
157,180 94,239	46,551 -	- 169,249	516,270 310,307	211,822 218,302	302,605 55,616	8,121,124 8,876,076	1,203,170 1,604,421	6,917,954 7,271,655	- -	- -	F.Y. 2021 F.Y. 2022
44,382 9,000 44,664 40,575	46,551 - - - -	- 34,541 89,562 45,146	278,837 128,567 44,701 - 137,039	55,012 35,109 - 93,313 89,880	164,367 - 9,003 46,613 -	2,305,032 1,974,028 1,970,002 2,083,268 2,848,778	324,002 412,175 413,610 405,167 373,469	1,981,030 1,561,853 1,556,392 1,678,101 2,475,309	- - - -	- - - -	Q1 2022 Q2 Q3 Q4 Q1 2023
44,382 - 5,909 3,091 -	46,551 - - - - -	- - - - 34,541 59,025	47,232 44,307 187,298 61,335 52,802 14,430	46,011 - 9,001 35,109 - -	70,333 47,044 46,990 - -	820,927 679,330 804,775 713,168 675,791 585,069 704,553	121,976 90,216 111,810 154,012 113,010 145,153 114,713	698,951 589,114 692,965 559,156 562,781 439,916 589,840	- - - -	- - - - -	Jan. 2022 Feb. Mar. Apr. May Jun. Jul.
44,664 - - - 40,575 - -	- - - - -	30,537 18 22,493 22,635	44,701 - - - 30,269 59,965	46,129 47,184 - - 89,880	9,003 - - - 46,613 - -	630,482 634,967 654,308 725,270 703,690 873,381 778,894	159,338 139,559 124,367 164,479 116,321 78,591 136,860	471,144 495,408 529,941 560,791 587,369 794,790 642,034	- - - - -	- - - - -	Aug. Sep. Oct. Nov. Dec. Jan. 2023 Feb.

										\longrightarrow
	液化石油ガス	ス(つづき)	プロパン 合計							
	大洋州			アジア						_
年·期·月	Oceania	オースト ラリア Australia	P.P and P.B Total	Asia	大韓民国 Republic of Korea	中華人民 共和国 People's Republic of China	シンガ ポール Singapore	インド ネシア Indonesia	東ティ モール Timor-Leste	バーレーン Bahrain
平成 30 年	365,194	365,194	9,103,028	2,206,734	7,073	-	274	-	67,999	16,283
令和 1	745,622	745,622	8,831,688	789,910	7,012	_	_	_	55,505	47,901
2	897,333	897,333	8,247,619	708,716	1,146	_	_	_	87,045	13,001
3	781,827	781,827	8,878,848	640,169	793	109	_	-	74,175	_
4	1,188,340	1,188,340	8,994,285	796,488	24,122	_	_	440	59,550	23,242
令和 3 年度	886,778	886,778	8,721,592	774,086	793	109	_	199	74,998	23,242
4	1,153,870	1,153,870	9,093,721	599,495	24,122	-	-	241	38,222	´ -
令和 4年1~3月 4~6	200,110	250,149	2,727,910	399,867	_	-	-	199	21,328	23,242
$7 \sim 9$	324,211	324,211	2,096,350	152,862	04.100	_	_	241	10.000	_
10~12	285,664 328,316	285,664 328,316	2,032,333 2,137,692	121,612	24,122	_	_	_	19,900	_
令和 5 年 1~ 3	215,679	215,679	2,137,092	122,147 202,874	_	_	_	_	18,322	_
	215,079	210,079	2,021,340	202,014						
令和 4 年 1 月	66,129	66,129	945,310	139,362	-	-	_	-	-	23,242
2	98,842	98,842	769,727	89,898	-	_	_	_	21,328	_
3	85,178	85,178	1,012,873	170,607	_	_	_	199	_	_
4	77,030	77,030	753,454	73,554	_	_	_	241	_	_
5 6	125,193	125,193	709,504	52,802	_	_	_	_	_	_
7	121,988	121,988	633,392	26,506	_	_	_	_	_	_
8	59,180 63,333	59,180 63,333	695,255 667,818	33,688 76,728	24,122	_	_	_	19,900	_
9	163,151	163,151	669,260	11,196	24,122	_	_	_	19,900	_
10	98,727	98,727	652,980	34,041		_			_	
11	92,641	92,641	714,829	27,643	_	_	_	_	_	_
12	136,948	136,948	769,883	60,463	_	_	_	_	18,322	_
令和 5 年 1	91,213	91,213	834,294	30,269	_	_	_	_	10,022	_
2	45,359	45,359	831,500	125,800	_	_		_	_	_
3	79,107	79,107	1,161,552	46,805	_	_	_	_	_	_

											\longrightarrow
		ブタン合計									
			アジア								北ア刈カ
	∓・期・月	B.B Total	Asia	大韓民国 Republic of Korea	東ティ モール Timor-Leste	バーレーン Bahrain	サウジ アラビア Saudi Arabia	クウェート Kuwait	カタール Qatar	アラブ首長国 連邦 United Arab Emirates	North America
平成 3		1,816,543	1,278,251	-	57,619	14,641	275,446	180,060	345,613		335,371
	1	1,930,580	919,978	_	55,526	62,529	128,478	130,636	112,774		651,433
	2	1,637,993	646,020	_	85,277	11,629	132,873	105,645	92,176	218,420	621,368
	3 4	1,504,014	457,218	14.050	81,828	- 00.000	56,983	186,564	76,812		708,992
	4	1,774,942	452,069	14,052	79,071	23,309	101,138	120,787	47,504	66,208	761,399
令和	3 年度	1,521,839	461,443	_	82,182	23,309	_	166,652	88,630	100,670	666,077
	4	1,822,353	286,633	14,052	56,017	_	101,138	59,171	35,686	20,569	975,546
令和	4 年 1~ 3 月 4~ 6	416,619 409,347	189,481 54,596	-	23,054 9,000	23,309	- 22,465	85,661 23,131	11,818	45,639	113,818 196,198
	$7\sim9$	449,437	104,492	14,052	24,764	_	44,678	11,995	_	9,003	180,956
	$10 \sim 12$	499,539	103,500	-	22,253	_	33,995	-	35,686	11,566	270,427
令和	5 年 1~ 3	464,030	24,045	-		_		24,045	,	, –	327,965
令和	4 年 1 月	151,873	70,765	_	-	23,309	_	12,780	11,818	22,858	48,657
	2	144,178	45,835	-	23,054	_	-	_	. –	22,781	40,880
	3	120,568	72,881	-	-	_	-	72,881	_	-	24,281
	4	139,338	29,040	_	5,909	_	-	23,131	_	_	65,046
	5	147,373	3,091	_	3,091	_		_	_	_	77,535
	6 7	122,636	22,465	_	_	_	22,465	-	_	_	53,617
	8	127,503	25,337	14.050	- 04.504	_	25,337	- 11.005	_	- 0.000	77,329
	8 9	162,539	59,814	14,052	24,764	_	19,341	11,995	_	9,003	50,820
	10	159,395 146,202	19,341 12,106	_	_	-	19,341	_	12,088	_	52,807 91,385
	11	172,759	42,034	_	_	_	18,436		23,598	_	91,383
	12	180,578	49,360	_	22,253	_	15,541	_	23,336	11,566	83,454
令和		160,569		_		_	-	_	_	11,500	116,847
	2	142,598	24,045	_	_	_	_	24,045	_	_	96,258
	3	160,863									114,860

				北アメリカ			アフリカ		大洋州		Year,
サウジ アラビア Saudi Arabia	クウェート Kuwait	カタール Qatar	アラブ首長国 連邦 United Arab Emirates	North America	カナダ Canada	アメリカ 合衆国 United States of America	Africa	アルジェ リア Algeria	Oceania	オースト ラリア Australia	Quarter & Month
552,932 44,457 41,930 34,360 68,111	139,000 218,100 367,527	521,532 134,496 174,710 79,998 135,930	583,848 361,539 172,784 83,207 153,775	6,687,535 7,655,325 7,012,175 7,794,656 7,570,931	344,965 823,301 1,213,152 1,554,954	6,687,535 7,310,360 6,188,874 6,581,504 6,015,977	46,486 - - - -	46,486 - - - -	162,273 386,453 526,728 444,023 626,866	386,453 526,728 444,023	C.Y. 2018 C.Y. 2019 C.Y. 2020 C.Y. 2021 C.Y. 2022
- 68,111	349,618 251,136	123,192 182,616	201,935 35,047	7,455,047 7,900,530	1,203,170 1,604,421	6,251,877 6,296,109	- -	- -	492,459 593,696		F.Y. 2021 F.Y. 2022
- 12,076 44,884 11,151 -	32,706	43,194 35,109 - 57,627 89,880	118,728 - - 35,047 -	2,191,214 1,777,830 1,789,046 1,812,841 2,520,813	324,002 412,175 413,610 405,167 373,469	1,867,212 1,365,655 1,375,436 1,407,674 2,147,344	- - - -	- - - -	136,829 165,658 121,675 202,704 103,659	165,658 121,675 202,704	Q3
- - - -	34,452 44,307 114,417 38,204 52,802	34,193 - 9,001 35,109	47,475 24,263 46,990	772,270 638,450 780,494 648,122 598,256	121,976 90,216 111,810 154,012 113,010	650,294 548,234 668,684 494,110 485,246	- - -	- - - -	33,678 41,379 61,772 31,778 58,446	33,678 41,379 61,772 31,778 58,446	Mar. Apr.
12,076 33,688 - 11,196	14,430 - 32,706 -	- - -	- - -	531,452 627,224 579,662 582,160	145,153 114,713 159,338 139,559	386,299 512,511 420,324 442,601	- - - -	- - -	75,434 34,343 11,428 75,904	75,434 34,343 11,428 75,904	Jun. Jul. Aug. Sep.
4,057 7,094		34,041 23,586 - - 89,880	35,047 - -	562,923 629,682 620,236 756,534 682,636	124,367 164,479 116,321 78,591 136,860	438,556 465,203 503,915 677,943 545,776	- - - -	- - - -	56,016 57,504 89,184 47,491 23,064	23,064	Nov. Dec. Jan. 2023 Feb.
_	46,805	-	_	1,081,643	158,018	923,625	_	_	33,104	33,104	Mar.

	大洋州		3.7
	'		Year,
アメリカ		33	Quarter
合衆国	_	オースト	& Month
United	Oceania	ラリア	
States of		Australia	
America			
335,371	202,921		C.Y. 2018
651,433	359,169		C.Y. 2019
621,368	370,605		C.Y. 2020
708,992	337,804		C.Y. 2021
761,399	561,474	561,474	C.Y. 2022
666,077	394,319	394.319	F.Y. 2021
975,546	560,174		F.Y. 2022
*		•	
113,818	113,320	113,320	
196,198	158,553	158,553	
180,956	163,989	163,989	
270,427	125,612	125,612	
327,965	112,020	112,020	Q1 2023
48,657	32,451	32,451	Jan. 2022
40,880	57,463	57,463	
24,281	23,406	23,406	Mar.
65,046	45,252	45,252	Apr.
77,535	66,747	66,747	May
53,617	46,554	46,554	Jun.
77,329	24,837	24,837	Jul.
50,820	51,905	51,905	Aug.
52,807	87,247	87,247	Sep.
91,385	42,711	42,711	
95,588	35,137	35,137	
83,454	47,764	47,764	
116,847	43,722		Jan. 2023
96,258	22,295	22,295	
114,860	46,003	46,003	Mar.

③月別輸出 / Export by Month

年•	期・月	燃料油計	ガソリン	ナフサ	ジェット	灯油	軽油	重油		
					燃料油				A重油	B·C重油
		Total of Main Petroleum Products	Gasoline	Naphtha	Jet Fuel	Kerosene	Gas Oil	Total Fuel Oil	Fuel Oil A	Fuel Oil B•C
平成 30年	1	30,448,722	3,282,646	-	10,087,919	598,845	7,538,463	8,940,849	1,057,505	7,883,344
令和1		34,069,069	3,406,830	3,240	11,164,796	955,739	9,901,113	8,637,351	1,672,616	6,964,735
2		21,330,362	2,322,527	-	4,781,020	1,313,743	3,962,210	8,950,862	1,327,820	7,623,042
3		22,230,511	3,344,951	-	5,327,622	511,923	4,886,875	8,159,140	775,956	7,383,184
4		28,584,890	4,400,750	-	6,797,549	1,033,947	7,805,554	8,547,090	204,144	8,342,946
令和 3年月	变	23,940,994	3,984,149	-	5,713,857	384,819	5,938,069	7,920,100	446,974	7,473,126
4		29,347,208	4,360,883	-	7,234,623	1,122,791	7,995,993	8,632,918	173,141	8,459,777
令和 4年	1~3月	7,359,960	1,792,251	-	1,326,601	157,366	1,984,912	2,098,830	72,943	2,025,887
	4∼ 6	6,252,491	610,595	-	1,663,204	121,734	1,696,770	2,160,188	36,219	2,123,969
	$7\sim9$	8,157,864	754,285	-	2,297,548	238,377	2,403,495	2,464,159	52,545	2,411,614
	10~12	6,814,575	1,243,619	-	1,510,196	516,470	1,720,377	1,823,913	42,437	1,781,476
令和 5年	1~3	8,122,278	1,752,384	-	1,763,675	246,210	2,175,351	2,184,658	41,940	2,142,718
令和 4年	1月	2,567,882	576,918	-	459,582	117,430	798,732	615,220	14,000	601,220
	2	2,375,048	666,725	-	383,995	39,898	566,969	717,461	30,572	686,889
	3	2,417,030	548,608	-	483,024	38	619,211	766,149	28,371	737,778
	4	1,649,450	188,850	-	401,898	-	361,800	696,902	15,079	681,823
	5	2,424,796	259,056	-	692,805	71,730	661,175	740,030	18,832	721,198
	6	2,178,245	162,689	-	568,501	50,004	673,795	723,256	2,308	720,948
	7	2,385,887	181,027	-	725,999	94,850	572,586	811,425	5,827	805,598
	8	2,815,913	287,887	-	820,852	69,927	895,843	741,404	16,351	725,053
	9	2,956,064	285,371	-	750,697	73,600	935,066	911,330	30,367	880,963
	10	2,160,390	356,907	-	551,560	170,423	435,104	646,396	15,570	630,826
	11	2,232,400	442,325	_	436,788	197,822	578,165	577,300	21,253	556,047
	12	2,421,785	444,387	-	521,848	148,225	707,108	600,217	5,614	594,603
令和 5年	1	2,682,474	556,786	-	473,627	98,392	845,038	708,631	31,692	676,939
	2	2,758,782	651,827	-	576,936	101,306	694,407	734,306	465	733,841
	3	2,681,022	543,771	-	713,112	46,512	635,906	741,721	9,783	731,938

注: P·P=プロパン・プロピレン、P·B=プロパン・ブタン、プロピレン・ブチレン等プロパン、プロピレンを主成分とするもの。 B·B=ブタン・ブチレンを主成分とするもの。

(単位:kl、アスファルト以降:t/Unit:kl, from Asphalt onward is ton)

SHE ME AL.					rom Aspnait o	invara is con	
潤滑油	アスファルト	グリース	パラフィン	液化石油ガ		D - D	Year, Quarter
					P•P, P•B	В•В	& Month
Lubricating Oil	Asphalt	Grease	Paraffin Wax	LPG			
981,798	86,688	841	38,725	259,632	210,580	49,052	C.Y. 2018
839,240	59,956	923	36,055	186,335	163,822	22,513	C.Y. 2019
749,232	23,765	633	42,715	133,245	110,328	22,917	C.Y. 2020
766,211	14,830	831	44,158	147,278	133,767	13,511	C.Y. 2021
794,064	11,421	677	42,975	236,149	227,133	9,016	C.Y. 2022
723,422	14,830	807	46,346	183,639	168,625	15,014	F.Y. 2021
765,879	11,421	683	31,107	249,331	241,818	7,513	F.Y. 2022
203,887	-	176	15,762	46,255	43,250	3,005	Q1 2022
220,067	4,280	162	10,969	62,973	58,464	4,509	Q2
199,574	7,141	141	8,911	74,710	73,208	1,502	Q3
170,536	-	198	7,333	52,211	52,211	-	Q4
175,702	-	182	3,894	59,437	57,935	1,502	Q1 2023
58,029	-	68	4,723	10,679	10,679	-	Jan. 2022
61,837	-	55	5,923	11,494	11,494	-	Feb.
84,021	-	53	5,116	24,082	21,077	3,005	Mar.
71,698	-	57	4,631	22,285	17,776	4,509	Apr.
79,391	-	59	1,993	16,878	16,878	-	May
68,978	4,280	46	4,345	23,810	23,810	-	Jun.
74,231	-	38	2,866	28,712	28,712	-	Jul.
56,029	4,141	48	1,460	21,549	21,549	-	Aug.
69,314	3,000	55	4,585	24,449	22,947	1,502	Sep.
44,347	-	50	4,303	18,330	18,330	-	Oct.
58,286	-	59	1,472	15,286	15,286	-	Nov.
67,903	-	89	1,558	18,595	18,595	-	Dec.
56,591	-	51	1,296	15,993	15,993	-	Jan. 2023
51,381	-	46	1,509	18,701	18,701	-	Feb.
67,730	_	85	1,089	24,743	23,241	1,502	Mar.

Note : P•P is Propane•Propylene; P•B is Propane•Butane ; B•B is Butane•Butylene.

2,160,390

2,160,390 2,232,400 2,421,785 2,682,474 2,758,782

2,681,022

10

11 12

令和 5年

1,234,205 774,359 784,231

1,020,661 1,132,865 1,134,570 924,971

374,094

478,157 421,789 351,458 371,845 435,761

53,506

91,101 101,297 166,817

20,000 12,093 28,756

41,402

90,050

41,900

17,673

<u> </u>	燃料油									
	合計	アジア								
年·期·月	Total of Main Petroleum Products	Asia	大韓民国 Republic of Korea	中華人民 共和国 People's Republic of China	台湾 Taiwan	香港 Hong Kong	ベトナム Viet Nam	タイ Thailand	シンガ ポール Singapore	マレーシア Malaysia
平成 30 年 令和 1		10,088,548	3,022,612	2,168,098	499,901	746,065	_	134,370	2,020,285	979,217
令和 1 2	34,069,069	9,857,924	3,241,700	2,112,386	765,488	583,241	_	178,507	1,595,227	892,719
3	21,330,362 22,230,511		3,998,102 3,684,331	851,413 348,813	270,192	175,441 293,086	_	89,201	1,602,836 2,219,347	1,295,482 1,148,968
4	28,584,890		3,780,521	429,688	115,626	346,799	122,280	97,751	3,303,852	1,053,722
	20,004,000	11,220,001		423,000	110,020	540,155	122,200	51,151	5,505,052	1,000,122
令和 3 年度	23,940,994		3,286,198	311,844	55,900	293,086	122,280	50,051	2,450,727	1,231,439
4	29,347,208	11,071,525	3,891,777	678,246	77,399	416,957	90,050	47,700	3,258,334	845,564
令和 4年1~3月 4~6	7,359,960 6,252,491	3,345,942 2,049,098	1,047,808 568,368	110,657 33,902	55,900 -	_	122,280	50,051 47,700	862,659 986,052	411,863 110,220
$7\sim9$	8,157,864		890,305	231,623	17,826	314,706	_	-	868,536	252,676
10~12	6,814,575		1,274,040	53,506	41,900	32,093	_	_	586,605	278,963
令和 5年1~3	8,122,278	3,192,406	1,159,064	359,215	17,673	70,158	90,050	-	817,141	203,705
令和 4 年 1 月	2,567,882	1,132,135	470,890	_	_	_	_	50,051	267,791	151,532
2	2,375,048	, ,	302,623	28,388	55,900	_	42,000	-	279,271	120,078
3	2,417,030	1,088,723	274,295	82,269	-	_	80,280	_	315,597	140,253
4	1,649,450	542,337	133,836	, -	_	_	, -	_	271,699	39,700
5	2,424,796	766,652	274,673	_	_	_	_	47,700	367,699	20,830
6	2,178,245	740,109	159,859	33,902	-	-	-	_	346,654	49,690
7	2,385,887	938,438	281,008	89,558	-	161,692	-	-	205,277	_
8	2,815,913	1,078,127	284,478	43,021	_	67,104	-	-	400,810	86,355
9	2,956,064	1,234,205	324,819	99,044	17,826	85,910	-	_	262,449	166,321

98,650 95,410 84,903

203,705

262,449 125,379 58,523 402,703 313,642 365,598 137,901

	Minici NE /	١ ـ ٠ ـ ١								\longrightarrow
	燃料油(つつ					南アメリカ				アフリカ
年•期•月	カナダ Canada	アメリカ 合衆国 United States of America	メキシコ Mexico	パナマ Panama	プエルトリコ (米) Puerto Rico (USA)	South America	エクアドル Ecuador	ペルー Peru	チリ Chile	Africa
平成 30 年 令和 1 2 3 4	126,718 63,300 - - - 11,502	1,318,447 2,365,901 959,780 885,368 1,744,114	391,038 149,254 - 49,204 347,559	74,779 - - -	- - - - 49,985	821,241 1,698,857 83,186 833,501 999,279	40,650 214,108 - 136,060 90,681	21,650 - 97,652	780,591 1,463,099 83,186 599,789 908,598	55,108 94,050 163,865 122,631 47,468
令和 3 年度 4	- 61,428	1,279,432 1,700,061	49,204 706,030	- -	- 49,985	1,023,287 1,059,463	181,391 45,350	97,652 49,100	744,244 965,013	170,099 47,600
令和 4 年 1~ 3 月 4~ 6 7~ 9 10~12 令和 5 年 1~ 3	11,502 - - - 49,926	396,193 569,146 584,354 194,421 352,140	- 199,771 97,944 49,844 358,471	- - - -	- 49,985 - - -	189,786 195,372 150,055 464,066 249,970	45,331 45,350 - - -	- - - - 49,100	144,455 150,022 150,055 464,066 200,870	47,468 - - - 47,600
令和 4 年 1 月 2 3 4 5 6 7 8 9 10	11,502 - - - - - - - -	111,596 142,507 142,090 73,786 345,579 149,781 211,520 222,393 150,441 194,421	99,767 100,004 - 49,848 48,096	- - - - - - -	- - - - 49,985 - - -	95,335 44,431 50,020 - 100,020 95,352 50,050 50,003	45,331 - - - - 45,350 - - -	- - - - - - -	50,004 44,431 50,020 - 100,020 50,002 50,050 50,003	47,468 - - - - - - -
11 12 令和 5 年 1 2 3	- - - - 49,926	24,460 184,268 143,412	49,844 - 89,811 88,085 180,575	- - - -	- - - -	363,986 100,080 200,870 - 49,100	- - - -	- - - - 49,100	363,986 100,080 200,870 - -	- - - 47,600 -

							ヨーロッパ			北アメリカ	Year,
ブルネイ Brunei	フィリピン Philippines	インド ネシア Indonesia	インド India	バングラ デシュ Bangladesh	イラク Iraq	アラブ首長国 連邦 United Arab Emirates	Europe	オランダ Netherlands	ベルギー Belgium	North America	Quarter & Month
45,821 - -	471,500 311,943 89,701 405,831 1,340,867	46,500 97,349 24,190 151,942 1,697	47,600 - - 23,850	73,877 98,377 559,108	- - - 49,300	31,764 - - -	248,968 - 196,108	248,968 - 72,400	- - - 123,708	2,653,234 959,780 934,572	C.Y. 2018 C.Y. 2019 C.Y. 2020 C.Y. 2021 C.Y. 2022
-	842,259 1,074,127	6,669 1,697	- 23,850	297,373 665,746	49,300	- 78	- 196,108	- 72,400	- 123,708	1,328,636 2,517,504	
- - - -	436,428 272,924 390,861 240,654 169,688	1,697 - -	23,850	198,996 29,932 282,540 47,640 305,634	49,300 - - - -	- - - - 78	72,400 123,708		- - 123,708	830,404 682,298 244,265	Q3
- - - -	118,066 122,333 196,029 67,170 55,750	- - - -	- - - -	50,005 148,991 - 29,932 -	23,800 25,500 - - -	- - - -	- - - -	- - - -	- - - -	142,507 142,090 173,553 457,085	Mar. Apr. May
- - - -	150,004 151,647 94,587 144,627 122,730	1,697 - -	- - -	49,256 100,075 133,209	- - -	- - - -	72,400 -	72,400	- - - -	199,766 211,520 272,241 198,537 194,421	Jul. Aug. Sep. Oct.
- - - -	42,601 75,323 122,008 - 47,680	- - - -	23,850 - - -	47,640 - 118,177 92,125 95,332	- - - -	- - - - 78	123,708 - -	- - - -	123,708 - - -		Dec. Jan. 2023 Feb.

			大洋州								Year,
モザン ビーク Mozambique	南アフリカ 共和国 South Africa	英領インド洋 地域 British Indian Ocean Territories	Oceania	オースト ラリア Australia	ニュージー ランド New Zealand	バヌアツ Vanuatu	フィジー Fiji	ソロモン Solomon Islands	ニューカレ ドニア (仏) New Caledonia (France)	グアム(米) Guam (USA)	Quarter & Month
44,001	_	11,107	5,319,644	4,495,790	465,062			-	-		C.Y. 2018
94,050	_	_	7,037,465	6,264,108	335,186	12,543	28,130	9,956	22,294		C.Y. 2019
114,000	49,865	_	2,585,353	2,240,733	205,720	_	_	_	_		C.Y. 2020
_	122,631	_	2,561,014	2,229,139	141,069	_	_	_	_		C.Y. 2021
_	47,468	_	4,048,827	3,457,245	518,570	_	_	_	_	73,012	C.Y. 2022
_	170,099	_	2,978,649	2,513,050	264,898	_	_	_	_	200,701	F.Y. 2021
_	47,600	_	4,109,146	3,600,172	508,974	-	_	-	-	_	F.Y. 2022
_	47,468	_	1,021,321	824,480	123,829	_	_	_	_	73.012	Q1 2022
_	,	_	890,166	746,503	143,663	-	-	_	-	-	Q2
_	_	_	1,440,551	1,317,204	123,347	_	_	_	_	_	Q3
_	_	_	696,789	569,058	127,731	_	_	-	_	-	Q4
-	47,600	-	1,081,640	967,407	114,233	-	-	-	-	-	Q1 2023
_	_	_	401,785	293,631	108,154	_	_	_	_	_	Jan. 2022
_	_	_	360,863	325,740	´ –	_	_	_	_	35,123	Feb.
_	47,468	_	258,673	205,109	15,675	_	_	-	_	37,889	Mar.
_	_	_	181,698	166,748	14,950	_	_	-	_	_	Apr.
_	_	_	364,627	301,168	63,459	-	-	-	-	-	May
-	-	_	343,841	278,587	65,254	-	-	-	_		Jun.
_	_	_	344,064	328,335	15,729	_	_	-	-	_	Jul.
_	_	_	550,644	550,644	_	_	_	_	_	-	Aug.
_	_	-	545,843	438,225	107,618	-	-	_	-	-	Sep.
_	_	_	306,766	306,766		-	-	_	-		Oct.
_	_	_	163,067	145,630	17,437	-	-	_	-		Nov.
_	_	_	226,956	116,662	110,294	_	_	_	_		Dec.
_	-	_	329,030	329,030	-	_	_	_	_		Jan. 2023
_	47,600	_	435,598	385,568	50,030	_	_	_	_		Feb.
_	_	_	317,012	252,809	64,203	_	_	_	_	-	Mar.

											\longrightarrow
		燃料油(つつ	づき)				ガソリン 合計				
		大洋州(つつ	づき)	米軍及び ボンド				アジア			
年·期·	月	マーシャル Marshall	パラオ Palau	The U.S.Armed Forces & Bonded Oil	U.S.Armed Forces	ボンド Bonded Oil	Gasoline Total	Asia	大韓民国 Republic of Korea	中華人民 共和国 People's Republic of China	台湾 Taiwan
平成 30 年		32,736	-	12,327,978		12,140,785	3,282,646	2,533,500	839,405	148,969	56,858
令和 1		40,675	-	12,727,539		12,525,747	3,406,830	2,107,367	842,753	131,902	126,804
2 3		10.000	7,015		100,927	8,672,027	2,322,527	1,803,767	871,366	91,869	220,192
3 4		10,330	_	9,428,098	154,626	9,273,472	3,344,951	2,782,497	1,528,548	33,364	- - 796
4		_	_	9,914,987	79,756	9,835,231	4,400,750	3,767,249	2,031,958	_	59,726
令和 3 年月	度	_	_	9,443,197	127,347	9,315,850	3,984,149	3,235,453	1,628,108	_	_
4		-	_	10,345,862	77,489	10,268,373	4,360,883	3,774,851	2,120,387	_	77,399
令和 4年	/ •	-	-	2,359,250	24,740	2,334,510	1,792,251	1,488,892	635,364	-	_
	4∼ 6	-	_	2,287,451	17,836	2,269,615	610,595	504,260	294,767	_	_
	7∼ 9	-	_	2,561,790	16,599	2,545,191	754,285	630,486	478,051	-	17,826
	0~12	_	_	2,706,496	20,581	2,685,915	1,243,619	1,143,611	623,776	_	41,900
令和 5年	1∼ 3	_	-	2,790,125	22,473	2,767,652	1,752,384	1,496,494	723,793	_	17,673
令和 4年	1 月	_	-	827,031	7,909	819,122	576,918	471,940	186,957	_	-
	2	-	-	702,163	8,361	693,802	666,725	510,584	223,531	-	_
	3	_	-	830,056	8,470	821,586	548,608	506,368	224,876	_	-
	4	-	_	751,862	7,450	744,412	188,850	155,535	98,655	-	_
	5	_	_	736,412	5,243	731,169	259,056	257,136	148,146	_	_
	6	_	_	799,177	5,143	794,034	162,689	91,589	47,966	_	_
	7	_	_	841,815	5,471	836,344	181,027	113,066	113,066	_	_
	8 9	_	-	864,898	5,215	859,683	287,887	260,073	210,053	_	17.000
	10	_	_	855,077	5,913	849,164	285,371	257,347	154,932	_	17,826
	10	_	_	884,844 871,272	5,983 6,885	878,861 864,387	356,907 442,325	307,635 393,359	178,984 253,819	_	41,900
	12	I -	_	950,380	7,713	942,667	442,325	393,359 442,617	253,819 190,973	_	41,900
令和 5年	1	_	_	905,438	6,742	898,696	556,786	487,838	190,973	_	17,673
14.1M O 1	2	_	_	868,661	7,605	861,056	651,827	527,941	195,489	_	- 11,013
	3	_	_	1,016,026	8,126	1,007,900	543,771	480,715	330,882	_	_

	ガソリン(つ・	づき)								
	北アメリカ(~	つづき)		南アメリカ		アフリカ		大洋州		
年·期·月	カナダ Canada	アメリカ 合衆国 United States of America	メキシコ Mexico	South America	チリ Chile	Africa	南アフリカ 共和国 South Africa	Oceania	オースト ラリア Australia	ニュージー ランド New Zealand
平成 30 年 令和 1 2 3 4	52,182 - - - -	229,108 610,652 76,060 184,359 336,009	- - - -	52,545 - - - - -	52,545 - - - - -	- 49,865 - -	- 49,865 - -	388,235 661,618 367,708 352,362 273,476	303,415 513,970 306,182 323,531 258,520	30,600 20,000 - -
令和 3 年度 4		361,686 228,402	- 38,500		-	- 47,600	- 47,600	361,533 248,618	331,627 248,618	
令和 4 年 $1\sim 3$ $4\sim 6$ $7\sim 9$ $10\sim 12$ 令和 5 年 $1\sim 3$	月 - - - - -	178,467 70,619 39,323 47,600 70,860	- - - - 38,500	- - - -	- - - -	- - - - 47,600	- - - - 47,600	118,756 29,060 78,160 47,500 93,898	103,800 29,060 78,160 47,500 93,898	- - - -
令和 4年 1月 2 3 4 5 6 7 8 9	- - - - - - -	71,594 74,961 31,912 22,969 - 47,650 39,323	-	- - - - - -	- - - - - -	- - - - -	- - - - -	31,700 78,786 8,270 8,300 - 20,760 26,210 26,170 25,780	31,700 72,100 - 8,300 - 20,760 26,210 26,170 25,780	-
令和 5 年 1 2 3	-	47,600 - - 24,460 46,400	- - - - 38,500	- - - -	- - - -	- - - 47,600	- - - 47,600	47,500 - 42,848 28,250 22,800	47,500 - 42,848 28,250 22,800	- - - -

メリカ Y	北ア刈カ										
	North America	アラブ首長国 連邦 United Arab Emirates	イラク Iraq	バングラ デシュ Bangladesh	インド India	フィリピン Philippines	ブルネイ Brunei	マレーシア Malaysia	シンガ ポール Singapore	タイ Thailand	ベトナム Viet Nam
1,290 C.Y. 0,652 C.Y.	610,652	31,764	-	- -	47,600	126,558 107,944	-	399,342 198,792	827,998 521,408	134,370 98,400	-
6,060 C.Y.		_	_	_	_	_	45,821	58,810	470,409	45,300	_
4,359 C.Y.		_	40.000	47.640	- 00.050	100.011	-	401,140	819,445	-	100.000
6,009 C.Y.	336,009	_	49,300	47,640	23,850	122,211	-	615,608	694,676	-	122,280
1,686 F.Y.	361,686	_	49,300	-	_	50,369	_	656,568	728,828	_	122,280
6,902 F.Y.		_	´ –	221,274	23,850	97,761	_	356,493	837,687	-	40,000
8,467 Q1	178 467	_	49,300	_	_	50,369	_	356,428	275,151	_	122,280
0,619 Q2		_	- 45,500	_	_	26,730	_	60,530	122,233	_	122,200
9,323 Q3		_	_	_	_	15,089	_	50,000	69,520	_	_
7,600 Q4		_	_	47,640	23,850	30,023	_	148,650	227,772	_	_
9,360 Q1		-	-	173,634	,	25,919	-	97,313	418,162	-	40,000
1,594 Jan.	71.594	_	23,800	_	_	20,000	_	151,532	89,651	_	_
4,961 Feb.		_	25,500	_	-	25,285	_	120,078	74,190	_	42,000
1,912 Mar.		_	_	_	_	5,084	_	84,818	111,310	_	80,280
2,969 Apr.		_	-	-	_	17,180	-	39,700	, –	_	· –
- May	_	_	_	_	_	9,550	_	20,830	78,610	_	_
7,650 Jun.	47,650	_	-	_	-	_	_	-	43,623	_	-
9,323 Jul.	39,323	-	-	-	-	_	-	-	_	-	-
- Aug.	_	_	_	-	-	_	_	-	50,020	_	_
- Sep.	_	_	_	_	_	15,089	_	50,000	19,500	_	_
7,600 Oct.		_	_	-	_	_	_	98,650	30,001	_	_
- Nov.	-	_	_	47,640	-	-	_	50,000	-	_	-
- Dec.	-	-	_	-	23,850	30,023	-	-	197,771	_	-
4,460 Jan.		_	_	73,877	_	25,919	_	-	132,947	_	40,000
6,400 Feb.		_	_	49,825	_	_	_	97,313	185,314 99,901	_	_
8,500 Mar.	38,500	_	_	49,932	_	_	_	_	aa ani	_	

				ナフサ合計			ジェット燃料油合計				
		米軍及び ボンド			アジア		日前	アジア			Year,
グアム(米) Guam (USA)	パラオ Palau	The U.S.Armed Forces & Bonded Oil	米軍 The U.S.Armed Forces	Naphtha Total	Asia	中華人民 共和国 People's Republic of China	Jet Fuel Total	Asia	大韓民国 Republic of Korea	中華人民 共和国 People's Republic of China	
84,820 117,048 40,561 28,831 14,956	- 965 - -	27,076 27,193 25,127 25,733 24,016	27,076 27,193 25,127 25,733 24,016	3,240 - - -	3,240 - - -	3,240	10,087,919 11,164,796 4,781,020 5,327,622 6,797,549	822,210 532,271 205,905 762,702 566,465	100,706 99,963	215,890 50,002 32,602	C.Y. 2018 C.Y. 2019 C.Y. 2020 C.Y. 2021 C.Y. 2022
29,906	-	25,477 22,912	25,477 22,912	- -	-		5,713,857 7,234,623	788,004 532,643	314,723	69,904	F.Y. 2021 F.Y. 2022
14,956 - - - -	- - - -	6,136 6,656 6,316 4,908 5,032	6,136 6,656 6,316 4,908 5,032	- - - -	- - - -	- - - -	1,326,601 1,663,204 2,297,548 1,510,196 1,763,675	75,302 33,902 457,261 - 41,480		33,902	Q1 2022 Q2 Q3 Q4 Q1 2023
6,686 8,270	- - -	1,684 2,394 2,058 2,046	1,684 2,394 2,058 2,046	- - -	- - - -	- - -	459,582 383,995 483,024 401,898	38,000 37,302	- - - -	- - 37,302 -	Jan. 2022 Feb. Mar. Apr.
- - - -	- - - -	1,920 2,690 2,428 1,644 2,244	1,920 2,690 2,428 1,644 2,244	- - - -	- - -	- - - -	692,805 568,501 725,999 820,852 750,697	33,902 144,163 171,433 141,665	- - - 49,785	33,902 - - -	May Jun. Jul. Aug. Sep.
- - - -	- - - -	2,244 1,672 1,466 1,770 1,640	1,672 1,466 1,770 1,640	- - - -	- - - -	- - - -	551,560 436,788 521,848 473,627	141,000 - - -	49,780 - - -	- - - -	Sep. Oct. Nov. Dec. Jan. 2023
	- -	1,636 1,756	1,636 1,756	- -	- -	- -	576,936 713,112	- 41,480	-	-	Feb. Mar.

			2 1 16b dol	NL (
			ジェット燃料	油(つづき)								
			アジア(つづ	がき)					ヨーロッパ		北ア刈カ	
	年•期•月		香港 Hong Kong	シンガ ポール Singapore	マレーシア Malaysia	フィリピン Philippines	インド ネシア Indonesia	アラブ首長国 連邦 United Arab Emirates	Europe	オランダ Netherlands	North America	カナダ Canada
平成	30 年		168,575	-	-	7,500	46,500	-	_	-	896,842	-
111	1 2		149,675 47,600	8,340	50,000	16,000	_	_	129,080	129,080	1,619,878 747,389	63,300
	3		160,014	85,352	120,011	-	_	-	-	-	542,189	_
	4		167,166	178,382	99,928	-	-	-	72,400	72,400	1,166,887	11,502
令和	3 年度		160,014	123,352	120,011	_	_	_	_	_	630,066	_
	4		208,568	140,382	99,928	-	-	78	72,400	72,400	1,362,727	61,428
令和	4 年 1~	3 月	_	38,000	_	_	_	_	_	_	88,866	_
	$4\sim$		-	_	_	_	_	_	_	_	473,694	11,502
	7~	- 1	167,166	140,382	99,928	_	-	_	72,400	72,400	457,506	_
令和	10~1 5 年 1~		41 400	_	_	_	_	-	_	_	146,821	40.000
17.14	5 ∓ 1~	3	41,402	-	_	-	_	78	_	_	284,706	49,926
令和	4 年 1	月	-	_	-	_	-	-	-	_	40,002	_
	2		-	38,000	_	_	_	-	-	-	48,228	-
	3		-	_	_	_	_	-	-	_	636	_
	4		_	_	_	_	_	_	_	_	50,817	
	5		_	_	_	_	_	_	_	_	270,761	11,502
	6		-	-	_	_	_	_	_	_	152,116	_
	8		83,362	60,801	40.050	_	_	_	_	_	152,197	_
	8		41,902	79,581	49,950	_	_	_	79.400	70.400	202,368	_
	10		41,902	-	49,978	_	_	_	72,400	72,400	102,941	_
	10		_	_	_	_	_	_	_	_	146,821	_
	12		_	_	_	_	_	_	_	_	_	_
令和	5年 1		_	_	_	_	_	_	_	_	_	_
14 -1 14	2		_	_	_	_	_	_	_	_	137,868	_
	3		41,402	_	_	_	_	78	_	_	146,838	49,926

											\longrightarrow
		ジェット燃料	油(つづき)								灯油合計
		大洋州(つつ	づき)					米軍及び ボンド			
年・期・)	月	ニュージー ランド New Zealand	バヌアツ Vanuatu	フィジー Fiji	ソロモン Solomon Islands	ニューカレ ドニア (仏) New Caledonia (France)	グアム(米) Guam (USA)	The U.S.Armed Forces & Bonded Oil	米軍 The U.S.Armed Forces	ボンド Bonded Oil	Kerosene Total
平成 30 年 令和 1 2		95,614 - -	512 -	6,248 -	- 525 -	- 1,015 -	115,485 113,866 61,751	7,267,546 7,845,409 3,483,001	1,090 12,000 -	7,266,456 7,833,409 3,483,001	598,845 955,739 1,313,743
3 4		-	-	-	-	-	38,951 10,708	3,855,913 4,687,965	-	3,855,913 4,687,965	511,923 1,033,947
令和 3 年度 4		-	-	_	_	-	30,594 -	4,029,052 5,082,003	-	4,029,052 5,082,003	384,819 1,122,791
	l~ 3 月 l~ 6 7~ 9	-	- -	- -	- -	- -	10,708	1,043,451 1,051,694	- -	1,043,451 1,051,694	157,366 121,734
)~12	_ _ _	- - -	- - -	- - -	- - -	- - -	1,229,445 1,363,375 1,437,489	- - -	1,229,445 1,363,375 1,437,489	238,377 516,470 246,210
令和 4年	1 月 2		-	-	-		- 4,164	386,277 266,100	-	386,277 266,100	117,430 39,898
	3 4 5	-	-	-	-	-	6,544 - -	391,074 351,081 345,092	- - -	391,074 351,081 345,092	38 - 71,730
	6 7		-	- -	- -	-		355,521 402,647		355,521 402,647	50,004 94,850
	8 9 10	_ _ _	- - -	- - -	- - -	- - -	- - -	420,079 406,719 404,739	- - -	420,079 406,719 404,739	69,927 73,600 170,423
	11 12 1	_ _ _	- - -	- - -	- - -	- - -	- - -	436,788 521,848 473,627	- - -	436,788 521,848 473,627	197,822 148,225 98,392
17 TH 0 T	2 3	_ _ _	<u> </u>			<u> </u>		439,068 524,794	-	439,068 524,794	101,306 46,512

			南アメリカ				アフリカ		大洋州		Year,
アメリカ 合衆国 United States of America	パナマ Panama	プエルトリコ (米) Puerto Rico (USA)	South America	エクアドル Ecuador	ペルー Peru	チリ Chile	Africa	南アフリカ 共和国 South Africa	Oceania	オースト ラリア Australia	Quarter & Month
896,842 1,510,278 747,389 542,189 1,105,400	46,300 - - -	- - - - 49,985	154,819 220,829 - - 50,000	40,650 49,203 - - -	21,650 - - -	114,169 149,976 - - 50,000	22,600 47,468	22,600 47,468	946,502 946,409 215,645 144,218 206,364	824,243 153,894 105,267	C.Y. 2018 C.Y. 2019 C.Y. 2020 C.Y. 2021 C.Y. 2022
630,066 1,251,314	-	- 49,985	- 50,000	-	- -	- 50,000	70,068 -	70,068 -	196,667 134,850		F.Y. 2021 F.Y. 2022
88,866 412,207 457,506 146,821 234,780	- - - -	49,985 - - -	50,000 - - -	- - - -	- - - -	50,000 - - -	47,468 - - - -	47,468 - - - -	71,514 53,914 80,936 - -	60,806 53,914 80,936 - -	
40,002 48,228 636 50,817	- - -	- - - -	- - - - 50,000	- - -	- - -	- - - - 50,000	- - 47,468 -	- - 47,468 -	33,303 31,667 6,544 - 26,952	33,303 27,503 - - 26,952	Mar. Apr.
259,259 102,131 152,197 202,368 102,941	- - - -	49,985 - - -	50,000 - - - -	- - - -	- - -	50,000 - - - -	- - - -	- - - -	26,952 26,962 26,992 26,972 26,972	26,932 26,962 26,992 26,972 26,972	Jun. Jul. Aug.
146,821 - - -	- - -	- - -	- - -	- - -	- - -	- - -	- - -	- - -	- - -	- - -	Oct. Nov. Dec. Jan. 2023
137,868 96,912	_	-	_	-	_	_	-	-	-	-	Feb. Mar.

							407 N. A. 31				l
							軽油合計				
アジア			北アメリカ		米軍及び ボンド			アジア			Year,
Asia	大韓民国 Republic of Korea	マレーシア Malaysia	North America	アメリカ 合衆国 United States of America	The U.S.Armed Forces & Bonded Oil	米軍 The U.S.Armed Forces	Gas Oil Total	Asia	大韓民国 Republic of Korea	Republic of China	
598,731	598,731	-	_	_	114	114	7,538,463	2,055,882	489,464		C.Y. 2018
932,524	932,524	_	23,097	23,097	118	118	9,901,113	2,472,706	507,817		C.Y. 2019
1,212,529	1,167,129	45,400	101,086	101,086	128	128	3,962,210	1,543,658	801,737		C.Y. 2020
404,064	404,064	_	107,739	107,739	120	120	4,886,875	1,645,849	645,041		C.Y. 2021
922,070	922,070	_	111,755	111,755	122	122	7,805,554	2,660,425	285,920	_	C.Y. 2022
276,936	276,936	_	107,739	107,739	144	144	5,938,069	2,152,360	462,136	63.435	F.Y. 2021
964,442	964,442	-	158,255	158,255	94	94	7,995,993	2,342,165	259,456		F.Y. 2022
157,268	157,268	-	-	-	98	98	1,984,912	914,824	125,449	-	Q1 2022
50,000		-	71,730	71,730	4	4	1,696,770	516,273	92,756	-	Q2
198,350	,	_	40,025	40,025	2	2	2,403,495	814,049	39,365	_	Q3
516,452	516,452	_	_	_	18	18	1,720,377	415,279	28,350	_	Q4
199,640	199,640	-	46,500	46,500	70	70	2,175,351	596,564	98,985	-	Q1 2023
117,402	117,402	-	_	-	28	28	798,732	358,852	94,029	-	Jan. 2022
39,866	39,866	_	_	-	32	32	566,969	246,039	-		Feb.
_	_	_	_	-	38	38	619,211	309,933	31,420	-	Mar.
_	_	_	_	-	-	_	361,800	82,302	2,380	-	Apr.
-	_	_	71,730	71,730	-	-	661,175	154,826	60,926	-	May
50,000		_	_	-	4	4	673,795	279,145	29,450	-	Jun.
74,850		_	20,000	20,000	-	_	572,586	228,053	27,150	-	Jul.
49,900	49,900	_	20,025	20,025	2	2	895,843	294,092	-	_	Aug.
73,600		_	-	_	_	-	935,066	291,904	12,215	_	Sep.
170,409	170,409	_	_	_	14	14	435,104	122,730	_	_	Oct.
197,822	197,822	-	-	_	-	_	578,165	42,601	-	-	Nov.
148,221	148,221	_	-	_	4	4	707,108	249,948	28,350	_	Dec.
98,370	98,370	_	-	_	22	22	845,038	262,197	-	_	Jan. 2023
101,270	101,270	_	_	_	36	36	694,407	192,297	49,995	_	Feb.
	_	_	46,500	46,500	12	12	635,906	142,070	48,990	_	Mar.

										\longrightarrow
	軽油(つづき	<u>*</u>)								
	アジア(つつ	 がき)								ヨーロッパ
年·期·月	台湾 Taiwan	香港 Hong Kong	ベトナム Viet Nam	タイ Thailand	シンガ ポール Singapore	マレーシア Malaysia	フィリピン Philippines	インド ネシア Indonesia	バングラ デシュ Bangladesh	Europe
平成 30 年	443,043		-	-	294,382	45,500		_	_	-
令和 1 2	638,684		-	80,107	198,304	152,563	187,999	-	72 977	110 000
3	50,000	127,841 133,072	_	43,901	85,370 147,880	195,030 102,330	89,701 405,831	_	73,877 98,377	119,888
4	_	37,295	_	97,751	441,006	66,632	1,218,656	1,697	511,468	123,708
_		,		,		,		1,001	,	120,100
令和 3 年度	-	133,072	_	50,051	252,073	102,330	791,890	-	297,373	_
4	-	66,051	50,050	47,700	429,741	66,632	976,366	1,697	444,472	123,708
令和 4年1~3月	- I	_	_	50,051	154,269	_	386,059	_	198,996	_
$4\sim 6$	_	_	_	47,700	50,001	49,690	246,194	_	29,932	_
$7\sim 9$	-	25,202	-	_	72,531	16,942	375,772	1,697	282,540	-
10~12	-	12,093	-	-	164,205	_	210,631	_	_	123,708
令和 5 年 1∼ 3	-	28,756	50,050	_	143,004	_	143,769	-	132,000	_
令和 4 年 1 月	_	_	_	50,051	66,701	_	98,066	_	50,005	_
2	-	_	_	_	_	_	97,048	_	148,991	_
3	-	-	-	_	87,568	-	190,945	-	_	-
4	-	_	-	_	_	_	49,990	_	29,932	_
5	-	_	-	47,700	-	-	46,200	-	_	-
6	-	_	_	_	50,001	49,690	150,004	_	-	_
7 8	_	05.000	_	_	70.501	_	151,647	1 607	49,256	_
8	_	25,202	_	_	72,531	- 16,942	94,587 129,538	1,697	100,075 133,209	_
10	1 -	_	_	_	_	10,942	129,536	_	155,209	_
11	_	_	_	_	_	_	42,601	_	_	_
12	-	12,093	_	_	164,205	_	45,300	_	_	123,708
令和 5 年 1	-	28,756	50,050	_	43,002	_	96,089	-	44,300	
2	-	_	_	-	100,002	_	_	-	42,300	_
3	_	_	_	_	_	_	47,680	_	45,400	

											\longrightarrow
		軽油(つづき	ž)								
		アフリカ				大洋州					
年•期		Africa	モザン ビーク Mozambique	南アフリカ 共和国 South Africa	英領インド洋 地域 British Indian Ocean Territories	Oceania	オースト ラリア Australia	ニュージー ランド New Zealand	バヌアツ Vanuatu	フィジー Fiji	ソロモン Solomon Islands
平成 30 年 令和 1		55,108 94,050	44,001 94,050	_	11,107	3,984,907 5,419,197	3,456,972 4,925,895	369,448 304,586	- 12,031	11,641	9,431
2		114,000	114,000	_	_	2,002,000	1,780,657	185,720	12,031	-	J,451 -
3		100,031	-	100,031	_	2,064,434	1,800,341	141,069	_	_	_
4		-	-	-	-	3,568,987	3,003,069	518,570	-	-	-
令和 3年	度	100,031	_	100,031	_	2,420,449	2,015,350	264,898	_	_	_
4			-		-	3,725,678	3,216,704	508,974	-	-	-
令和 4年	1~ 3 月	_	_	_	_	831,051	659,874	123,829	_	_	_
	$4\sim 6$	_	_	-	-	807,192	663,529	143,663	-	-	-
	7∼ 9	_	-	-	-	1,281,455	1,158,108	123,347	-	-	_
	10~12	_	_	_	_	649,289	521,558	127,731	_	_	_
令和 5年	1∼ 3	_	-	_	_	987,742	873,509	114,233	_	_	_
令和 4年		-	-	-	_	336,782	228,628	108,154	-	_	_
	2	-	_	_	_	250,410	226,137	_	_	_	_
	3	-	-	_	_	243,859	205,109	15,675	_	_	_
	4	-	-	_	_	173,398	158,448	14,950	_	_	_
	5	-	_	_	_	337,675	274,216	63,459	_	_	_
	6	-	_	-	-	296,119	230,865	65,254	-	-	-
	7	-	_	-	-	290,862	275,133	15,729	-	-	-
	8	-	_	-	-	497,502	497,502	-	-	-	-
	9	_	_	_	_	493,091	385,473	107,618	_	_	_
	10	_	_	_	_	306,766	306,766	-	_	_	_
	11	_	_	_	_	115,567	98,130	17,437	_	_	_
△ 1 1 1 1 1 1 1 1 1 1	12	_	_	_	_	226,956	116,662	110,294	_	_	_
令和 5年	_	_	_	_	_	286,182	286,182	-	_	_	_
	2 3	_	_	_	_	407,348	357,318	50,030	_	_	_
	3	_	_			294,212	230,009	64,203	_	_	_

		北ア刈カ					南アメリカ				Year,
オランダ Netherlands	ベルギー Belgium	North America	カナダ Canada	アメリカ 合衆国 United States of America	メキシコ Mexico	パナマ Panama	South America	エクアドル Ecuador	ペルー Peru	チリ Chile	Quarter & Month
-	_	658,071	74,536	192,497	391,038	_	613,877	-	-		C.Y. 2018
_	_	246,056	-	68,323	149,254	28,479	1,478,028	164,905	-		C.Y. 2019
119,888	_	12,680	-	12,680	-	_	83,186	-	-		C.Y. 2020
_	_	100,285	_	51,081	49,204	_	833,501	136,060	97,652		C.Y. 2021
-	123,708	436,912	_	89,353	347,559	_	949,279	90,681	_	858,598	C.Y. 2022
_	_	127,548	_	78,344	49,204	_	1,023,287	181,391	97,652	744,244	F.Y. 2021
_	123,708	729,620	-	62,090	667,530	-	1,009,463	45,350	49,100		F.Y. 2022
_	_	27,263	_	27,263	_	_	189,786	45,331	_	144.455	Q1 2022
_	_	214,361	_	14,590	199,771	_	145,372	45,350	_	100,022	
_	_	145,444	-	47,500	97,944	_	150,055	-	-	150,055	
_	123,708	49,844	-	-	49,844	_	464,066	-	-	464,066	
-	-	319,971	-	-	319,971	-	249,970	-	49,100		Q1 2023
_	_	_	_	_	_	_	95,335	45,331	_	50,004	Jan. 2022
_	_	19,318	_	19,318	_	_	44,431	´ –	_	44,431	
_	_	7,945	_	7,945	_	_	50,020	_	_	50,020	
_	-	99,767	_	, –	99,767	-	, –	-	_		Apr.
_	-	114,594	_	14,590	100,004	-	50,020	-	_	50,020	
_	_	_	_	_	_	-	95,352	45,350	_	50,002	Jun.
_	_	_	_	_	_	-	50,050	_	_	50,050	Jul.
-	-	49,848	-	-	49,848	-	50,003	-	-	50,003	Aug.
-	-	95,596	-	47,500	48,096	-	50,002	-	-	50,002	
-	-	-	-	-	-	-	_	-	-		Oct.
-	_	49,844	_	_	49,844	-	363,986	-	_	363,986	
-	123,708	-	-	-	-	-	100,080	-	-	100,080	
_	-	89,811	-	-	89,811	-	200,870	-	-		Jan. 2023
_	-	88,085	-	-	88,085	-	_	-	-		Feb.
_	_	142,075	_	_	142,075	_	49,100	_	49,100	_	Mar.

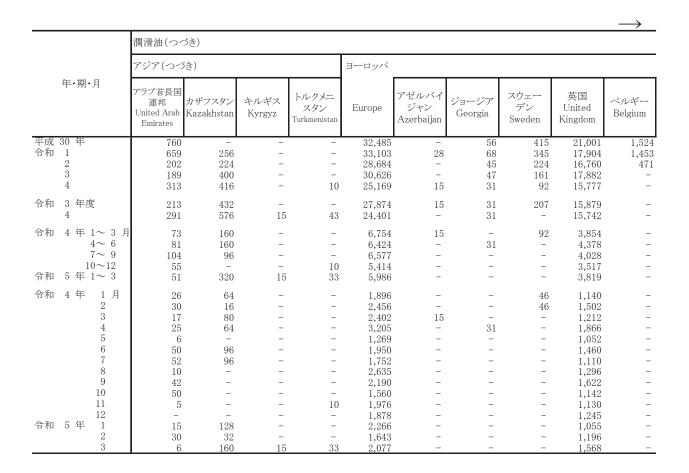
							· 壬 冮 八 三 I				
							A重油合計				
				米軍及び ボンド				アジア			Year,
ニューカレ ドニア(仏) New Caledonia (France)	グアム(米) Guam (USA)	マーシャル Marshall	パラオ Palau	The U.S.Armed Forces & Bonded Oil	Forces	ボンド Bonded Oil	Fuel Oil A Total	Asia	大韓民国 Republic of Korea	Republic of China	Quarter & Month
-	125,751	32,736	_	170,618	158,913		1,057,505	916,549	487,945		C.Y. 2018
21,279	93,659	40,675	-	191,076	162,481	28,595	1,672,616	1,552,558	530,039		C.Y. 2019
_	29,573	-	6,050	86,798	75,672		1,327,820	1,261,782	391,582		C.Y. 2020
_	112,694	10,330	_	142,775	128,773	14,002	775,956	728,535	158,221		C.Y. 2021
_	47,348	_	_	66,243	55,618	10,625	204,144	187,035	103,181	24,978	C.Y. 2022
_	140,201	_	_	114,394	101,726	12,668	446,974	408,960	128,488	41.939	F.Y. 2021
_	-	_	_	65,359	54,483	10,876	173,141	159,307	82,686		F.Y. 2022
_	47,348	_	_	21,988	18,506	3,482	72,943	67,739	30,025	_	Q1 2022
_		_	_	13,572	11,176	2,396	36,219	30,430	30,430	-	$\tilde{Q}2$
_	_	_	_	12,492	10,281	2,211	52,545	48,930	23,811	14,957	
_	_	_	_	18,191	15,655	2,536	42,437	39,936	18,915	10,021	
-	_	_	_	21,104	17,371	3,733	41,940	40,011	9,530	30,481	Q1 2023
_	_	_	_	7,763	6,197	1,566	14,000	12,801	12,801	_	Jan. 2022
_	24,273	_	_	6,771	5,935	836	30,572	28,425	14,225	-	Feb.
_	23,075	_	_	7,454	6,374	1,080	28,371	26,513	2,999	-	Mar.
_	´ –	_	_	6,333	5,404	929	15,079	12,800	12,800	_	Apr.
_	_	_	_	4,060	3,323	737	18,832	17,630	17,630	_	May
_	_	_	_	3,179	2,449	730	2,308	_	_	-	Jun.
-	-	_	-	3,621	3,043	578	5,827	4,990	-	-	Jul.
-	-	_	-	4,398	3,569	829	16,351	14,697	9,525	-	Aug.
-	-	-	-	4,473	3,669	804	30,367	29,243	14,286	14,957	
_	_	_	_	5,608	4,297	1,311	15,570	14,721	4,700	10,021	
_	_	_	_	6,167	5,419	748	21,253	20,515	9,515	_	Nov.
_	_	_	_	6,416	5,939	477	5,614	4,700	4,700	_	Dec.
-	-	-	-	5,978	5,080	898	31,692	30,481	-		Jan. 2023
_	_	_	_	6,677	5,933	744	465			-	Feb.
	_	_	_	8,449	6,358	2,091	9,783	9,530	9,530	_	Mar.

											\longrightarrow
		A重油(つつ	 でき)				B·C重油 合計				
		アジア(つつ	 (き)		米軍及び ボンド		I	アジア			
	•期•月	シンガ ポール Singapore	マレーシア Malaysia	インド ネシア Indonesia	The U.S.Armed Forces & Bonded Oil	ボンド Bonded Oil	Fuel Oil B•C Total	Asia	大韓民国 Republic of Korea	Republic of China	台湾 Taiwan
平成 30	年	86,720	58,192	-	140,956	140,956	7,883,344	3,161,676	456,923	1,141,541	_
令和 1 2		175,741 118,025	385,663 486,497	97,349 6,440	120,058 66,038	120,058 66,038	6,964,735 7,623,042	2,257,258 2,488,615	327,861 666,325	1,032,009 374,103	_
3		173,230	170,488	151,942	47,421	47,421	7,383,184	2,488,013	583,734	94,875	_
4		24,362	34,514	-	17,109	17,109	8,342,946	3,121,817	387,607	333,506	55,900
令和 3 4	年度	143,994 10,162	87,870 11,000	6,669	38,014 13,834	38,014 13,834	7,473,126 8,459,777	2,135,413 3,298,117	475,807 415,021	136,566 588,885	55,900 -
令和 4	年 1~ 3 月	14,200	23,514	_	5,204	5,204	2,025,887	641,917	99,702	73,355	55,900
	4~ 6	-		_	5,789	5,789	2,123,969	914,233	100,415	-	-
	$7\sim 9$	10,162	_	_	3,615	3,615	2,411,614	1,101,694	100,943	216,666	_
	10~12	-	11,000	_	2,501	2,501	1,781,476	463,973	86,547	43,485	_
令和 5	年 1~ 3	-	-	-	1,929	1,929	2,142,718	818,217	127,116	328,734	-
令和 4	年 1月	_	_	_	1,199	1,199	601,220	171,140	59,701	_	_
	2	14,200	-	-	2,147	2,147	686,889	262,170	25,001	28,388	55,900
	3	-	23,514	_	1,858	1,858	737,778	208,607	15,000	44,967	-
	4	-	-	-	2,279	2,279	681,823	291,700	20,001	_	_
	5	-	_	_	1,202	1,202	721,198	337,060	47,971	_	_
	6 7	-	_	_	2,308	2,308	720,948	285,473	32,443	-	_
	8	4,990	_	_	837	837	805,598	373,316	65,942	89,558	_
	9	5,172	_	_	1,654 1,124	1,654 1,124	725,053 880,963	287,932	15,000 20,001	43,021 84,087	_
	10	_	_	_	1,124	1,124	630,826	440,446 158,864	20,001	43,485	_
	11	_	11,000	_	738	738	556,047	129,934	17,001	45,465	_
	12	_	- 11,000	_	914	914	594,603	175,175	49,545	_	_
令和 5	年 1	-	_	_	1,211	1,211	676,939	253,979	55,666	60,620	_
	2	_	_	_	465	465	733,841	313,062	25,091	101,297	_
	3	_			253	253	731,938	251,176	46,359	166,817	

												\longrightarrow
			潤滑油(つ~	づき)								
			アジア									
	年·期·月		Asia	大韓民国 Republic of Korea	中華人民 共和国 People's Republic of China	台湾 Taiwan	モンゴル Mongolia	香港 Hong Kong	ベトナム Viet Nam	タイ Thailand	シンガ ポール Singapore	マレーシア Malaysia
	30 年		935,247	149,188	181,351	54,560	97		55,655	104,925	349,856	17,929
令和	1		795,062	114,636	150,822	38,220	103	2,326	20,499	67,022	372,238	12,606
	2		711,893	115,989	132,449	35,919	66	6,381	24,349	44,811	327,748	11,745
	3		726,285	117,046	153,485	35,061	60	9,758	23,855	53,273	302,197	11,340
	4		759,351	101,856	126,531	42,154	119	1,990	22,428	54,519	386,199	7,558
令和	3 年度 4		686,598 731,994			36,502 37,837	80 144	10,463 106	31,220 19,199	50,904 50,678	273,872 384,502	10,546 7,689
令和	4年1~	3 月	195,089	28,763	36,519	9,913	26	1,901	10,689	15,095	87,313	1,479
14 (114	4~	, .	210,685	31,165		11,068	27	34	3,862	13,301	108,511	2,714
	- 7∼		190,802	22,459	25,830	9,022	24	32	2,669	14,907	109,596	2,270
	10~	12	162,775	19,469	27,747	12,151	42	23	5,208	11,216	80,779	1,095
令和	5 年 1~	3	167,732		27,532	5,596	51	17	7,460	11,254	85,616	1,610
令和	4年 1	月	55,609	7,668	10,371	2,714	3	980	273	4,004	27,868	482
	2		58,726	10,196	13,214	1,173	12	19	4,643	2,699	25,327	547
	3	3	80,754	10,899	12,934	6,026	11	902	5,773	8,392	34,118	450
	4		67,408	9,394	11,692	1,438	11	-	1,469	4,508	37,136	736
	5		77,385	11,995		5,096	8	18	2,149	5,534	39,076	382
	6		65,892	9,776	12,758	4,534	8	16	244	3,259	32,299	1,596
	7		71,856	8,689	11,085	1,785	6	-	2,143	6,580	38,514	1,264
	8		52,621	6,727	7,647	4,047	5	16	223	5,888	26,593	530
	9		66,325	7,043	7,098	3,190	13	16	303	2,439	44,489	476
	10		41,860	4,170	9,582	5,192	11	16	2,033	2,669	16,572	451
	11		55,499	7,215	12,106	4,027	12	4	262	4,481	25,561	212
令和	12 5 年 1		65,416	8,084	6,059	2,932	19	3	2,913	4,066	38,646	432
ᄁᄭ	5年 1 2		53,612	7,188		1,052	10	_	120	2,590	32,269	683
	3		49,134 64,986	9,127 6,948	9,396 9,518	1,724 2,820	21 20	17	4,738 2,602	3,830 4,834	18,396 34,951	508 419
	J	,	04,980	6,948	9,518	2,820	20	17	2,002	4,834	54,951	419

					(辛)止.的	-, , , , , ,		JIIIC.KI, IIOI		潤滑油 合計	
				北ア刈カ		大洋州		米軍及び ボンド]	Year,
香港 Hong Kong	シンガ ポール Singapore	マレーシア Malaysia	インド ネシア Indonesia	North America	アメリカ 合衆国 United States of America	Oceania	フィジー Fiji	The U.S.Armed Forces & Bonded Oil			& Month
275,844 91,913 - - 142,338	811,185 699,774 920,692 993,440 1,965,426	476,183 105,701 509,745 354,999 237,040	- - 17,750 - -	- 153,551 22,565 - 101,597	- 153,551 22,565 - 101,597	10,241 - - -	10,241 - - -	4,721,668 4,543,685 5,111,862 5,356,136 5,119,532	4,543,685 5,111,862 5,356,136	839,240 749,232 766,211	C.Y. 2018 C.Y. 2019 C.Y. 2020 C.Y. 2021 C.Y. 2022
- 142,338	1,202,480 1,840,362	264,660 311,511	- -	101,597	101,597	- -	- -	5,236,116 5,161,660	5,236,116	723,422	F.Y. 2021 F.Y. 2022
- 122,338 20,000	381,039 813,818 575,941 194,628 255,975	31,921 - 85,806 119,313 106,392	- - - -	101,597 - - - -	101,597 - - - -	- - - -	- - - -	1,282,373 1,209,736 1,309,920 1,317,503 1,324,501	1,309,920	220,067 199,574 170,536	Q3
- - - -	111,439 152,881 116,719 271,699	- - 31,921 -	- - -	- - 101,597 -	- - 101,597 -	- - -	- - -	430,080 424,719 427,574 390,123	430,080 424,719 427,574 390,123	58,029 61,837 84,021 71,698	Jan. 2022 Feb. Mar. Apr.
78,330 -	289,089 253,030 139,486 193,506	- - 36,405	- - -	- - -	- - -	- - -	- - -	384,138 435,475 432,282 437,121	432,282 437,121	68,978 74,231 56,029	Jun. Jul. Aug.
44,008 - 20,000 - -	242,949 95,378 58,523 40,727 137,693	49,401 - 34,410 84,903	- - - -	- - - -	- - - -	- - - -	- - - -	440,517 471,962 426,113 419,428 422,960	440,517 471,962 426,113 419,428 422,960	44,347 58,286 67,903	Oct. Nov.
-	80,282 38,000	106,392		-	-	-	_	420,779 480,762	420,779 480,762	51,381	Feb.

											Year,
フィリピン Philippines	インド ネシア Indonesia	ミャンマー Myanmar	インド India	パキスタン Pakistan	バングラ デシュ Bangladesh	バーレーン Bahrain	サウジ アラビア Saudi Arabia	クウェート Kuwait	イスラエル Israel	レバノン Lebanon	Quarter & Month
1,854	9,839	164	3,120	-	48	16	3	24	3	1	C.Y. 2018
3,757	9,030	6	2,824	1	32	6	13	-	6	-	C.Y. 2019
2,717	6,836	3	2,442	3	-	4	_	-	3	2	C.Y. 2020
3,308	11,239	_	5,017	6	-	34	14	-	3	-	C.Y. 2021
525	9,532	-	5,179	-	16	-	-	-	6	-	C.Y. 2022
3,155	10,763	-	3,848	6	-	34	14	-	4	-	F.Y. 2021
714	9,179	-	7,100	-	16	-	-	-	5	-	F.Y. 2022
67	2,114	-	976	-	-	-	-	-	1	-	Q1 2022
153	2,490	-	683	-	-	-	_	-	1	-	Q2
211	2,427	_	1,138	-	16	-	-	-	1	-	Q3
94	2,501	_	2,382	-	-	-	-	-	3	-	Q4
256	1,761	-	2,897	-	-	-	-	-	-	-	Q1 2023
16	885	-	254	_	-	-	-	-	1	-	Jan. 2022
19	494	_	337	-	_	_	_	-	-	-	Feb.
32	735	_	385	-	_	_	_	-	-	-	Mar.
54	685	_	196	-	_	_	_	-	-	-	Apr.
18	890	_	227	-	_	_	_	-	1	-	May
81	915	_	260	_	_	_	_	-	_	_	Jun.
84	1,002	_	556	_	_	_	_	-	_	_	Jul.
48	586	_	285	_	16	_	_	-	_	_	Aug.
79	839	_	297	_	_	_	_	-	1	_	Sep.
1	907	-	204	-	-	-	_	-	2	-	Oct.
60	665	_	879	_	-	_	-	-	-	-	Nov.
33	929	_	1,299	_	-	-	-	-	1	-	Dec.
150	584	_	205	_	-	-	-	-	-	-	Jan. 2023
13	491	_	828	_	_	_	_	_	_	_	Feb.
93	686		1,864							_	Mar.



											\longrightarrow
		潤滑油(つつ	づき)								
		北アメリカ(~	つづき)			南アメリカ					
	年•期•月	アメリカ 合衆国 United States of America	メキシコ Mexico	パナマ Panama	ジャマイカ Jamaica	South America	コロンビア Colombia	エクアドル Ecuador	ペルー Peru	ボリビア Bolivia	チリ Chile
平成	30 年	4,306	429	-	-	1,534	8	-	364	1	-
令和	1	4,295	552	_	1	961	16	_	66	_	5
	2 3	3,252 3,834	588	_	_	217 454	_	1	1	_	_
	4	3,834 4,410	1,120 959	163	_	546	1	_	1	_	_
				100			1		1		
令和	3 年度	3,759	942	_	_	465	_	_	_	_	_
	4	4,393	1,155	163	_	497	3	_	1	_	_
令和	4年1~3月	815	164	_	_	160	_	_	_	_	_
	4∼ 6	1,445	353	_	_	88	1	_	1	_	_
	$7\sim 9$	967	226	_	-	152	_	_	_	_	_
	10~12	1,183	216	163	-	146	-	-	-	-	-
令和	5 年 1~ 3	798	360	-	-	111	2	_	_	-	-
令和	4年 1月	199	54	_	_	20	_	_	_	_	_
	2	205	58	_	_	77	_	_	_	_	_
	3	411	52	_	_	63	_	_	_	_	_
	4	451	188	_	-	30	-	-	-	-	-
	5	284	49	_	_	26	_	_	_	_	_
	6	710	116	_	_	32	1	_	1	_	_
	7	210	87	_	_	40	_	_	_	_	_
	8 9	386	91	_	_	51	_	_	_	_	_
	10	371 518	48 95	_	_	61 49	_	_	_	_	_
	11	413	86	92	_	39	_	_	_	_	_
	12	252	35	71	_	58	_	_	_	_	_
令和	5 年 1	299	123	-	_	29	1	_	_	_	_
	. 2	205	111	-	_	21	_	_	_	_	-
	3	294	126	-	-	61	1				_

			11101111, 11011	1947107 0	1, / //////	(
Year,	北アメリカ										
Quarter & Month	North America	モルドバ Moldova	ウクライナ Ukraine	ラトビア Latvia	トルコ Turkey	オーストリア Austria	ロシア Russia	フィンランド Finland	スペイン Spain	ドイツ Germany	フランス France
C.Y. 2018	4,735	40	14	-	236	17	6,860	_	28	2,280	14
C.Y. 2019		14	_	236	1,829	_	10,581	10	22	605	8
C.Y. 2020		-	-	500	1,793	-	6,389	-	25	2,471	6
C.Y. 2021		-	-	284	417	-	9,221	_	18	2,584	12
C.Y. 2022	5,532	-	-	364	49	_	7,736	_	33	1,072	-
F.Y. 2021	4.701	_	_	352	211	_	8,762	_	37	2,371	9
F.Y. 2022		-	-	294	2	-	7,936	_	13	383	_
Q1 2022	979	_	_	140	47	_	1,881	_	20	705	_
	1,798	_	_	139	2	_	1,504	_	4	366	_
	1,193	_	_	21	_	_	2,523	_	5	-	_
	1,562	_	_	64	_	_	1,828	_	4	1	_
Q1 2023		-	-	70	-	-	2,081	-	-	16	-
Jan. 2022	253	_	_	_	1	_	473	_	7	229	_
Feb.		_	-	24	46	_	703	_	7	128	_
Mar.		_	_	116	_	_	705	_	6	348	_
Apr.		_	_	54	2	_	903	_	_	349	_
May		-	-	61	-	-	139	-	_	17	-
Jun.		-	-	24	-	-	462	_	4	_	_
	297	-	-	21	-	-	621	_	-	_	_
Aug.		_	_	_	_	_	1,339	_	_	_	-
Sep.		_	_	-	-	-	563	-	5	-	_
Oct.		_	_	-	_	_	413	_	4	1	_
Nov.		_	_	34	_	_	812	_	_	_	_
Dec.		_	_	30	_	_	603	_	_	_	_
Jan. 2023 Feb.		_	_	40 15	_	_	1,171 416	_	_	- 16	_
гер. Mar.		_	_	15 15	_	_	416	_	_	16	_

											1
		アフリカ				大洋州			米軍及び ボンド		Year,
ブラジル Brazil	アルゼン チン Argentina	Africa	エジプト Egypt	モザン ビーク Mozambique	南アフリカ 共和国 South Africa	Oceania	オースト ラリア Australia	ニュージー ランド New Zealand	The U.S.Armed Forces & Bonded Oil	Bonded Oil	Quarter & Month
985	176	773	58	-	715	1,196	722	474	5,828		C.Y. 2018
576	298	663	12	-	651	1,194	718	476	3,409		C.Y. 2019
215	_	500	32	-	468	1,225	917	308	2,873		C.Y. 2020
454	_	367	19	-	348	871	743	128	2,654		C.Y. 2021
544	-	171	32	11	128	757	756	1	2,538	2,538	C.Y. 2022
465	_	291	28	11	252	757	725	32	2,736	2,736	F.Y. 2021
493	-	112	16	-	96	798	797	1	2,366	2,366	F.Y. 2022
160	_	59	16	11	32	174	174	_	672	672	Q1 2022
86	_	32	16	_	16	259	259	_	781	781	
152	_	80	-	_	80	179	179	_	591	591	
146	_	_	_	_	_	145	144	1	494	494	
109	_	-	-	-	-	215	215	-	500	500	
20	_	43	_	11	32	37	37	_	171	171	Jan. 2022
77	_	16	16	-	-	81	81	-	218		Feb.
63	_	_	_	-	-	56	56	-	283		Mar.
30	_	16	16	_	_	95	95	-	305		Apr.
26	_	16	_	_	16	69	69	_	293		May
30	_	_	_	_	_	95	95	_	183		Jun.
40	_	_	_	-	-	58	58	_	228	228	Jul.
51	_	48	_	_	48	49	49	_	148		Aug.
61	-	32	-	-	32	72	72	-	215		Sep.
49	-	-	_	-	-	61	61	-	204	204	Oct.
39	_	_	_	-	-	33	33	_	148		Nov.
58	_	_	-	-	-	51	50	1	142		Dec.
28	_	_	_	-	-	120	120	_	142		Jan. 2023
21	_	_	_	-	-	44	44	_	223		Feb.
60	_	_	_	-	-	51	51	_	135	135	Mar.

										\longrightarrow
	アスファルト 合計							グリース 合計		
		アジア						П н 1	アジア	
年・期・月	Asphalt Total	Asia	大韓民国 Republic of Korea	Republic of China	台湾 Taiwan	香港 Hong Kong	シンガ ポール Singapore	Grease Total	Asia	大韓民国 Republic of Korea
平成 30 年	86,688	86,688	9,002	38,848	3,000	2,890	32,948	841	758	52
令和 1	59,956	59,956	-	53,953	-	_	6,003	923	873	40
2 3	23,765	23,765	_	23,765	_	_	_	633 831	588 771	27 45
4	14,830 11,421	14,830 11,421	_	14,830 11,421	_	_	_	677	610	45 26
								011	010	20
令和 3 年度	14,830	14,830	_	14,830	-	_	-	807	755	32
4	11,421	11,421	-	11,421	_	-	_	683	608	26
令和 4年1~3月	_	_	_	_	_	_	_	176	167	4
4∼ 6	4,280	4,280	_	4,280	_	_	_	162	150	4
$7\sim 9$	7,141	7,141	_	7,141	_	_	_	141	122	9
10~12		_	-	_	-	-	-	198	171	9
令和 5年1~3	-	-	-	_	-	-	-	182	165	4
令和 4 年 1 月	_	_	_	_	_	_	_	68	64	_
2	_	_	_	-	-	_	_	55	54	_
3	-	-	-	-	-	-	-	53	49	4
4	-	_	_	_	_	_	_	57	53	_
5			-		_	-	_	59	54	4
6 7	4,280	4,280	_	4,280	_	_	_	46	43	_
8	4 1 4 1	4 1 4 1	_	4 1 4 1	_	_	_	38	33	_
8 9	4,141 3,000	4,141 3,000	_	4,141 3,000	_	_	_	48 55	39 50	9
10	3,000	3,000	_	3,000	_	_	_	50	43	9
11	_	_	_	_	_	_	_	59	54	5
12	_	_	_	_	_	_	_	89	74	4
令和 5 年 1	-	_	_	_	_	_	_	51	48	_
2	-	-	-	_	-	_	_	46	39	3
3	_	_	_	_	_	_	_	85	78	1

										\longrightarrow
	グリース(つ・	づき)								
	ヨーロッパ(~	つづき)			北ア刈カ				南アメリカ	
年·期·月	英国 United Kingdom	ドイツ Germany	ロシア Russia	ハンガリー Hungary	North America	カナダ Canada	アメリカ 合衆国 United States of America	メキシコ Mexico	South America	コロンビア Colombia
平成 30 年	25	18	7	-	17	-	16	1	3	_
令和 1 2	34	_	-	1	15	-	15	-	_	_
3	32 23	9	2 5	_	11 23	1 5	9 15	1 3	_	_
4	17	9	12	_	24	2	16	6	1	_
Λ±10 /r #										
令和 3 年度 4	21 18	5 14	4 12	- 1	22 24	3 2	15 17	4 5	2	_
	18	14	12	1	24	2	17	Э	2	1
令和 4年1~3月	4	_	-	-	5	-	3	2	-	_
$4 \sim 6$ $7 \sim 9$	4	-	-	-	5	-	4	1	_	_
$10 \sim 12$	5 4	9	6 6	_	8	2	6 3	2	1	_
令和 5年1~3	5	5	-	1	5	_	3 4	1	1	1
		0		1					1	1
令和 4 年 1 月 2	1	_	-	_	3	-	2	1	_	_
3	1 2	_	_	_	2	_	1	1	_	_
4	1	_	_	_	3	_	3	_	_	_
5	1	_	_	_	1	_	1	_	_	_
6	2	-	-	-	1	-	_	1	_	-
7	1	-	1	_	3	_	3	_	_	-
8	2	_	5	_	2	-	1	1	_	_
9 10	2	_	- 6	_	3	_	2	1	_	_
11	1	1	-	_	2	1	_	1	_	_
12	2	8	_	_	4	1	3	-	1	_
令和 5 年 1	1	1	-	-	-	-	-	-	1	1
2	2		-	-	5	-	4	1	-	-
3	2	4		1	_	_			_	_

					(+ ::.:	u, / / / / / / /	15/17:07	71110.1111, 11 01	ir riopitait on	wara is tony	
-										ヨーロッパ	Year,
中華人民 共和国 People's Republic of China	台湾 Taiwan	ベトナム Viet Nam	タイ Thailand	シンガ ポール Singapore	マレーシア Malaysia	フィリピン Philippines	インド ネシア Indonesia	インド India	トルクメニ スタン Turkmenistan	Europe	Quarter & Month
232	37	12	158	41	3		132	91	_	50	C.Y. 2018
329 307	10 5	26 18	107 43	36 6	3	- 4	214 148	108 30	_	35	C.Y. 2019 C.Y. 2020
307	33	33	100	11	- 6	4 2		84	_	37	
139	51	57	77	6	2	17	143	91	1		C.Y. 2021
									-		
282	43	44	98	8	4	9	161	74	-		F.Y. 2021
120	57	61	71	12	4	13	148	95	1	45	F.Y. 2022
50	10	16	21	-	-	7	38	21	-	4	Q1 2022
35	15	10	14	4	_	10		27	_		Q2
14	14	14	18	-	1	-	40	12	-		Q3
40	12	17	24	2	1	-	34	31	1		Q4
31	16	20	15	6	2	3	43	25	-	11	Q1 2023
25	-	5	17	-	-	_	7	10	-		Jan. 2022
12	8	9	1	_	-	7	13	4	-		Feb.
13	2	2	3	_	-	-	18	7	-		Mar.
15	8	4	4	-	_	4	12	6	_		Apr.
19	2	6	5	2	_	-	8	8	_		May
1 10	5 4	_	5 3	2	_	6	11 8	13 8	_	2 2	Jun.
10	4	_	13	_	1	_	19	8	_	2 7	Jul. Aug.
2	6	14	2	_		_	13	4	_	2	
2 2 8	1	1	13	_	_	_	10	10	_	7	Oct.
10	6	_	6	2	_	_	14	10	1	2	
22	5	16	5	_	1	_	10	11	_	10	Dec.
3	10	8	7	3	-	_	11	6	-		Jan. 2023
1	6	3	5	_	1	_	11	9	-	2	Feb.
27	_	9	3	3	1	3	21	10	_	7	Mar.

			パラフィン 合計								
	米軍及び ボンド			アジア							Year,
ブラジル Brazil	The U.S.Armed Forces & Bonded Oil	ボンド Bonded Oil	Paraffin Wax Total	Asia	大韓民国 Republic of Korea	中華人民 共和国 People's Republic of China	台湾 Taiwan	香港 Hong Kong	ベトナム Viet Nam	タイ Thailand	Quarter & Month
3	13	13		16,728	2,368	1,724	3,245	11	396		C.Y. 2018
_	_	_	36,055	15,105	2,099	1,840	2,731	16	123		C.Y. 2019
_	_	_	42,715	15,731	2,068	1,815	2,546	25	158		C.Y. 2020
_	_	_	44,158	19,467	2,544	1,832	2,874	29	86		C.Y. 2021
1	4	4	42,975	16,329	2,463	2,010	2,818	33	78	7,969	C.Y. 2022
-	-	-	46,346	20,419	2,669	1,681	2,992	33	51	11,438	F.Y. 2021
1	4	4	31,107	13,460	2,201	2,059	2,783	22	58	5,516	F.Y. 2022
-	-	-	15,762	5,049	661	400	354	11	22	3,281	Q1 2022
-	3	3	10,969	4,614	812	589	1,005	11	22	1,926	Q2
_	_	-	8,911	3,153	664	374	592	_	34	1,256	Q3
1	1	1	7,333	3,513	326	647	867	11	-	1,506	Q4
-	-	-	3,894	2,180	399	449	319	-	2	828	Q1 2023
-	-	-	4,723	1,001	138	109	3	-	-		Jan. 2022
_	_	_	5,923	2,152	192	134	348	_	22	1,369	
_	_	_	5,116	1,896	331	157	3	11	_	1,309	
_	_	_	4,631	2,003	313	233	763	_	22		Apr.
_	3	3	1,993	1,236	174	131	214	_	_		May
_	_	_	4,345	1,375	325	225	28	11	_		Jun.
_	_	_	2,866	841	178	166	177	_	_		Jul.
_	_	_	1,460	893	230	114	219	_	17		Aug.
_	_	_	4,585	1,419	256	94	196	_	17		Sep.
-	-	-	4,303	1,373	141	260	155	-	-		Oct.
-	1	1	1,472	1,019	35	197	245	11	-		Nov.
1	-	-	1,558	1,121	150	190	467	-	-		Dec.
_	-	-	1,296	704	84	184	87	-			Jan. 2023
_	_	_	1,509	791	155	144	6	_	2		Feb.
	_	_	1,089	685	160	121	226		_	97	Mar.

										\longrightarrow
	パラフィン(・	つづき)								
	アジア(つつ	づき)								
年·期·月	シンガ ポール Singapore	マレーシア Malaysia	フィリピン Philippines	インド ネシア Indonesia	インド India	パキスタン Pakistan	スリランカ Sri Lanka	バングラ デシュ Bangladesh	バーレーン Bahrain	アラブ首長国 連邦 United Arab Emirates
平成 30 年 令和 1	77 36		164 138	387 376	1,123 1,140	107 89	544 580	8 10	8 16	
2	26		130	77	784	55	478	9	8	3
3	16		114	134	590	139	554	5	8	2
4	12		154	121	294	103	244	-	8	3
令和 3 年度 4	16 12		129 150	144 110	599 267	135 85	513 156	5 -	8	2 3
令和 4年1~3	月 -	_	56	44	62	35	123	_	_	_
4∼ 6	12	8	41	11	99	34	35	_	8	1
$7\sim 9$	-	11	16	55	98	17	35	-	-	1
10~12	-	-	41	11	35	17	51	_	_	1
令和 5年1~3	_	11	52	33	35	17	35	_	_	_
令和 4 年 1 月	-	-	-	33	45	35	35	-	-	-
2	_	-	-	_	17	-	70	_	-	_
3	1 -	-	56	11	_	_	18	-	-	_
4 5	1		16	_	17	17	35	_	8	1
6	11	7	25 -	- 11	82	17	_	_	_	_
7		_	16	22	17	17	_	_	_	_
8	_	_	-	22	63	-	_	_	_	_
9	_	11	_	11	18	_	35	_	-	1
10	_	-	41	11	17	_	17	_	_	_
11	-	-	-	-	1	17	17	-	-	-
12	-	-	-	_	17	_	17	-	_	1
令和 5 年 1	_	-	-	11	-	17	_	-	_	_
2 3	_	11	52 -	11	- 25	_	- 25	_	_	_
		_	_	11	35	_	35	_	_	_

										\longrightarrow
	パラフィン(~	つづき)								
	北アメリカ(~	つづき)					南アメリカ			
年·期·月	カナダ Canada	アメリカ 合衆国 United States of America	メキシコ Mexico	グアテマラ Guatemala	ドミニカ 共和国 Dominican Republic	ドミニカ Dominica	South America	コロンビア Colombia	ベネズエラ Venezuela	エクアドル Ecuador
平成 30 年	189	18,622	17	-	481	_	517	69	-	52
令和 1	198	15,597	-	-	310	103	350	99	-	24
2 3	198 252	16,111 12,778	_	14	1,463 2,385	414	4,652 577	72 75	129	36 29
4	288	16,652	_	2	2,363	_	392	156	_	36
_		ŕ		2						
令和 3 年度	216	13,311	-	_	774	_	467	138	_	47
4	252	11,736	_	10	283	_	236	93	_	18
令和 4年1~3月	72	6,151	-	_	26	_	156	63	_	18
4∼ 6	36	2,761	_	_	-	_	45	_	_	_
$7\sim9$	90	4,431	_	_	-	_	110	58	_	18
10~12	90	3,309	-	2		-	81	35	-	_
令和 5年1~3	36	1,235	-	8	283	-	-	-	_	_
令和 4 年 1 月	_	3,355	-	_	_	_	73	16	_	_
2	36	558	_	-	26	-	19	1	-	-
3	36	2,238	-	-	-	_	64	46	_	18
4	18	2,051	-	-	-	-	34	-	-	_
5 6	18	206	_	_	_	_	11	_	_	_
7		504	_	_	_	_		- 41	_	_
8	54 18	1,373 362	_	_	_	_	58 17	41 17	_	_
9	18	2,696	_	_	_	_	35	- 17	_	18
10	36	2,650	_	_	_	_	70	35	_	-
11	18	379	_	2	_	_	-	-	_	_
12	36	280	_	_	_	_	11	_	_	_
令和 5 年 1	_	542	-	_	_	_	_	-	_	_
2	36	547	-	-	103	_	_	-	_	-
3	_	146	_	8	180	_	_	_	_	_

ヨーロッパ										北アメリカ	Year,
Europe	英国 United Kingdom	アイルランド Ireland	オランダ Netherlands	ドイツ Germany	スペイン Spain	イタリア Italy	ハンガリー Hungary	ギリシャ Greece	トルコ Turkey	North America	Quarter & Month
1,442	3	5	18	946	11	_	336	-	123	19,309	C.Y. 2018
3,781	3	2	18	3,302	11	-	313	-	132		C.Y. 2019
3,630	4	4	54	3,028	12	_	336	_	192		C.Y. 2020
8,081	3	6	122	7,294	116	_	178	99	263		C.Y. 2021
8,702	3	13	143	3,924	4,011	344	-	32	232	16,968	C.Y. 2022
10,511	3	10	174	7,708	2,108	-	134	99	275	14,301	F.Y. 2021
4,593	2	9	92	1,859	2,019	344	-	48	220	12,281	F.Y. 2022
4,181	1	4	52	2,065	1,992	_	_	_	67	6,249	Q1 2022
3,318	1	5	74	1,171	2,019	_	_	_	48	2,797	Q2
996	_	_	_	688	_	241	_	_	67	4,521	Q3
207	1	4	17	_	_	103	_	32	50	3,401	Q4
72	-	-	1	-	-	-	-	16	55	1,562	Q1 2023
259	_	_	17	207	1	-	_	_	34	3,355	Jan. 2022
3,056	1	4	17	1,032	1,991	-	-	-	11		Feb.
866	-	_	18	826	_	-	-	-	22	2,274	
461	-	_	37	413	_	-	_	_	11	2,069	
425	-	_	_	414	_	-	_	_	11		May
2,432	1	5	37	344	2,019	-	_	_	26		Jun.
476	-	_	_	344	_	121	_	_	11	1,427	
154	_	_	_	_	_	120	_	_	34		Aug.
366	_	_	_	344	_	_	_	_	22	2,714	
141	-	-	_	-	-	103	_	16	22	2,686	
21	-	4	_	-	-	-	_	_	17		Nov.
45	1	-	17	-	-	-	_	16	11		Dec.
22	_	_	_	_	_	_	_	_	22		Jan. 2023
11	_	_		_	_	_	_	_	11		Feb.
39	_	_	1	_	_	_	_	16	22	334	Mar.

											Π
					アフリカ			大洋州			Year,
ペルー Peru	チリ Chile	ブラジル Brazil	パラグアイ Paraguay	アルゼン チン Argentina	Africa	ケニア Kenya	南アフリカ 共和国 South Africa	Oceania	オースト ラリア Australia	ニュージー ランド New Zealand	Quarter & Month
9 - 86 137 95	156 173 122	56 - 4,036 129 -	- - 34 52 18	139 71 86 33 -	406 307 191 356 321	140 87 34 104 85	266 220 157 252 236	323 304 311 262 263	209 184 190 124 112	120 121 138	C.Y. 2018 C.Y. 2019 C.Y. 2020 C.Y. 2021 C.Y. 2022
125 73		-	70 -	-	371 306	104 85	267 221	277 231	124 113		F.Y. 2021 F.Y. 2022
22 28 34 11	17 -	- - - -	18 - - - -	- - - -	47 80 80 114 32	- 17 17 51 -	47 63 63 63 32	80 115 51 17 48	30 65 17 - 31	50 34 17	Q1 2022 Q2 Q3 Q4 Q1 2023
22 - - 17 11		- - - -	- 18 - -	- - - -	- 31 16 16 64	- - - - 17	- 31 16 16 47	35 45 - 48 33	- 30 - 48	15 - -	Jan. 2022 Feb. Mar. Apr. May
17 17 - 17	- - -	- - -	- - -	- - -	64 - 16	17 17 -	47 - 16	34 - 16 35	17 - - 17	17 - 16	Jun. Jul. Aug. Sep.
- - 11	35 - - -	- - -	- - -	- - -	33 33 48 16	17 17 17	16 16 16 31 16	- - 17 12	- - - 12	-	Oct. Nov. Dec. Jan. 2023
	-	-	-	-	- 16	-	- 16	21 15	4 15		Feb. Mar.

										\longrightarrow
	液化石油ガス 合計							プロパン 合計		
		アジア				米軍及び ボンド		ПН	アジア	
年·期·月	Liquefied Petroleum Gas Total	Asia	大韓民国 Republic of Korea	中華人民 共和国 People's Republic of China	台湾 Taiwan	The U.S.Armed Forces & Bonded Oil	ボンド Bonded Oil	P.P and P.B Total	Asia	大韓民国 Republic of Korea
平成 30 年	259,632	259,632	48,920	206,047	4,665	-	_	210,580	210,580	22,346
令和 1	186,335	186,078	16,613	169,465	-	257	257	163,822	163,565	6,107
2	133,245	133,245	26,131	93,639	13,475	-	-	110,328	110,328	9,217
3	147,278	147,278	14,309	106,158	26,811	-	_	133,767	133,767	3,740
4	236,149	236,149	15,198	167,626	53,325	-	-	227,133	227,133	6,182
令和 3 年度	183,639	183,639	13,978	126,880	42,781	_	-	168,625	168,625	1,906
4	249,331	249,331	13,094	184,600	51,637	-	-	241,818	241,818	5,581
令和 4年1~3月	46,255	46,255	3,606	26,679	15,970	_	_	43,250	43,250	601
4∼ 6	62,973	62,973	9,288	44,377	9,308	_	_	58,464	58,464	4,779
$7\sim 9$	74,710	74,710	2,304	58,434	13,972	_	_	73,208	73,208	802
10∼12	52,211	52,211	-	38,136	14,075	_	-	52,211	52,211	-
令和 5年1~3	59,437	59,437	1,502	43,653	14,282	-	-	57,935	57,935	-
令和 4 年 1 月	10,679	10,679	-	4,466	6,213	-	-	10,679	10,679	-
2	11,494	11,494	601	6,133	4,760	-	-	11,494	11,494	601
3	24,082	24,082	3,005	16,080	4,997	-	-	21,077	21,077	_
4	22,285	22,285	6,133	11,392	4,760	_	-	17,776	17,776	1,624
5	16,878	16,878	1,607	13,676	1,595	-	-	16,878	16,878	1,607
6	23,810	23,810	1,548	19,309	2,953	-	-	23,810	23,810	1,548
7	28,712	28,712	_	19,190	9,522	_	-	28,712	28,712	-
8	21,549	21,549	802	19,299	1,448	-	_	21,549	21,549	802
9	24,449	24,449	1,502	19,945	3,002	-	_	22,947	22,947	-
10	18,330	18,330	-	13,569	4,761	-	_	18,330	18,330	-
11	15,286	15,286	_	10,733	4,553	-	-	15,286	15,286	_
12	18,595	18,595	_	13,834	4,761	-	-	18,595	18,595	_
令和 5 年 1	15,993	15,993	_	11,233	4,760	_	_	15,993	15,993	_
2	18,701	18,701	_	13,940	4,761	_	_	18,701	18,701	-
3	24,743	24,743	1,502	18,480	4,761	_	_	23,241	23,241	_

•			(+12.1	ブタン合計	12/14.0/	Jine.Ki, noi	n rispitati on	wara is tony
				ノグンロ司				
		米軍及び ボンド			アジア			Year,
中華人民 共和国 People's Republic of China	台湾 Taiwan	The U.S.Armed Forces & Bonded Oil		B.B Total	Asia	大韓民国 Republic of Korea	中華人民 共和国 People's Republic of China	Quarter & Month
183,569	4,665	_		49,052	49,052	26,574		C.Y. 2018
157,458	-	257	257	22,513	22,513	10,506		C.Y. 2019
87,636	13,475	_	_	22,917	22,917	16,914		C.Y. 2020
103,216	26,811	_	_	13,511	13,511	10,569		C.Y. 2021
167,626	53,325	_	_	9,016	9,016	9,016	-	C.Y. 2022
123,938	42,781	_	_	15,014	15,014	12,072	2.942	F.Y. 2021
184,600	51,637	-	_	7,513	7,513	7,513		F.Y. 2022
26,679	15,970	_	_	3,005	3,005	3,005	_	Q1 2022
44,377	9,308	_	_	4,509	4,509	4,509	_	Q2
58,434	13,972	_	_	1,502	1,502	1,502	_	Q3
38,136	14,075	_	_	_	· –		_	Q4
43,653	14,282	-	-	1,502	1,502	1,502	-	Q1 2023
4,466	6,213	_	_	_	_	_	_	Jan. 2022
6,133	4,760	_	_	_	-	_	_	Feb.
16,080	4,997	_	_	3,005	3,005	3,005	_	Mar.
11,392	4,760	-	_	4,509	4,509	4,509	-	Apr.
13,676	1,595	-	_	-	-	_	-	May
19,309	2,953	-	-	-	_	-	-	Jun.
19,190	9,522	-	_	-	-	_	-	Jul.
19,299	1,448	-	_	-	-	-	-	Aug.
19,945	3,002	-	-	1,502	1,502	1,502	-	Sep.
13,569	4,761	_	_	-	-	_	_	Oct.
10,733	4,553	_	_	-	-	_	_	Nov.
13,834	4,761	_	-	-	-	_	_	Dec.
11,233	4,760	_	_	_	_	_	_	Jan. 2023
13,940	4,761	_	_	-	-	_	_	Feb.
18,480	4,761	_	_	1,502	1,502	1,502	_	Mar.

(5)石油製品月別業態別在庫 / Monthly Inventory of Petroleum Products by Type of Business

(3)	'ப /Ш :	ZZ HH	77 77 78	:悠別仕熚 / 	IVIOLITINI ILI	ventory or	i eu oieuii	Toducts	ny Type OI	טעאווופאל		
	14	分		燃料油計	ガソリン	ナフサ	ジェット	灯油	軽油	重油		
		. //		がいけ田司	ハノツン	1 / 9		시佃	牡田	里 但	, -e.v.	n ~+:
							燃料油				A重油	B·C重油
				Total of Main Petroleum Products	Gasoline	Naphtha	Jet Fuel	Kerosene	Gas Oil	Total Fuel Oil	Fuel Oil A	Fuel Oil B•C
令和4	1年											
		計		9,333,125	1,815,070	1,443,522	816,738	1,852,369	1,509,823	1,895,603	723,800	1,171,803
1月		油	所	4,731,620	883,658	934,293	437,589	716,233	725,951	1,033,896	269,713	764,183
	製造		業者	4,601,505	931,412	509,229	379,149	1,136,136	783,872	861,707	454,087	407,620
		計		8,530,160	1,758,779	1,424,826	725,208	1,401,227	1,434,627	1,785,493	695,135	1,090,358
2月		油	所	4,495,463	854,794	1,010,418	358,847	540,953	727,430	1,003,021	272,592	730,429
	製造		業者	4,034,697	903,985	414,408	366,361	860,274	707,197	782,472	422,543	359,929
		計		7,574,603	1,568,093	1,342,405	736,627	1,137,694	1,188,467	1,601,317	645,851	955,466
3月	製	油	所	4,100,564	731,112	979,865	438,655	443,957	571,374	935,601	247,704	687,897
	製造	輸力	業者	3,474,039	836,981	362,540	297,972	693,737	617,093	665,716	398,147	267,569
		計		8,020,300	1,647,157	1,403,417	810,098	1,210,137	1,204,310	1,745,181	704,312	1,040,869
4月		油	所	4,451,720	809,501	1,007,279	500,377	557,331	548,696	1,028,536	274,815	753,721
	製造	輸力	業者	3,568,580	837,656	396,138	309,721	652,806	655,614	716,645	429,497	287,148
		計		8,583,545	1,653,763	1,564,260	763,559	1,364,082	1,373,774	1,864,107	733,047	1,131,060
5月	製	油	所	4,726,213	795,281	1,129,776	459,297	601,132	657,959	1,082,768	285,358	797,410
	製造	• 輸刀	業者	3,857,332	858,482	434,484	304,262	762,950	715,815	781,339	447,689	333,650
		計		8,470,104	1,584,075	1,532,298	773,878	1,441,833	1,335,609	1,802,411	688,873	1,113,538
6月	製	油	所	4,640,264	747,976	1,088,729	477,531	603,496	669,232	1,053,300	270,696	782,604
	製造	• 輸力	、業者	3,829,840	836,099	443,569	296,347	838,337	666,377	749,111	418,177	330,934
		計		8,526,112	1,421,422	1,474,283	866,290	1,653,712	1,401,516	1,708,889	672,520	1,036,369
7月	製	油	所	4,797,922	697,929	1,009,306	583,821	679,634	789,676	1,037,556	276,608	760,948
	製造	• 輸力	、業者	3,728,190	723,493	464,977	282,469	974,078	611,840	671,333	395,912	275,421
		計		8,873,411	1,537,434	1,288,093	923,214	1,892,764	1,413,262	1,818,644	687,715	1,130,929
8月	製	油	所	5,028,069	761,960	929,035	656,493	773,845	791,689	1,115,047	300,664	814,383
	製造	• 輸力	業者	3,845,342	775,474	359,058	266,721	1,118,919	621,573	703,597	387,051	316,546
		計		9,204,420	1,558,780	1,520,396	842,147	2,189,961	1,261,959	1,831,177	698,539	1,132,638
9月	製	油	所	5,044,758	775,701	1,090,248	573,483	924,918	641,004	1,039,404	286,717	752,687
	製造	• 輸力	業者	4,159,662	783,079	430,148	268,664	1,265,043	620,955	791,773	411,822	379,951
		計		9,853,217	1,564,622	1,573,229	880,812	2,439,861	1,427,790	1,966,903	745,163	1,221,740
10月	製	油	所	5,198,505	739,415	1,136,505	572,460	918,948	737,161	1,094,016	287,691	806,325
	製造	輸力	業者	4,654,712	825,207	436,724	308,352	1,520,913	690,629	872,887	457,472	415,415
		計		10,467,271	1,769,461	1,589,907	934,865	2,714,762	1,458,997	1,999,279	783,939	1,215,340
11月	製	油	所	5,393,715	903,582	1,127,679	551,369	968,771	762,816	1,079,498	292,882	786,616
	製造	• 輸力	業者	5,073,556	865,879	462,228	383,496	1,745,991	696,181	919,781	491,057	428,724
		計		9,403,695	1,625,380	1,590,140	791,004	2,120,399	1,402,501	1,874,271	687,475	1,186,796
12月	製	油	所	5,116,893	857,246	1,102,736	431,266	790,935	841,368	1,093,342	278,932	814,410
	製造	• 輸フ	業者	4,286,802	768,134	487,404	359,738	1,329,464	561,133	780,929	408,543	372,386
令和:	5年											
		計	-	9,291,056	1,788,003	1,548,060	810,252	2,034,988	1,351,170	1,758,583	703,061	1,055,522
1月	製	油	所	5,092,403	935,302	1,084,559	462,546	854,558	704,415	1,051,023	282,216	768,807
_	製造	輸力	業者	4,198,653	852,701	463,501	347,706	1,180,430	646,755	707,560	420,845	286,715
		計	-	8,365,739	1,677,346	1,465,022	796,206	1,292,152	1,303,403	1,831,610	698,750	1,132,860
2月	製	油	所	4,555,198	839,278	1,028,258	464,668	522,258	688,770	1,011,966	287,441	724,525
	製造	輸力	業者	3,810,541	838,068	436,764	331,538	769,894	614,633	819,644	411,309	408,335
		計		7,890,853	1,595,759	1,408,210	633,135	1,273,195	1,161,634	1,818,920	698,857	1,120,063
3月	製	油	所	4,404,496	833,568	1,114,374	348,322	562,872	540,871	1,004,489	292,857	711,632
	製造	• 輸力	業者	3,486,357	762,191	293,836	284,813	710,323	620,763	814,431	406,000	408,431
注 1.			造・輸入 業							,		

注 1: M & I =製造·輸入業者

注 2: $P \cdot P =$ プロパン・プロピレン、 $P \cdot B =$ プロパン・ブタン、プロピレン・ブチレン等プロパン、プロピレンを主成分とするもの。 $B \cdot B =$ ブタン・ブチレンを主成分とするもの。

(単位:kl、アスファルト以降:t/Unit: kl, from Asphalt onward is ton)

		(単位:Kl、アノ	マファルト以降	:t/Unit: Ki, ii	om Aspnait o	nward is ton)	
潤滑油	アスファルト	グリース	パラフィン	液化石油ガ	ス		Year
					P•P, P•B	B•B	& Month
					1 1,1 5	<i>D D</i>	
Lubricating Oil	Asphalt	Grease	Paraffin Wax	LPG			
Oli							
461,973		9,285	16,596	1,712,530	1,109,079		Total Jan. 2022
168,753	159,409	-	3,974	216,913	74,505		Refiners
293,220	62,808	9,285	12,622	1,495,617	1,034,574	461,043	
466,991	208,079	9,432	15,434	1,516,947	897,596		Total Feb. 2022
167,994	145,725	-	4,182	218,468	76,114		Refiners
298,997			11,252	1,298,479	821,482	476,997	
445,765		9,322	14,424	1,571,974	944,894		Total Mar. 2022
162,812	138,550	-	3,710	199,965	72,552		Refiners
282,953	58,599	9,322	10,714	1,372,009	872,342	499,667	
452,789	240,875	9,445	14,305	1,609,842	966,520	•	Total Apr. 2022
152,784	177,410	-	3,934	213,107	75,269		Refiners
300,005	63,465	9,445	10,371	1,396,735	891,251	505,484	
462,369	238,038	9,714	14,518	1,687,154	1,035,353		Total May 2022
152,865	173,521	-	4,061	221,456	80,823		Refiners
309,504	64,517	9,714	10,457	1,465,698	954,530	511,168	
471,783	206,881	10,148	13,739	1,722,248	1,052,315	669,933	Total Jun. 2022
153,304	148,312	-	3,793	220,830	74,663	146,167	Refiners
318,479	58,569	10,148	9,946	1,501,418	977,652	523,766	M & I
488,947	242,415	9,848	14,104	1,806,070	1,174,004	632,066	Total Jul. 2022
153,644	181,330	-	4,624	212,372	74,857	137,515	Refiners
335,303	61,085	9,848	9,480	1,593,698	1,099,147	494,551	M & I
501,781	223,035	9,829	16,075	1,987,530	1,318,251	669,279	Total Aug. 2022
176,928	166,792	-	5,045	220,150	77,690	142,460	Refiners
324,853	56,243	9,829	11,030	1,767,380	1,240,561	526,819	M & I
464,471	202,913	9,519	17,262	2,082,525	1,387,418	695,107	Total Sep. 2022
148,985	147,674	-	6,006	214,835	71,113	143,722	Refiners
315,486	55,239	9,519	11,256	1,867,690	1,316,305	551,385	M & I
482,634	231,677	9,502	16,448	2,098,216	1,447,274	650,942	Total Oct. 2022
170,500	176,695	-	4,995	205,314	78,501	126,813	Refiners
312,134	54,982	9,502	11,453	1,892,902	1,368,773	524,129	M & I
475,186	234,532	9,790	15,135	2,015,641	1,402,325	613,316	Total Nov. 2022
172,593	180,099	-	3,670	192,514	71,371	121,143	Refiners
302,593	54,433	9,790	11,465	1,823,127	1,330,954	492,173	M & I
488,975	225,622	9,977	13,995	1,793,484	1,186,507	606,977	Total Dec. 2022
171,799	184,950	-	3,036	198,207	73,934	124,273	Refiners
317,176	40,672	9,977	10,959	1,595,277	1,112,573	482,704	M & I
495,378	221,105	10,059	13,495	1,630,474	1,015,372	615,102	Total Jan. 2023
176,294	175,541	-	2,761	213,026	75,699	137,327	Refiners
319,084	45,564	10,059	10,734	1,417,448	939,673	477,775	M & I
507,739	197,964	10,513	13,714	1,479,439	878,200	601,239	Total Feb. 2023
188,705	152,765	-	2,945	213,329	76,373	136,956	Refiners
319,034	45,199	10,513	10,769	1,266,110	801,827	464,283	
492,952	218,651	9,698	14,642	1,736,640	1,164,313	572,327	Total Mar. 2023
176,856	168,766	-	5,284	213,947	79,762	134,185	Refiners
316,096	49,885	9,698	9,358	1,522,693	1,084,551	438,142	M & I
Note 1: N	√ & I = Manuf	acturers and	Importers				-

Note 2 : $P \cdot P$ is Propane \cdot Propylene; $P \cdot B$ is Propane \cdot Butane \cdot Butane \cdot Butylene.

(6)石油製品製造業者·輸入業者月別消費者·販売業者向販売 /

Monthly Sales to Consumers, Wholesalers and Retailers of Petroleum Products by Manufacturers and Importers

年•	期·月	燃料油計	ガソリン	ナフサ	ジェット	灯油	軽油	重油		
					燃料油				A重油	B∙C重油
		Total of Main Petroleum Products	Gasoline	Naphtha	Jet Fuel	Kerosene	Gas Oil	Total Fuel Oil	Fuel Oil A	Fuel Oil B•C
平成 30年		206,964,763	60,028,399	52,631,697	4,953,876	20,415,705	40,475,141	28,459,945	14,699,202	13,760,743
令和1		199,542,682	58,881,876	51,638,332	5,017,213	19,497,557	39,682,804	24,824,900	14,191,244	10,633,656
2		183,201,314	53,624,191	48,057,741	3,247,658	17,917,768	38,012,781	22,341,175	13,177,257	9,163,918
3		189,626,877	54,241,273	49,673,183	3,130,857	17,889,549	40,268,758	24,423,257	13,692,553	10,730,704
4		191,612,126	55,726,202	43,793,683	4,363,653	18,473,570	41,445,774	27,809,244	15,301,701	12,507,543
令和 3年月	变	191,298,335	54,723,752	47,602,060	3,389,159	18,637,265	40,804,282	26,141,817	14,409,501	11,732,316
4		189,881,154	55,775,961	43,850,350	4,645,740	17,523,777	41,251,067	26,834,259	15,126,816	11,707,443
令和 4年	1~3月	52,284,596	13,134,098	11,183,992	896,863	8,501,865	10,086,691	8,481,087	4,643,034	3,838,053
	4∼ 6	43,395,489	13,603,248	10,181,251	1,062,895	2,334,962	10,146,267	6,066,866	3,303,302	2,763,564
	$7\sim9$	45,662,874	14,933,799	11,053,608	1,237,268	1,750,837	10,516,716	6,170,646	3,279,302	2,891,344
	10~12	50,269,167	14,055,057	11,374,832	1,166,627	5,885,906	10,696,100	7,090,645	4,076,063	3,014,582
令和 5年	$1\sim 3$	50,553,624	13,183,857	11,240,659	1,178,950	7,552,072	9,891,984	7,506,102	4,468,149	3,037,953
令和 4年	1月	18,592,213	4,412,117	4,272,902	333,217	3,311,337	3,171,648	3,090,992	1,610,100	1,480,892
	2	16,680,715	4,047,542	3,449,593	235,927	3,051,058	3,238,825	2,657,770	1,518,286	1,139,484
	3	17,011,668	4,674,439	3,461,497	327,719	2,139,470	3,676,218	2,732,325	1,514,648	1,217,677
	4	14,636,229	4,429,316	3,299,732	299,398	1,075,895	3,369,355	2,162,533	1,156,939	1,005,594
	5	14,478,981	4,589,047	3,572,058	363,724	734,197	3,274,055	1,945,900	1,089,070	856,830
	6	14,280,279	4,584,885	3,309,461	399,773	524,870	3,502,857	1,958,433	1,057,293	901,140
	7	15,240,821	5,024,514	3,684,195	410,842	502,724	3,596,852	2,021,694	1,110,494	911,200
	8	15,820,549	5,232,227	3,989,653	432,594	568,984	3,476,904	2,120,187	1,087,380	1,032,807
	9	14,601,504	4,677,058	3,379,760	393,832	679,129	3,442,960	2,028,765	1,081,428	947,337
	10	15,599,944	4,673,756	3,747,443	367,515	1,261,494	3,465,574	2,084,162	1,156,102	928,060
	11	16,024,610	4,424,209	3,784,888	389,230	1,601,845	3,531,295	2,293,143	1,301,546	991,597
	12	18,644,613	4,957,092	3,842,501	409,882	3,022,567	3,699,231	2,713,340	1,618,415	1,094,925
令和 5年	1	17,411,485	4,339,976	3,978,960	378,026	3,012,799	3,039,098	2,662,626	1,495,274	1,167,352
	2	16,376,944	4,192,550	3,340,494	364,032	2,799,073	3,245,136	2,435,659	1,497,680	937,979
	3	16,765,195	4,651,331	3,921,205	436,892	1,740,200	3,607,750	2,407,817	1,475,195	932,622

注: P・P=プロパン・プロピレン、P・B=プロパン・ブタン、プロピレン・ブチレン等プロパン、プロピレンを主成分とするもの。 B・B=ブタン・ブチレンを主成分とするもの。

(単位:kl、アスファルト以降:t/Unit:kl, from Asphalt onward is ton)

		(112	21111(/ - / / / /	レト以降:t/Unit:	in, nom riophar	t onward is ton,	
潤滑油	アスファルト	グリース	パラフィン 液化石油ガス				Year, Quarter
					P•P, P•B	В∙В	& Month
Lubricating Oil	Asphalt	Grease	Paraffin Wax	LPG			
2,422,600	2,577,479	59,396	54,852	14,480,911	10,598,151	3,882,760	C.Y. 2018
2,335,103	2,632,677	58,140	52,465	14,758,821	10,683,447	4,075,374	C.Y. 2019
2,085,210	2,675,863	53,086	47,816	13,453,526	10,158,847	3,294,679	C.Y. 2020
2,239,322	2,644,009	58,550	51,393	r 13,992,821	r 10,900,397	r 3,092,424	C.Y. 2021
2,173,357	2,425,622	56,615	58,695	16,914,674	13,918,323	2,996,351	C.Y. 2022
2,234,060	2,604,180	57,988	52,384	14,825,573	11,884,958	2,940,615	F.Y. 2021
2,125,067	2,336,842	54,745	59,195	17,139,040	14,043,569	3,095,471	F.Y. 2022
564,881	713,044	14,304	14,297	4,900,535	4,275,669	624,866	Q1 2022
534,871	516,405	14,040	15,146	3,924,477	3,199,056	725,421	Q2
535,457	571,437	14,496	15,451	3,603,683	2,786,108	817,575	Q3
538,148	624,736	13,775	13,801	4,485,979	3,657,490	828,489	Q4
516,591	624,264	12,434	14,797	5,124,901	4,400,915	723,986	Q1 2023
169,909	239,502	4,284	4,532	1,610,205	1,414,351	195,854	Jan. 2022
178,752	228,137	4,639	4,703	1,613,711	1,398,215	215,496	Feb.
216,220	245,405	5,381	5,062	1,676,619	1,463,103	213,516	Mar.
183,786	162,223	4,773	4,713	1,369,375	1,122,266	247,109	Apr.
158,689	167,374	4,246	4,656	1,322,215	1,050,831	271,384	May
192,396	186,808	5,021	5,777	1,232,887	1,025,959	206,928	Jun.
172,190	157,027	4,629	5,561	1,234,225	968,040	266,185	Jul.
162,330	176,910	4,374	5,897	1,104,506	845,962	258,544	Aug.
200,937	237,500	5,493	3,993	1,264,952	972,106	292,846	Sep.
175,175	210,964	4,757	3,661	1,285,088	985,170	299,918	Oct.
184,075	231,186	4,602	3,168	1,438,194	1,174,931	263,263	Nov.
178,898	182,586	4,416	6,972	1,762,697	1,497,389	265,308	Dec.
154,424	189,073	3,674	6,171	1,803,942	1,559,030	244,912	Jan. 2023
163,894	217,239	3,869	4,970	1,683,945	1,473,314	210,631	Feb.
198,273	217,952	4,891	3,656	1,637,014	1,368,571	268,443	Mar.
158,689 192,396 172,190 162,330 200,937 175,175 184,075 178,898	167,374 186,808 157,027 176,910 237,500 210,964 231,186 182,586 189,073 217,239	4,246 5,021 4,629 4,374 5,493 4,757 4,602 4,416 3,674 3,869	4,656 5,777 5,561 5,897 3,993 3,661 3,168 6,972 6,171 4,970	1,322,215 1,232,887 1,234,225 1,104,506 1,264,952 1,285,088 1,438,194 1,762,697 1,803,942 1,683,945	1,050,831 1,025,959 968,040 845,962 972,106 985,170 1,174,931 1,497,389 1,559,030 1,473,314	271,384 206,928 266,185 258,544 292,846 299,918 263,263 265,308 244,912 210,631	May Jun. Jul. Aug. Sep. Oct. Nov. Dec. Jan. 2023 Feb.

Note: P•P is Propane•Propylene; P•B is Propane•Butane; B•B is Butane•Butylene.

(7)製造業者·輸入業者品種別、月別消費者·販売業者向販売及び在庫内訳 /

Monthly Inventory and Sales to Consumers, Wholesalers and Retailers by Manufacturers and Importers

	WIGHTIN	Inventory and Sal	les to Oolisu	illers, willo	esalers arr	u Metallel S	by Mariura	icturers arr	u importer	>	
		区 分	令和4年	1月	2月	3月	4月	5月	6月	7月	8月
			C.Y. 2022	Jan. 2022	Feb.	Mar.	Apr.	May	Jun.	Jul.	Aug.
		計	55,726,202	4,412,117	4,047,542	4,674,439	4,429,316	4,589,047	4,584,885	5,024,514	5,232,227
ガ	消費者 •販売	自動車用高級	5,212,419	395,104	356,138	463,664	414,050	466,396	426,361	473,895	502,799
ソ	業者向 販売	自動車用並級	50,447,980	4,012,475	3,686,826	4,204,735	4,010,099	4,117,337	4,152,219	4,545,444	4,724,922
)		その他	65,803	4,538	4,578	6,040	5,167	5,314	6,305	5,175	4,506
IJ		計	768,134	931,412	903,985	836,981	837,656	858,482	836,099	723,493	775,474
.	末在庫	自動車用高級	137,217	156,184	150,580	129,977	125,853	140,422	150,856	134,484	129,027
ン		自動車用並級	626,456	770,339	748,587	702,680	707,586	713,442	680,986	583,867	641,987
		その他	4,461	4,889	4,818	4,324	4,217	4,618	4,257	5,142	4,460
	消費者	計	43,793,683	4,272,902	3,449,593	3,461,497	3,299,732	3,572,058	3,309,461	3,684,195	3,989,653
ナ	・販売 業者向	石油化学用	43,756,296	4,265,237	3,448,128	3,456,619	3,294,307	3,570,813	3,308,384	3,683,279	3,986,138
フ	販売	その他	37,387	7,665	1,465	4,878	5,425	1,245	1,077	916	3,515
		計	487,404	509,229	414,408	362,540	396,138	434,484	443,569	464,977	359,058
サ	末在庫	石油化学用	485,691	509,132	409,314	362,447	396,041	434,389	443,472	464,839	358,928
		その他	1,713	97	5,094	93	97	95	97	138	130
		計	2,173,357	169,909	178,752	216,220	183,786	158,689	192,396	172,190	162,330
		ガソリンエンジン油	373,383	27,820	29,521	36,728	30,592	27,803	30,539	29,909	28,371
		ディーゼルエンジン油	210,792	18,090	19,546	24,917	16,321	14,639	18,744	14,822	14,536
		その他車両用	207,093	16,177	16,899	20,301	17,166	14,304	17,190	17,364	15,039
	消費者 ・販売	船舶エンジン油	112,039	8,474	9,286	12,449	9,517	8,758	9,356	7,872	7,733
	業者向 販売	機械油	313,946	24,511	26,365	31,521	26,179	22,373	27,040	25,006	24,160
潤		金属加工油	144,475	11,365	12,757	13,750	12,272	10,031	12,241	11,412	11,441
		電気絶縁油	59,884	4,504	4,544	5,403	6,527	5,145	5,711	4,075	4,431
		その他特定用途向け	449,901	39,330	34,435	41,914	38,660	29,855	41,897	34,580	30,885
滑		その他	301,844	19,638	25,399	29,237	26,552	25,781	29,678	27,150	25,734
		計	317,176	293,220	298,997	282,953	300,005	309,504	318,479	335,303	324,853
		ガソリンエンジン油	30,965	22,325	22,956	21,429	22,125	23,422	29,520	32,184	30,387
		ディーゼルエンジン油	14,247	10,762	10,893	10,088	11,977	11,698	14,253	16,650	15,138
油		その他車両用	22,640	22,899	23,272	23,602	22,816	22,712	24,190	23,862	23,061
	末在庫	船舶エンジン油	13,443	10,537	9,958	10,274	10,967	10,867	13,591	13,496	14,058
		機械油	24,422	21,533	20,459	19,957	19,083	19,668	25,810	25,927	25,825
		金属加工油	14,295	13,968	12,755	12,084	12,728	13,518	13,795	13,949	13,381
		電気絶縁油	4,321	6,545	5,455	6,118	7,125	7,805	7,851	6,902	5,829
		その他特定用途向け	120,777	96,568	97,857	95,721	97,520	99,032	108,052	113,972	110,438
		その他	72,066	88,083	95,392	83,680	95,664	100,782	81,417	88,361	86,736

(単位:kl/Unit:kl)

					(単位	Z:kl/Unit:kl)			
9月	10月	11月	12月	5年1月	2月	3月	Category		
Sep.	Oct.	Nov.	Dec.	Jan. 2023	Feb.	Mar.			
4,677,058	4,673,756	4,424,209	4,957,092	4,339,976	4,192,550	4,651,331	Total		
450,834	418,303	417,650	427,225	398,056	372,021	442,562	Premium Gasoline	Sale	
4,219,311	4,250,063	4,001,108	4,523,441	3,937,236	3,816,301	4,202,968	Regular Gasoline		
6,913	5,390	5,451	6,426	4,684	4,228	5,801	Others		Gasoline
783,079	825,207	865,879	768,134	852,701	838,068	762,191)1 Total		
132,060	141,954	144,597	137,217	142,312	137,743	124,586	Premium Gasoline	Inventory	
646,928	679,002	716,633	626,456	706,255	694,798	633,014	Regular Gasoline	inventory	
4,091	4,251	4,649	4,461	4,134	5,527	4,591	Others		
3,379,760	3,747,443	3,784,888	3,842,501	3,978,960	3,340,494	3,921,205	Total		
3,377,295	3,744,591	3,780,685	3,840,820	3,973,538	3,339,335	3,920,364	Petrochemical Use	Sale	
2,465	2,852	4,203	1,681	5,422	1,159	841	Others		Naphtha
430,148	436,724	462,228	487,404	463,501	436,764	293,836	Total		
430,034	436,610	462,110	485,691	463,416	436,671	293,721	Petrochemical Use	Inventory	
114	114	118	1,713	85	93	115	Others		
200,937	175,175	184,075	178,898	154,424	163,894	198,273	Total		
36,398	30,352	32,582	32,768	26,514	29,069	37,494	Gasoline Engine Oil		
19,839	15,998	16,175	17,165	13,831	16,190	22,925	Diesel Engine Oil		
19,141	17,893	18,734	16,885	14,508	17,086	21,790	Other Lubricating Oil for Automobile		
10,952	8,870	9,904	8,868	7,693	9,257	11,490	Marine Diesel Engine Oil		
28,736	25,276	26,038	26,741	20,239	23,744	29,143	Mechanical Oil	Sale	
13,205	11,687	12,022	12,292	9,658	9,996	12,387	Metal Working Oil		
4,771	4,712	5,402	4,659	3,890	3,981	4,447	Electrical Insulating Oil		
38,841	38,107	41,646	39,751	39,803	37,180	35,637	Other Specific Lubricating Oil		
29,054	22,280	21,572	19,769	18,288	17,391	22,960	Other Lubricating Oil		Lubricating
315,486	312,134	302,593	317,176	319,084	319,034	316,096	Total		Oil
28,366	29,657	31,515	30,965	30,865	32,458	31,780	Gasoline Engine Oil		
13,706	13,817	14,361	14,247	14,399	15,083	14,085	Diesel Engine Oil		
22,378	22,930	22,175	22,640	23,794	24,078	23,308	Other Lubricating Oil for Automobile		
12,454	12,858	13,256	13,443	13,000	12,953	12,164	Marine Diesel Engine Oil		
24,343	25,980	24,830	24,422	25,420	25,106	25,399			
12,965	14,171	14,733	14,295	15,337	15,364	14,334	Metal Working Oil		
5,156	3,739	4,128	4,321	4,308	4,167	3,882	Electrical Insulating Oil		
108,415	113,569	106,026	120,777	121,260	116,334	119,514	Other Specific Lubricating Oil		
87,703	75,413	71,569	72,066	70,701	73,491	71,630	Other Lubricating Oil		

参 考 資 料

1. 石油備蓄量推移 / Changes in Oil Stock 民間備蓄 Private 国家備蓄 計 Total 年 月 備蓄日数 製品換算 原油 製品 原油 製品 Days Products Crude Oil Products Crude Oil ProductsEquivalent 令和 4年 1月 1,177 1,554 2,672 87 4,547 143 2 1,245 1,424 2,606 85 4,548 143 1,297 3 1,256 2,490 81 4,548 143 4 1,340 1,420 2,693 88 4,538 143 5 1,253 1,493 2,683 87 4,538 143 1,477 2,589 6 1,171 84 4,523 143 7 1,133 1,445 2,522 82 4,501 143 8 1,301 1,511 2,747 89 4,422 143 1,464 1,585 2,976 4,331 9 96 143 1,300 1,654 2,889 93 4,332 143 10 11 1,391 1,666 2,988 96 4,332 143 12 1,277 1,585 2,798 90 4,333 143 令和 5年 1 1,236 2,740 1,566 88 4,332 143 2 1,097 1,419 2,461 79 4,332 143 1,183 1,347 2,471 80 4,332 143

注1:原油の製品換算は原油量に0.95を乗じたものである。

注2:資源エネルギー庁調べ。

2. 石油輸入価格推	推移 / Customs Clea	arance Prices of	f Crude Oil and F	etroleum Produc	ts(CIF)	\rightarrow
	原油 Crude		ナフサ Naphtha	A重油 Fuel Oil A	C重油 Fuel Oil C	液化石油ガス LPG
年 月	(円/kl) (yen/kl)	(ドル/バレル) (\$/barrel)	(円/kl) (yen/kl)	(円/kl) (yen/kl)	(円/kl) (yen/kl)	(円/t) (yen/ton)
令和 4年 1月	57,628	79.72	60,625	80,591	76,477	88,911
	· ·		,	*	•	•
2	62,731	86.85	61,013	81,000	85,682	89,797
3	66,939	91.84	67,713	95,609	98,048	99,623
4	83,289	107.82	83,988	-	112,915	108,566
5	87,622	107.80	84,817	-	120,070	114,388
6	95,815	116.84	83,430	-	129,593	107,583
7	99,563	116.36	83,636	-	134,529	107,311
8	95,657	112.47	79,092	-	127,019	99,076
9	97,571	110.86	75,738	-	127,086	99,075
10	96,755	106.03	70,908	-	117,885	95,473
11	92,419	100.47	71,706	131,564	125,417	95,681
12	82,551	95.12	68,775	-	103,511	88,669
令和 5年 1	73,336	88.27	62,979	-	108,667	84,031
2	72,049	87.88	62,248	-	104,725	90,309
3	72,488	85.43	67,416	-	100,457	93,814

注1:出典は財務省貿易統計。

注2:原油(ドル/バレル)は石油連盟「石油資料月報」による。

注3:ナフサは石化用ナフサの輸入価格。

注4:A重油は農林漁業用の輸入価格。

注5:C重油は低硫黄C重油の輸入価格。

Reference

(単位:万kl/Unit:10 thousand kl)

Government	Government		備蓄 Joint oil stor	age projects	合計		
計 Total 製品換算 Products Equivalent	備蓄日数 Days	原油 Crude Oil	製品換算 Products Equivalent	備蓄日数 Days	製品換算 Products Equivalent	備蓄日数 Days	Year & Month
4,463	146	100	95	3	7,230	236	Jan. 2022
4,463	146	100	95	3	7,164	234	Feb.
4,463	146	175	166	5	7,119	232	Mar.
4,454	145	139	132	4	7,279	237	Apr.
4,454	145	139	132	4	7,269	237	May
4,440	144	161	152	5	7,181	233	Jun.
4,419	143	126	120	4	7,061	229	Jul.
4,344	140	111	106	3	7,196	233	Aug.
4,257	137	142	135	4	7,368	237	Sep.
4,259	137	174	166	5	7,314	235	Oct.
4,259	137	175	166	5	7,413	239	Nov.
4,259	137	207	197	6	7,254	233	Dec.
4,258	137	225	214	7	7,212	232	Jan. 2023
4,259	137	258	245	8	6,965		Feb.
4,259	137	224	213	7	6,943		Mar.

Note1: Products Equivalent = Crude Oil * 0.95

Note2: The source is Agency for Natural Resources and Energy.

液化天然ガス LNG	Year & Month
(円/t) (yen/ton)	
82,124	Jan. 2022
94,983	Feb.
87,743	Mar.
100,659	Apr.
104,723	May
101,642	Jun.
127,494	Jul.
140,092	Aug.
164,790	Sep.
156,499	Oct.
134,971	Nov.
135,188	Dec.
128,023	Jan. 2023
118,935	Feb.
104,212	Mar.

Note1: The source is Ministry of Finance.

Note2: Numeric Value of \$/barrel by Petroleum Association of Japan.

Note3: The import price of naphtha is for petrochemistry.

Note4: The import price of fuel oil \boldsymbol{A} is for agriculture, forestry and fishery.

Note5: The import price of fuel oil \boldsymbol{C} shows the price of low sulfur spec.

3. 原油契約期間別、供給者区分別、国別輸入 / Import of Crude Oil by Contract, Supplier and Country

(1)原油契約期間別、月別輸入、CIF総額、平均API度及び平均硫黄分/

Import of Crude Oil, Value (CIF), Average API gravity and Average Sulfur by Month and Contract

Importe of	orado on, ve	輸入量(I Crude Oil Impo	kl)	aviey air	(CIF総額(千ドル 'alue(CIF)(10 ³ \$)	平均	平均硫黄分	Year,	
年·期·月	合計	長期契約	スポット契約	スポット 比率	合計	長期契約	スポット契約	API度		Qu	ear, arter Íonth
	Total	Term Contract	Spot Contract	Spot Ratio (%)	Total	Term Contract	Spot Contract	Avg. API gravity (60F)	Average Sulfur (wt%)	α .,	
平成30年	177,477,098	122,516,011	54,961,087	31.0	81,322,765	56,152,141	25,170,624	35.81	1.54	C.Y.	2018
令和 1	175,488,885	122,776,302	52,712,583	30.0	73,679,149	51,399,120	22,280,029	36.47	1.43	C.Y.	2019
2	143,879,667	105,584,434	38,295,233	26.6	42,393,838	30,547,267	11,846,571	36.30	1.48	C.Y.	2020
3	144,662,684	93,325,278	51,337,406	35.5	63,924,816	40,909,759	23,015,057	35.97	1.48	C.Y.	2021
4	158,641,580	102,115,639	56,525,941	35.6	102,426,336	65,384,913	37,041,423	35.98	1.50	C.Y.	2022
令和3年度	148,903,593	93,953,603	54,949,990	36.9	73,145,314	46,071,816	27,073,498	35.92	1.48	ΕV	2021
7 和3 平及 4	156,562,747		, ,		100,951,083				1.40		2021
4	130,302,141	101,030,104	34,704,303	34.3	100,331,003	03,014,101	33,610,310	30.14	1.50	1.1.	2022
令和 4年 1~ 3月	39,999,430	26,289,189	13,710,241	34.3	22,123,600	14,435,469	7,688,131	35.84	1.51	Q1	2022
4∼ 6	37,599,118	24,059,489	13,539,629	36.0	26,454,152	16,774,972	9,679,180	35.95	1.52	Q2	
7∼ 9	40,726,679	24,345,442	16,381,237	40.2	28,812,311	17,220,238	11,592,073	35.66	1.54	Q3	
10~12	40,316,353	27,421,519	12,894,834	32.0	25,036,273	16,954,234	8,082,039	36.47	1.45	Q4	
令和 5年 1~ 3	37,920,597	26,031,734	11,888,863	31.4	20,648,347	14,125,263	6,523,084	36.50	1.48	Q1	2023
令和4年 1月	13,384,115	8,757,458	4,626,657	34.6	6,781,864	4,434,074	2,347,790	35.53	1.53	Jan.	2022
2	12,463,351	8,191,208	4,272,143	34.3	6,903,079	4,504,538	2,398,541	36.08	1.50	Feb.	
3	14,151,964	9,340,523	4,811,441	34.0	8,438,657	5,496,857	2,941,800	35.93	1.49	Mar.	
4	13,903,226	9,449,332	4,453,894	32.0	9,617,088	6,463,114	3,153,974	35.46	1.58	Apr.	
5	12,828,203	7,079,756	5,748,447	44.8	8,814,844	4,779,226	4,035,618	36.21	1.47	May	
6	10,867,689	7,530,401	3,337,288	30.7	8,022,220	5,532,632	2,489,588	36.25	1.50	Jun.	
7	12,885,890	8,236,168	4,649,722	36.1	9,381,008	5,978,633	3,402,375	35.81	1.55	Jul.	
8	14,692,831	8,830,904	5,861,927	39.9	10,350,727	6,188,282	4,162,445	35.52	1.57	Aug.	
9	13,147,958	7,278,370	5,869,588	44.6	9,080,576	5,053,323	4,027,253	35.69	1.51	Sep.	
10	13,426,435	8,790,147	4,636,288	34.5	8,807,415	5,723,655	3,083,760	36.49	1.45	Oct.	
11	12,307,451	8,677,471	3,629,980	29.5	7,650,091	5,398,270	2,251,821	36.57	1.40	Nov.	
12	14,582,467	9,953,901	4,628,566	31.7	8,578,767	5,832,309	2,746,458	36.36	1.48	Dec.	
令和5年 1	13,423,041	9,739,824	3,683,217	27.4	7,352,609	5,312,278	2,040,331	36.42	1.48	Jan.	2023
2	12,141,784	7,676,217	4,465,567	36.8	6,689,423	4,222,790	2,466,633	36.69	1.48	Feb.	
3	12,355,772	8,615,693	3,740,079	30.3	6,606,315	4,590,195	2,016,120	36.39	1.49	Mar.	

注:出典は資源エネルギー庁「石油輸入調査」。

Note: The source is "The oil import survey" by Agency for Natural Resources and Energy.

(2)原油供給者区	(2)原油供給者区分別、月別輸入 /Import of Crude Oil by Month and Supplier (単位:kl/Unit:kl)										
年·期·月	合計	メジャーズ	米系独立会社	米系以外の 独立会社	産油国政府	邦系石油 開発会社	(Year, Quarter & Month			
	Total	Majors	American Independence	Non American Independence	Oil Producer Country's Government	Japanese Oil Developer		, iviolitii			
平成30年	177,477,098	5,200,552	1,951,792	6,673,984	154,204,758	9,446,012	C.Y.	2018			
令和 1	175,488,885	4,063,698	1,238,908	7,189,789	154,269,884	8,726,606	C.Y.	2019			
2	143,879,667	940,992	919,745	3,927,179	130,335,045	7,756,706	C.Y.	2020			
3	144,662,684	631,863	466,094	3,323,962	133,913,027	6,327,738	C.Y.	2021			
4	158,641,580	427,809	1,793,766	3,686,105	146,335,498	6,398,402	C.Y.	2022			
令和3年度	148,903,593	525,077	779,018	3,758,997	137,905,554	5,934,947	F.Y.	2021			
4	156,562,747	374,866	1,500,943	2,997,623	144,716,615	6,972,700	F.Y.	2022			
令和 4年 1~ 3月	39,999,430	229,562	312,924	1,373,824	36,910,084	1,173,036	Q1	2022			
4∼ 6	37,599,118	-	837,380	593,545	34,413,108	1,755,085	Q2				
7∼ 9	40,726,679	67,344	512,781	815,288	37,927,852	1,403,414	Q3				
10~12	40,316,353	130,903	130,681	903,448	37,084,454	2,066,867	Q4				
令和 5年 1~ 3	37,920,597	176,619	20,101	685,342	35,291,201	1,747,334	Q1	2023			
令和4年 1月	13,384,115	-	-	532,138	12,488,420	363,557	Jan.	2022			
2	12,463,351	172,335	-	506,665	11,409,996	374,355	Feb.				
3	14,151,964	57,227	312,924	335,021	13,011,668	435,124	Mar.				
4	13,903,226	_	385,939	153,550	12,714,053	649,684	Apr.				
5	12,828,203	-	-	319,275	11,973,822	535,106	May				
6	10,867,689	-	451,441	120,720	9,725,233	570,295	Jun.				
7	12,885,890	-	145,624	128,520	12,065,863	545,883	Jul.				
8	14,692,831	-	171,478	513,211	13,556,643	451,499	Aug.				
9	13,147,958	67,344	195,679	173,557	12,305,346	406,032	Sep.				
10	13,426,435	63,129	-	624,706	11,842,789	895,811	Oct.				
11	12,307,451	_	43,702	138,200	11,496,637	628,912	Nov.				
12	14,582,467	67,774	86,979	140,542	13,745,028	542,144	Dec.				
令和5年 1	13,423,041	39,778	16,406	225,958	12,589,844	551,055	Jan.	2023			
2	12,141,784	85,037	3,695	153,838	11,368,831	530,383	Feb.				
3	12,355,772	51,804	_	305,546	11,332,526	665,896	Mar.				

注:出典は資源エネルギー庁「石油輸入調査」。

 $\label{thm:continuous} \mbox{Note:The source is "The oil import survey" by Agency for Natural Resources and Energy.}$

(3)原油国別、契約期間別輸入、平均API度及び平均硫黄分(令和4年)/

Import of Crude Oil, Average API gravity and Average Sulfur by Country and Contract(C.Y.2022)

imported diagram	区分	<u> </u>	輸入量(kl) Crude Oil Import (kl)					平均 硫黄分	
		合計	構成比	長期契約	スポット契約	スポット比率	Avg. API gravity	Avg. Sulfur	Country
国名		Total	Share (%)	Term Contract	Spot Contract	Spot Ratio (%)	(60℉)	(wt%)	
合 計		158,641,580	100.0	102,115,639	56,525,941	35.6	35.98	1.50	Total
バーレーン		2,028,574	1.3	X	X	X	29.13	2.69	Bahrain
サウジアラビア		60,374,739	38.1	54,479,921	5,894,818	9.8	35.30	1.73	Saudi Arabia
クウェート		12,823,959	8.1	X	X	X	32.02	2.44	Kuwait
カタール		11,575,819	7.3	5,091,155	6,484,664	56.0	35.40	1.71	Qatar
アラブ首長国連邦		60,196,846	37.9	27,235,865	32,960,981	54.8	38.76	1.08	United Arab Emirates
ロシア		2,062,879	1.3	X	X	X	36.91	0.42	Russia
アメリカ合衆国		1,592,968	1.0	X	X	X	40.68	0.57	United States of America
エクアドル		2,966,029	1.9	-	2,966,029	100.0	17.69	2.09	Ecuador
オーストラリア		363,482	0.2	X	X	X	24.84	0.16	Australia
その他		4,656,285	2.9	1,348,825	3,307,460	71.0	34.62	1.08	Others

注1:出典は資源エネルギー庁「石油輸入調査」。

注2:2社以下の集計数量に係る箇所は、秘匿措置(X)を講じている。

注3:「その他」は、輸入実績が2社以下の国。令和4年の内訳は、カザフスタン、ベトナム、タイ、マレーシア、ブルネイ、インドネシア、中立地帯、オマーン、メキシコ、アルジェリア、スーダン、アンゴラ、パプアニューギニア。

'Note1: The source is "The oil import survey" by Agency for Natural Resources and Energy.

Note2: As for sign of "X", the number of companies means two or less. Therefore, import volume does not describe the kind of the contract clearly.

Note3: Others include Kazakhstan, Viet Nam, Thailand, Malaysia, Brunei, Indonesia, Neutral Zone, Oman, Mexico, Algeria, Sudan, Angola and Papua New Guinea.

The number of companies that imported it from these countries is two or less.

(4)原油国別、契約期間別輸入、平均API度及び平均硫黄分(令和4年度)/

Import of Crude Oil, Average API gravity and Average Sulfur by Country and Contract(F.Y.2022)

	区分		輸入量	(kl) Crude Oil l	Import (kl)	_	平均 API度	平均 硫黄分	
		合計	構成比	長期契約	スポット契約	スポット比率	Avg. API gravity	Avg. Sulfur	Country
国名		Total	Share (%)	Term Contract	Spot Contract	Spot Ratio (%)	(60℉)	(wt%)	
습 카		156,562,747	100.0	101,858,184	54,704,563	34.9	36.14	1.50	Total
バーレーン		1,521,617	1.0	X	X	X	29.24	2.69	Bahrain
サウジアラビア		61,385,051	39.2	54,856,911	6,528,140	10.6	35.50	1.69	Saudi Arabia
クウェート		13,374,489	8.5	12,900,048	474,441	3.5	32.38	2.41	Kuwait
カタール		10,177,232	6.5	4,842,120	5,335,112	52.4	35.20	1.72	Qatar
アラブ首長国連邦		60,310,672	38.5	27,031,687	33,278,985	55.2	38.82	1.07	United Arab Emirates
アメリカ合衆国		2,286,940	1.5	X	X	X	38.82	0.77	United States of America
エクアドル		2,601,623	1.7	-	2,601,623	100.0	17.31	2.13	Ecuador
オーストラリア		275,845	0.2	X	X	X	27.02	0.12	Australia
その他		4,629,278	3.0	1,807,985	2,821,293	60.9	34.75	1.04	Others

注1:出典は資源エネルギー庁「石油輸入調査」。

注2:2社以下の集計数量に係る箇所は、秘匿措置(X)を講じている。

注3:「その他」は、輸入実績が2社以下の国。令和4年度の内訳は、ベトナム、タイ、マレーシア、ブルネイ、インドネシア、中立地帯、オマーン、ロシア、メキシコ、アルジェリア、アンゴラ、パプアニューギニア。

Note1: The source is "The oil import survey" by Agency for Natural Resources and Energy.

Note2:As for sign of "X", the number of companies means two or less. Therefore, import volume does not describe the kind of the contract clearly.

 $Note 3: Others\ include\ Viet\ Nam, Thail and, Malaysia, Brunei, Indonesia, Neutral\ Zone, Oman, Russia, Mexico, Algeria, Angola\ and\ Papua\ New\ Guinea.$

The number of companies that imported it from these countries is two or less.

(5)原油国別、契約期間別、CIF総額(令和4年) / Import of Crude Oil Value(CIF) by Country and Contract(C.Y.2022)

		+// Import or on	due Oil Value(OII / L	by Country and Contract(C.1.2022)
区分	(CIF総額(千ドル) (10 ³ \$	3)	
	合計	長期契約	スポット契約	Country
国名	Total Value	Term Contract	Spot Contract	
合 計	102,426,336	65,384,913	37,041,423	Total
バーレーン	1,250,564	X	X	Bahrain
サウジアラビア	39,186,159	35,216,139	3,970,020	Saudi Arabia
クウェート	8,325,884	X	X	Kuwait
カタール	7,495,050	3,272,529	4,222,521	Qatar
アラブ首長国連邦	38,636,370	16,899,530	21,736,840	United Arab Emirates
ロシア	1,339,355	X	X	Russia
アメリカ合衆国	1,055,861	X	X	United States of America
エクアドル	1,834,076	_	1,834,076	Ecuador
オーストラリア	267,120	X	X	Australia
その他	3,035,897	870,848	2,165,049	Others

注1:出典は資源エネルギー庁「石油輸入調査」。

注2:2社以下の集計金額に係る箇所は、秘匿措置(X)を講じている。

注3:「その他」は、輸入実績が2社以下の国。令和4年の内訳は、カザフスタン、ベトナム、タイ、マレーシア、ブルネイ、インドネシア、中立地帯、 オマーン、メキシコ、アルジェリア、スーダン、アンゴラ、パプアニューギニア。

Note1: The source is "The oil import survey" by Agency for Natural Resources and Energy.

Note2: As for sign of "X", the number of companies means two or less. Therefore, import value does not describe the kind of the contract clearly.

Note3: Others include Kazakhstan, Viet Nam, Thailand, Malaysia, Brunei, Indonesia, Neutral Zone, Oman, Mexico, Algeria, Sudan, Angola and Papua New Guinea.

The number of companies that imported it from these countries is two or less.

(6)原油国別、契約期間別、CIF総額(令和4年度) / Import of Crude Oil Value(CIF) by Country and Contract(F.Y.2022)

区分	T	CIF総額(千ドル) (10 ³ 5		y by Gouriery and Gorier activities 11.2022/
	合計	長期契約	スポット契約	Country
国名	Total Value	Term Contract	Spot Contract	
合 計	100,951,083	65,074,707	35,876,376	Total
バーレーン	966,737	X	X	Bahrain
サウジアラビア	39,544,718	35,239,226	4,305,492	Saudi Arabia
クウェート	8,467,967	8,215,644	252,323	Kuwait
カタール	6,675,837	3,101,808	3,574,029	Qatar
アラブ首長国連邦	38,959,065	17,063,470	21,895,595	United Arab Emirates
アメリカ合衆国	1,440,367	X	X	United States of America
エクアドル	1,609,156	_	1,609,156	Ecuador
オーストラリア	218,477	X	X	Australia
その他	3,068,759	1,156,635	1,912,124	Others

注1:出典は資源エネルギー庁「石油輸入調査」。

注2:2社以下の集計金額に係る箇所は、秘匿措置(X)を講じている。

注3:「その他」は、輸入実績が2社以下の国。令和4年度の内訳は、ベトナム、タイ、マレーシア、ブルネイ、インドネシア、中立地帯、オマーン、ロシア、メキシコ、アルジェリア、アンゴラ、パプアニューギニア。

Note1: The source is "The oil import survey" by Agency for Natural Resources and Energy.

Note2: As for sign of "X", the number of companies means two or less. Therefore, import value does not describe the kind of the contract clearly.

 $Note 3: Others\ include\ Viet\ Nam, Thail and, Malaysia, Brunei, Indonesia, Neutral\ Zone, Oman, Russia, Mexico, Algeria, Angola\ and\ Papua\ New\ Guinea.$

The number of companies that imported it from these countries is two or less.

(7)原油国別船積数量、FOB、運賃総額及び保険料総額(令和4年)/

Import of Crude Oil, Shipped Quantity, FOB, Freight and Insurance by Country (C.Y.2022)

	区分	船積数量	FOB	運賃総額	保険料総額	
		Shipped Quantity		Freight	Insurance	Countries
		(バレル)	(ドル/バレル)	(手ドル)	(手ドル)	Country
国名		(barrel)	(\$/barrel)	$(10^3\$)$	$(10^3\$)$	
合 計		1,000,810,023	100.49	1,820,172	30,367	Total
バーレーン		12,778,671	95.90	24,587	462	Bahrain
サウジアラビア		380,643,366	101.13	682,956	8,393	Saudi Arabia
クウェート		80,882,825	101.11	146,523	1,620	Kuwait
カタール		73,044,902	100.83	126,655	3,488	Qatar
アラブ首長国連邦		380,203,686	99.93	628,453	13,773	United Arab Emirates
ロシア		12,995,846	101.87	14,693	838	Russia
アメリカ合衆国		10,025,856	101.85	34,573	132	United States of America
エクアドル		18,535,844	96.14	52,761	38	Ecuador
オーストラリア		2,288,640	104.60	27,595	141	Australia
その他		29,410,387	100.41	81,376	1,481	Others

注1:出典は資源エネルギー庁「石油輸入調査」。

注2:「その他」は、輸入実績が2社以下の国。令和4年の内訳は、カザフスタン、ベトナム、タイ、マレーシア、ブルネイ、インドネシア、中立地帯、オマーン、メキシコ、アルジェリア、スーダン、アンゴラ、パプアニューギニア。

Note1: The source is "The oil import survey" by Agency for Natural Resources and Energy.

Note2:Others include Kazakhstan, Viet Nam, Thailand, Malaysia, Brunei, Indonesia, Neutral Zone, Oman, Mexico, Algeria, Sudan, Angola and Papua New Guinea.

The number of companies that imported it from these countries is two or less.

(8)原油国別船積数量、FOB、運賃総額及び保険料総額(令和4年度)/

Import of Crude Oil, Shipped Quantity, FOB, Freight and Insurance by Country (F.Y.2022)

区分	船積数量	FOB	運賃総額	保険料総額	
	Shipped Quantity		Freight	Insurance	Country
	(バレル)	(ドル/バレル)	(千ドル)	(千ドル)	Country
国名	(barrel)	(\$/barrel)	$(10^3\$)$	$(10^3\$)$	
合 計	987,791,058	100.29	1,862,630	29,486	Total
バーレーン	9,582,905	98.88	18,864	333	Bahrain
サウジアラビア	387,057,625	100.29	718,452	8,726	Saudi Arabia
クウェート	84,357,387	98.54	153,338	1,628	Kuwait
カタール	64,245,613	102.08	114,900	3,041	Qatar
アラブ首長国連邦	380,931,185	100.52	652,761	13,989	United Arab Emirates
アメリカ合衆国	14,400,181	96.58	49,090	259	United States of America
エクアドル	16,242,083	96.26	46,515	25	Ecuador
オーストラリア	1,739,671	110.75	25,736	68	Australia
その他	29,234,408	102.10	82,974	1,419	Others

注1:出典は資源エネルギー庁「石油輸入調査」。

注2:「その他」は、輸入実績が2社以下の国。令和4年度の内訳は、ベトナム、タイ、マレーシア、ブルネイ、インドネシア、中立地帯、オマーン、ロシア、メキシコ、アルジェリア、アンゴラ、パプアニューギニア。

Note1: The source is "The oil import survey" by Agency for Natural Resources and Energy.

Note2: Others include Viet Nam, Thailand, Malaysia, Brunei, Indonesia, Neutral Zone, Oman, Russia, Mexico, Algeria, Angola and Papua New Guinea.

The number of companies that imported it from these countries is two or less.

4. 液化天然ガス(LNG)輸入量、消費量、在庫量 / LNG Import,Consumption and Inventory

(1)液化天然ガス(LNG)輸入量、消費量、在庫量 / LNG Import, Consumption and Inventory

(単位:t/Unit:ton)

	輸入量(Import)	ŶĬ	肖費量(Consumption	n)		在庫量(Inventory)		
	輸入量 ※1	火力発電用 ※2	都市ガス事業用 ※3	液売り ※3	月末貯蔵量 ※2	月末在庫量 ※3	貯蔵·在庫量合計	
年•月				ガス事業用以外	電力用	都市ガス用		Year & Month
	Import	Thermal Power Generation	Gas Production	Sales in liquids	Inventory Thermal Power Generation	Inventory City Gas	Inventory Total	
令和4年	71,997,664	41,186,449	26,435,777	3,298,475	2,842,238	2,700,578	5,542,816	C.Y. 2022
令和4年 1月	6,786,414	4,604,843	3,021,188	330,681	2,130,677	1,779,513	3,910,190	Jan. 2022
2	7,108,031	4,109,823	2,827,906	311,997	2,058,600	1,485,167	3,543,767	Feb.
3	6,505,060	3,466,737	2,549,019	256,986	2,186,830	1,567,970	3,754,800	Mar.
4	5,574,140	2,768,579	2,032,690	210,898	2,320,808	1,953,588	4,274,396	Apr.
5	5,760,256	2,869,301	1,786,928	167,360	2,660,624	2,356,065	5,016,689	May
6	5,804,154	3,454,227	1,868,377	255,382	2,791,282	2,479,311	5,270,593	Jun.
7	6,163,434	3,755,840	2,050,664	312,704	2,770,226	2,510,651	5,280,877	Jul.
8	6,274,424	3,544,047	1,893,277	310,707	3,361,774	2,537,690	5,899,464	Aug.
9	5,324,765	2,941,041	1,855,722	392,490	3,135,546	2,562,559	5,698,105	Sep.
10	5,086,665	2,858,839	1,863,026	132,313	3,048,449	2,683,984	5,732,433	Oct.
11	5,548,544	3,014,025	2,026,193	282,083	3,262,436	2,814,771	6,077,207	Nov.
12	6,061,777	3,799,147	2,660,787	334,874	2,842,238	2,700,578	5,542,816	Dec.

注1:※1の出典は財務省「普通貿易統計」。

注2:※2の出典は資源エネルギー庁「電力調査統計」。

注3:※3の出典は資源エネルギー庁「ガス事業生産動態統計」。

注4:注1から注3のすべての統計表が公表された年次分を掲載。

Note1 : $\mbox{\ensuremath{\%}1}$ The source is "Trade Statistics of Japan" by Ministry of Finance.

 ${\tt Note2: \&2\ The\ source\ is\ \it "Electric\ Power\ Investigation\ Statistics\it "by\ Agency\ for\ Natural\ Resources\ and\ Energy.}$

 $Note 3: \cite{Monthsold}{Months$

 ${\it Note 4}: {\it All statistical tables}$ are for the year in which they were published.

(2)液化天然ガス(LNG)国別、月別輸入量 / LNG Monthly Import by Country

(単位:t/Unit:ton)

							(平位.t/ Unit.ton)	
	合計	中華人民共和国	シンガポール	マレーシア	ブルネイ	インドネシア	カタール	
年・月	Total	People's Republic of China	Singapore	Malaysia	Brunei	Indonesia	Qatar	Year & Month
令和4年	71,997,664	57,360	73,532	12,048,622	3,214,142	2,540,892	2,883,542	C.Y. 2022
令和4年 1月	6,786,414	-	-	803,833	439,762	352,456	264,683	Jan. 2022
2	7,108,031	-	73,532	1,078,487	377,675	309,382	410,470	Feb.
3	6,505,060	-	-	1,053,939	258,618	292,235	293,373	Mar.
4	5,574,140	-	-	917,306	251,090	329,177	129,794	Apr.
5	5,760,256	-	-	1,054,995	248,611	55,645	240,288	May
6	5,804,154	-	-	997,840	189,888	304,227	202,645	Jun.
7	6,163,434	-	_	1,115,577	316,393	295,684	90,401	Jul.
8	6,274,424	57,360	-	940,913	194,165	55,616	532,611	Aug.
9	5,324,765	-	-	1,225,742	225,224	55,571	72,895	Sep.
10	5,086,665	-	-	815,560	127,798	-	126,806	Oct.
11	5,548,544	-	-	1,116,026	263,704	246,967	168,366	Nov.
12	6,061,777	-	=	928,404	321,214	243,932	351,210	Dec.
	オマーン	アラブ首長国連邦	ロシア	アメリカ合衆国	トリニダード・トバゴ	ペルー	アルジェリア	
年·月	Oman	United Arab Emirates	Russia	United States of America	Trinidad and Tobago	Peru	Algeria	Year & Month
令和4年	2,529,105	1,334,644	6,869,316	4,135,856	108,155	198,716	124,509	C.Y. 2022
令和4年 1月	128,072	240,997	779,838	650,853	50,394	-	-	Jan. 2022
2	316,615		652,809	411,050		142,522		Feb.
3	388,415		710,069	189,893		-		Mar.
4	193,529		395,508	344,198	=	56,194	-	Apr.
5	245,268		559,101	266,574		=		May
6	254,755	59,206	617,366	239,939	-	-	-	Jun.
7	192,345	118,661	562,001	665,046	-	-	-	Jul.
8	126,205	241,316	449,687	333,048	-	-	-	Aug.
9	59,769	120,306	582,073	189,970	-	-	-	Sep.
10	188,816	59,505	530,338	206,350	-	-	-	Oct.
11	252,645	59,960	446,068	191,460	-	-	63,984	Nov.
12	182,671	-	584,458	447,475	-	-	60,525	Dec.
	- 9 - 20	1 458 11-0			1			
左 口	エジプト	ナイジェリア	赤道ギニア	アンゴラ	オーストラリア	パプアニューギニア	Year	
年·月	Egypt	Nigeria	EQ Guinea	Angola	Australia	Papua New Guinea	& Month	
令和4年	183,472	969,962	122,633	62,344	30,750,906	3,789,956	C.Y. 2022	
令和4年 1月	53,213	-	-	-	2,805,611	216,702	Jan. 2022	
2	=	122,457	64,177	-	2,577,645	444,485	Feb.	
3	-	-	-	62,344	2,712,726	298,129	Mar.	
4	-	61,028	-	-	2,396,399	438,756	Apr.	
5	-	-	-	-	2,816,015	214,510	May	
6	-	63,030	-	-	2,512,995	362,263	Jun.	
7	-	241,580	-	-	2,121,460	444,286	Jul.	
8	-	245,885	-	-	2,889,431	208,187	Aug.	
9	-	59,881	58,456	-	2,369,044	305,834	Sep.	
10	-	59,664	-	-	2,642,160	329,668	Oct.	
11	130,259	57,489	=	=	2,313,510	238,106	Nov.	
12	_	58,948	-	-	2,593,910	289,030	Dec.	

注:出典は「普通貿易統計」。

Note : $\frak{M1}$ The source is "Trade Statistics of Japan" by Ministry of Finance.

令和3年(2021年)資源・エネルギー統計年報(石油)の公表値の修正について Revision of the past annual report

令和3年(2021年)資源・エネルギー統計年報(石油)公表後に、一部事業所の誤報告により、令和3年(2021年)年報の公表値に修正が発生しましたので、 下記のとおり修正値を公表します。

1. 石油需給に関する修正について

· · H /H 111 111 - 20			
品目	主 な 項 目	修正期間	修正のある表のページ
燃料油計 重油 A重油 B・C重油 液化石油ガス P・P、P・B B・B	生産部門よりの受入 製造業者・輸入業者よりの購入・融通 品種振替による増量 その他の受入量 消費者・販売業者向販売 製造業者・輸入業者への販売・融通 国内向販売 品種振替による減量 その他の払出量 製造・輸入業者在庫	令和3年(2021年) 7月 ~ 12月	【令和3年(2021年)資源・エネルギー統計年報(石油)】 25ページ: 2. (1)石油製品需給統括 ①令和3年 29ページ: 2. (2)石油製品製造業者・輸入業者受払 ①令和3年 33ページ: 2. (3)石油製品国内向月別販売 71ページ: 2. (5)石油製品月内意別在庫 73ページ: 2. (6)石油製品製造業者・輸入業者月別消費者・販売業者向販売

【令和3年(2021年)年報 25ページ】

- 2. 石油製品 / Petroleum Products
- (1)石油製品需給総括 / Supply and Demand Summary of Petroleum Products ①令和 3年 / (C.Y.2021)

								(単位:kl/Unit: kl)	
区分	燃料	油計	重	油					Category
					A重	注油	B•C	重油	
	Total of Main Pet	roleum Products	Tot Fuel		Fuel (Oil A	Fuel B	·C	
	修正前 Unrevised Original	修正後 Revised	修正前 Unrevised Original	修正後 Revised	修正前 Unrevised Original	修正後 Revised	修正前 Unrevised Original	修正後 Revised	
受入合計	180,984,341	180,984,681	28,015,593	28,015,933	11,009,897	11,010,067	17,005,696	17,005,866	Total Receipts
品種振替による増量	273,827	273,997	125,572	125,742	105,489	105,659			Increase in Quantity by Conversion to Another Product
その他の受入量	3,142,069	3,142,239	575,165	575,335			534,137	534,307	Other Receipts
払出合計	181,201,552	181,201,722	27,910,915	27,911,085			16,890,797	16,890,967	Total Shipments
国内向販売									Domestic Sales
品種振替による減量	2,100,891	2,101,061	125,963	126,133			125,907		Decrease in Quantity by Conversion to Another Product
その他の払出量									Other Shipments
年末在庫計	9,416,740	9,416,910	1,968,722	1,968,892	757,315	757,485			Inventory at End of Year
製造·輸入業者在庫	4,360,927	4,361,097	854,271	854,441	452,882	453,052			Manufacturers and Importers

(1)石油製品需給総括①のつづき

						(単位:t/Unit:ton)	
区 分	液化石	5油ガス					Category
			P•P,	P•B	В•	В	
	LF	PG					
	修正前 Unrevised Original	修正後 Revised	修正前 Unrevised Original	修正後 Revised	修正前 Unrevised Original	修正後 Revised	
受入合計	13,569,769	13,609,647	10,604,017	10,606,239	2,965,752	3,003,408	Total Receipts
品種振替による増量							Increase in Quantity by Conversion to Another Product
その他の受入量	-	39,878	-	2,222	-	37,656	Other Receipts
払出合計	13,352,981	13,392,859	10,368,554	10,370,776	2,984,427	3,022,083	Total Shipments
国内向販売	10,491,586	11,366,012	9,229,323	9,629,866	1,262,263	1,736,146	Domestic Sales
品種振替による減量							Decrease in Quantity by Conversion to Another Product
その他の払出量	1,991,357	1,156,809	937,547	539,226	1,053,810	617,583	Other Shipments
年末在庫計							Inventory at End of Year
製造·輸入業者在庫							Manufacturers and Importers

【令和3年(2021年)年報 29ページ】

(2)石油製品製造業者・輸入業者受払 /

Receipt and Shipment of Petroleum Products by Manufacturers and Importers

①令和 3年 / (C.Y.2021)

売 製造業者・輸入業者へ の販売・融通

品種振替による減量

その他の払出量

年末在庫

区 分 燃料油計 重油 Category A重油 B·C重油 Fuel Oil B•C Total of Main Petroleum Products Fuel Oil A Fuel Oil 修正前 修正前 修正前 修正後 Revised 修正後 修正後 修正後 Unrevised Original Unrevised Original Unrevised Original Unrevised Original 397,510,612 受入合計 397,510,782 60,381,355 60,381,525 27,080,093 27,080,263 Total Receipts 生産部門よりの受入 Production Division 製造業者・輸入業者より の購入・融通 Purchase or Loans from Manufacturers and Importers Increase in Quantity by Conversion 品種振替による増量 262,479 262,649 123,312 123,482 90,833 91,003 to Another Product その他の受入量 Other Received 払出合計 Total Shipments 消費者·販売業者向販 Sales to Consumers, Wholesalers and Retailers

452,882

453,052

(単位:kl/Unit:kl)

26,088

2,692,971 Other Shipments

25,918

2,693,141

Sales or Loans to Manufacturers and Importers Decrease in Quantity by Conversion to Another Product

Inventory at End of Year

(2)石油製品製造業者・輸入業者受払①のつづき

262,853

64,648,901

4,360,927

263,023

64,648,731

4,361,097

30,926

8,311,718

854,271

31,096

8,311,548

854,441

						(単位:t/Unit:ton)	
区分	液化石	5油ガス					Category
			P•P,	P•B	В	В	
	LF	PG					
	修正前 Unrevised Original	修正後 Revised	修正前 Unrevised Original	修正後 Revised	修正前 Unrevised Original	修正後 Revised	
受入合計	28,626,640	28,626,871			6,420,631	6,420,862	Total Receipts
生産部門よりの受入	4,267,883	4,267,232			1,807,758	1,807,107	Production Division
製造業者・輸入業者より の購入・融通	9,100,030	9,101,030			2,551,428	2,552,428	Purchase or Loans from Manufacturers and Importers
品種振替による増量							Increase in Quantity by Conversion to Another Product
その他の受入量	3,207,646	3,207,528			334,490	334,372	Other Received
払出合計	28,420,561	28,420,792			6,452,862	6,453,093	Total Shipments
消費者·販売業者向販売	13,992,175	13,992,821	10,899,758	10,900,397	3,092,417	3,092,424	Sales to Consumers, Wholesalers and Retailers
製造業者・輸入業者へ の販売・融通	9,041,256	9,915,385	7,082,622	7,482,526	1,958,634	2 432 850	Sales or Loans to Manufacturers and Importers
品種振替による減量							Decrease in Quantity by Conversion to Another Product
その他の払出量	5,199,003	4,324,459	3,810,703	3,410,160	1,388,300	914,299	Other Shipments
年末在庫							Inventory at End of Year

【令和3年(2021年)年報 33ページ】

(3)石油製品国内向月別販売 / Domestic Sales of Petroleum Products by Month

						(単位:t/Unit:ton)	
年·期·月	液化石	T油ガス					Year,
			P•P,	P•B	В•	В	Quarter & Month
	LP	G					
	修正前 Unrevised Original	修正後 Revised	修正前 Unrevised Original	修正後 Revised	修正前 Unrevised Original	修正後 Revised	
令和3年	10,491,586	11,366,012	9,229,323	9,629,866	1,262,263	1,736,146	C.Y. 2021
令和3年 7~9 月	2,203,317	2,575,163	1,737,347	1,893,573	465,970	681,590	Q3 2021
10~12	2,707,836	3,210,416	2,423,326	2,667,643	284,510	542,773	Q4
令和3年7月	762,639	882,801	619,483	679,829	143,156	202,972	Jul. 2021
8	651,570	769,131	532,303	574,008	119,267	195,123	Aug.
9	789,108	923,231	585,561	639,736	203,547	283,495	Sep.
10	719,427	865,413	616,767	688,856	102,660	176,557	Oct.
11	851,291	1,015,536	775,763	847,602	75,528	167,934	Nov.
12	1,137,118	1,329,467	1,030,796	1,131,185	106,322	198,282	Dec.

【令和3年(2021年)年報 71ページ】 (5)石油製品月別業態別在庫 / Monthly Inventory of Petroleum Products by Type of Business

							(単位:kl/Unit: kl)	
	区分	燃料	油計	重	油		E. T.	Year & Month
		Total of Main Pe	troleum Products	To Fue	tal l Oil		重油 Oil A	& Month
		修正前 Unrevised Original	修正後 Revised	修正前 Unrevised Original	修正後 Revised	修正前 Unrevised Original	修正後 Revised	
令和3年12月	計	9,416,740	9,416,910	1,968,722	1,968,892	757,315	757,485	Total Dec. 2021
7/13年12月	製造·輸入業者	4,360,927	4,361,097	854,271	854,441	452,882	453,052	M & I

【令和3年(2021年) 年報 73ページ】 (6) 石油製品製造業者・輸入業者月別消費者・販売業者向販売 / Monthly Sales to Consumers, Wholesalers and Retailers of Petroleum Products by Manufacturers and Importers

						(単位:t/Unit:ton)	
年·期·月	液化石	油ガス					Year, Quarter
			P•P,	P•B	В•	В	& Month
	LP	G					
	修正前 Unrevised Original	修正後 Revised	修正前 Unrevised Original	修正後 Revised	修正前 Unrevised Original	修正後 Revised	
令和3年	13,992,175	13,992,821	10,899,758	10,900,397	3,092,417	3,092,424	C.Y. 2021
令和3年 7~9 月	3,043,173	3,043,805	2,230,759	2,230,740	812,414	813,065	Q3 2021
10~12	3,671,263	3,671,277	3,023,270	3,023,928	647,993	647,349	Q4
令和3年7月	1,083,730	1,083,718	800,324	800,313	283,406	283,405	Jul. 2021
8	932,626	932,627	676,392	676,393			Aug.
9	1,026,817	1,027,460	754,043	754,034	272,774	273,426	Sep.
10	1,025,747	1,025,095			219,948	219,296	Oct.
11	1,127,864	1,128,525	922,601	923,262			Nov.
12	1,517,652	1,517,657	1,294,870	1,294,867	222,782	222,790	Dec.

石油製品需給動態統計調查

石油製品製造業者・輸入業者月報 (その1)

政府統計

月分) (2022 年

翌月12日 提出部数 1部 経済産業大臣 産 黑 11111111 光 澹 枓 \exists 提出期日 革 提

液化石油ガス 液化天然がス マイン P・P、P・B B ・ B (LNG)	t) (t) (t) (t) (t) (t) (t)														
スファルト グリースペラン	(t) (t) (t) (t)														
AB・C重油 潤 滑 油	(k1) (k1) G H														
M	(k1) E														_
フャジェット 灯熱 巻 油 灯	(k1) C														
番ガソリンナ		0101	0102	0103	0104	£ 0105	0106	10107	0108	0109	4 0110	<u> </u>	رِّ 0112	<u> 1</u> 0113	1,0114
	通用	生産部門よりの受入	輪	製造業者·輸入業者より の 購 入 · 融 通	販売業者よりの購入	品種振替による増量	石油化学よりの返還	その他の月間受入量	消費者・販売業者向販売	製造業者・輸入業者への 販 売 ・ 融 通	中	品種振替による減量	量 県 多 目	その他の月間払出量	十 左 唐 皇
	目番ガソリンナフサ燃料油 1	品目 番ガソリントフサ 様料油 紅油 田田田田田田田田田田田田田田田田田田田田田田田田田田田田田田田田田田田田	品目 番 対ソリンナフォ ボネット 灯 油 本	品目 番 対ソリンナック・ が終わり 付給 本 単分 本	目 番 ガンリント フ サ 燃 料 油 (k1) (k1) <th< td=""><td>番 カンリント フ サ 株 料 油 (k1) (</td><td>目 番 ガソリン ナ フ サ 燃 料油</td><td>目番 番 1</td><td>音 本 大シリント フ 世 株 朴 山 (k1) (k1)</td><td> 4</td><td> 3</td><td> 日 日 日 日 日 日 日 日 日 日</td><td> 本</td><td> </td><td> 特 4 1 1 1 1 1 1 1 1 1</td></th<>	番 カンリント フ サ 株 料 油 (k1) (目 番 ガソリン ナ フ サ 燃 料油	目番 番 1	音 本 大シリント フ 世 株 朴 山 (k1) (k1)	4	3	日 日 日 日 日 日 日 日 日 日	本		特 4 1 1 1 1 1 1 1 1 1

(注) 「輸入」にはボンド輸入を含みません。ただし、「輸出」にはボンド輸出を含みます。

\R				. 1	
		2		먀	
田		2	舟		
		0		*	H
サ	ļ		梅		ļ
		2		_	
中	ļ	0	所	#	Ħ
脈		1			
桓		8	継	敷	H
噩		2			
中		9	#		
香番-		0		阵順	2
統計調	ļ	0		批洪	<u> </u>
後					
				Ī	
~					_
1					ı
1					ı
畑					畑
(電話					(電計
		_			
1		1			
<u></u>		⊥)			
		_		+	属名
は幸	7		-1		屋 谷
			립		所氏
×	1		Ħ		č 9
/ - / - / - / - / - / - / - / - / -			F.		° В
世世		11	5		布
一. 田	Ī	\$	\mathbb{H}		
 ₩ *	ŧ	+	#		成署
'`					4 %
				\dagger	=
始				†	6 始
44		4	4		布
		Ti.	F.		
					崧
辮		1 4	\mathbb{H}	1	栽
継		7	III/	- [
· · · · · · ·			*		報 日 中

省(資源エネルギー庁資源・燃料部政策課)

辮

涶 浜

粱

#

日作成) 町 石油製品需給動態統計調查

石油製品製造業者·輸入業者月報

月分)

(2022 年

経済産業大臣

 \exists 枓

淵

提出部数

翌月12日 米

提出期日

查

驅

11111111

潍

基

(202)



2. 品

	備 考															
L			ハイオク	レギュッー												
(単位 : K1)	月末在庫量	В														
	消費者・販売業者向販売量	A														
	梅	中	0201	0202	0203	- 0204	- 0205	1 0206	1 0207	1 0208	1 0209	1 0210	1 0211	1 0212	1 0213	1 0214
目別月間払出量(燃料油等)	通		自動車用高級ガソリン	自動車用並級ガソリン	その他用ガソリン	ら油化学用ナフサ	その他用ナフサ	ガソリンエンジン用潤滑油	ディーゼルエンジン用潤滑油	その他車両用潤滑油	お 帯 エ ソ ジ ソ 用 縄 滑 油	幾極	金属加工 油	電 気 絶 縁 油	その他の特定用途向潤滑油	その他の潤滑油

(資源エネルギー庁資源・燃料部政策課) 急 쌞 涶 旍

粱

日作成)

皿

#

尔

Щ

#

单

妝 眦

統計調査番号

0 妝

2

9

0 0

柘

壯

継

#

各

継

넴

悔

型

汩

業 類 ∞ 查 盟

都道府県

+

7

Щ

ᄪ

害

倒

獭

槧

 \blacksquare

無

N

W

票



(803) 石油製品製造業者・輸入業者月報 石油製品需給動態統計調查

経済産業大臣 蒼 提出部数 驅 翌月12日 光 潍 枓 \pm 提出期日 革 ヹ

> 月分) (2022 年

	液化天然加入	P.P. P.BB . B (LNG)	(t)	N							
	油ガス	B · B	(t)	M							
	液化石	P.P. P.B	(t)	Γ							
	11	ノナノイン	(t)	K							
	; = %	/ / / /	(t)	J							
	- 1 1	アスンアルト クリース ベンノイン	(t)	I							
	Ä	共									
	無	A 重 油B·C重油 灣 滑	(K1)	G							
	#	A 重 准	(K1)	Ł							
		共量	(K1)	E							
	<u>1</u>	<u> </u>	(K1)	D							
	ジ H シ	女 然 羚 油	(K1)	С							
	1		(K1)	В							
	Г	T / G / R	ト, 等 (K1)	A							
	番号		<u> </u>		3	3	3	3	3	3	3
国別輸入		皿 温 /		国人は忠敬名							
က်	/_		F	Й							

(単位: K1) B・C重油 坦 無 \blacksquare # 無 無 芦 4 無 H シ ガソリン 703 П 1 畑 4. ポンド輸入 讏

槧

「1. 品目別受払」の外数とし、月間受入量の「輸入」に含めません。 (注) ボンド輸入は、

	7 , 4	(C)										_
	化天然	(L N G)	(t)	Ν								
	ス液	() B	_									
	油ガ	B .	(t)	M								
	化石	, P · B	(t)	Γ								ŀ
	液	P · P										
	1	インノイ	(t)	K								
	1	<u> </u>	(t)	J								
	3	<u> </u>										L
	1	ゴ / スンアルト クリース ハフノイン P・P、P・B B ・ B	(t)	I								
		共	(K1)									
		Ħ.										
	共	B・C重油	(K1)	9								
	垂	重	(K1)									
	,	Ħ A										
	Ę	糾	(K1)	Е								
	<u>1</u>	Z E	(K1)	D								めてください。
	ジェット	水然产油	(K1)	С								品目別受払」の内数とし、月間払出量の「輸出」に含めてください。
	7		(K1)	В								間払出量の
		<i>Y</i>										さし、月
	7	<u> </u>	(K1)	A								7」の内数
	台		国工工编									引目別受払
	無		囲 ど		2	2	2	2	2	5	2	ſ1.
Ħ		Ш	,,									、ド輸出に
5.国别特		ц <u>н</u>	夕世幸せら国	国人は忠戦石								(注) ボンド輸出は、

尔

Щ

#

中

妝 脈 营 ∞ 業整

肥 D

統計調査番号

2

2

0 西野

0 0

2

等

事 都道府県

1
Į

日作成) Щ #

省(資源エネルギー庁資源・燃料部政策課) 洲 涶 旍

粱

名

币

貅

#

石油製品製造業者・輸入業者月報 (その4) 石油製品需給動態統計調查

月分)

(2022年

	۱
出先	
日 翌月12	霊

	- 71			
		推	先 経済産業大臣	上田
		提出期日翌月	12日 提出部数	1 部
]
			(単位 :	K1)
桓		馬米	月末在	픨
化学用	3その他用	را	Ħ	
1	1		11	
_				Γ
71%	 	票番号年	月分	
Г	0 0 6 5 8	1 0 2	0 2 2	
	- - - - -	所	中 中	
	都道府県	開	争	

(単位	用														
	転送	ı	ij												
		その他用	Ţ												
	田	石油化学用	Ŧ												
		田	О												
	誤		S												
	Y	転入	В												
	ĦX	直受入	А												
	種口厂														
	毋														
(2) 第 第	通	油箱名	1												

公	
刑	
洲	
#	
名	
業	
쇰	

(注) 記入しきれない場合は、別用紙に記入してください。

継 朑 拠 滋 日作成) 町 #

省(資源エネルギー庁資源・燃料部政策課)

入業者月報 (その1)

月 分)

卅

(2022

旄	
避	讏
重	冊
結	
鵻	•
떕	种
獸	₩.
無	1111/
\forall	継
	刊
	-1 /
	戰
	пП
	끄믐
	製
	Ш
	無
	1 —
	H
	. \

奢	韓	統	111111111	ᆲ	南
7	出先		粱	済産	業大臣
提出期日	翌月1	12月	提出	出部数	51是 T

В															
油ガス B ・	(t) M														
液化石 • P、P•B	(t) L														
5 7 4 V P	(t) K														
ا ا ا ا	(t) J														
アスファルト グ	(t) I														
果	(k1) H														
油 · C 重油	(k1) G														
	(k1) F														
軽油	(k1) E														
拉	(k1) D														
一大茶・	(k1) C														
+ レ - ジ藜	(k1) B														
ナンロンナ	(k1) A														
帯	枣	0101	0102	0103	0104	0105	0106	0107	0108	0109	0110	0111	0112	0113	0114
ш Щ		:産部門よりの受入	Υ	製造業者・輸入業者より の 購 入 ・ 融 通	売業者よりの購入	種振替による増量	油化学よりの返還	・の他の月間受入量	消費者・販売業者向販売	製造業者・輸入業者への 販売・・・・・・・・・・・・・・・・・・・・・・・・・・・・・・・・・・・・	H	種振替による減量	彩 消	の他の月間払出量	末 在 庫 量 0114
	西	₩	讏	製の	圏	пп	石	N	渠	製販	讏	ᄪᆖ	┈Ш	N	

н		中	串	
Я) 2 2	梅	梅	
+	0 2	拒	闡	
重票番号	8 1 (Ē	翻	
台	9	継		
統計調査番	0 0	曲	都道府県	

(- 異類) (- 上)	(- ≜)	(異論)	
本社 又 计本 压所 所 在 地	事業所所在地	作 成 者 の 所 属 部署名及び氏名	
			日作成)
允	柘	者 の名	H
継	業	告義務書	卅
쇔	曲	報出	

済 産 業 省 (資源エネルギー庁資源・燃料部政策課) 湖



掻	業大田	1 部
皇 十	経済産	提出部数
幹統	出 先	翌月12日
释	提品	提出期日

(
基 幹 統 計 調 查 提出期日 翌月12日 提出部数 11音	_			ľ					
基 中 統 計 請 提出期日 翌月12日 提出的	村	\times	1音[
基 件 提出期日 翌月12		海	提出部数						
中 中 中 中 中 中 中 中 中 中 中 中 中 中			翌月12日						
(C) 	番		提出期日						
	,	(ı					

ш		各	台	
年月	2 0 2 2	乗	梅	
調査票番号	5 8 1 0	業所	屋	
統計調査番号	9 0 0	曲	都道府県	

ш	2	台	中	
田	2 2			
卅	0	梅	梅	
	2			
中	0	刑	型	
票				
置対	2 8	継	奉	
奉	9			
統計調査番	0 0	垂	都道府県	
			_	
			- 1	

ハイオク	

В

A

0202

7

 \equiv

 \geq

 $\tilde{\mathbb{R}}$

竣

料

Щ

 \blacksquare

靊

Ш

0201

 $\overline{}$

 \geq

 $\tilde{\mathcal{R}}$

馂

恒

Щ

#

重

ᄪᆖ

0203

 \supset

 \geq

 $\tilde{\mathcal{R}}$

Щ

刮

6

0204

†

7

+

Щ

孙

 \exists

無

0205

V

+

Щ

割

6

‡

0206

ガンリンエンジン用濫溜油

0207

無票

票

ィーゼルエンジン用

0208

無

猆

票

Щ

囯

#

abla

0

票

0209

無

槧

票

Щ

 $\langle \cdot \rangle$

(;

 λ

Н

舻

墨

0210

被

獭

槧

쁴

픨 在

 \mathbb{H}

町

消費者·販売業者向販売量

梅 中

Ш

严

品目別月間払出量(燃料油等)

$\frac{\mathcal{L}}{\mathcal{L}}$	
群	
町	
	(
1	Ш
輸入	枡
•	60
神	9099
業)
#1	
製造	
다	
<u>п</u> п	

石油製品需給動態統計調查

製
無
石

	14
(?	多
(



(資源エネルギー庁資源・燃料部政策課) Á 翭 涶 旍 粱

农

卍

継

빠

日作成)

町

#

柘

継

넴

0212

漆

貓

鬞

無

0211

無

Н

廿

厩

金

0213

無票

向潤

烟

定用

の他の特

0214

無

槧

票

6

abla

6

N

93



(203) TA製品需給動機能計劃車 石油製品製造業者・輸入業者月報

業大田 1部 查 趣 靐 提出部数 烣 粱 翌月12日 潍 牝 枓 \exists 革 提出期日 梨

> **₹** 皿 # (2022

	品目目番号 オソリンナ 国又は地域名 A メリンナ	9	3	3	3	3	3	3	
	ス 中 ※ ボ ※ か だ ※ ※ ※ ※ ※ ※ ※ ※ ※ ※ ※ ※ ※ ※ ※ ※ ※								
	加 (K1) (K1) E								
	重 油 重 油 B · C 重 (K1) (K1)								
	- 東 - 東 - 東 - 田 - H - H - H - H - H - H - H - H - H								
	油 アスファルト グ リ ー スパラフィ: (t) (t) (t) (t) K								
	ラフィン 液化石油 (t) (t) (t) (t) (t)								
	ll ガス (t) M								

4. ポンド輸入										(単位	Z : K1)	_
	無	中	, II /	<i>\$</i>	٤	月	科	##	規	- F	県	月
田田田田田田田田田田田田田田田田田田田田田田田田田田田田田田田田田田田田田田田	ا ا ا ا	/	\ \ \ \	鬏	東京	7		A 重 油	B・C重油	Î	Ē	Ē
			А		В	С	D	E	F		G	
ボンド輸入	4	703										
TOTAL		1		1	1 444							1

(注) ボンド輸入は、「1. 品目別受払」の外数とし、月間受入量の「輸入」に含めません。

	ガス	· (t)	M								ш
	液化石油	P · P · B B · (t) (t)	Т								年 月
1	1	(t)									調査票番号
	9	(() ()	J								統計調査番号
		ゴンスンアルト ショー ストソ ノ イ ハ (t) (t) (t) (t)	I								
	E	(K]	Н								
÷	規	3 · C 重油 (K1)	G								
	重	重 油 <u>II</u>	F								
·		性 油 A (K1)	E								
		だ (K1)	D								
	Н	系 本 部 (K1)	Э								含めてください。
•	7	(K1)	В								14.出量の「輸出」に
		(K1)	A								』の内数とし、月間
	番	コード国コード等		5	5	5	5	5	5	5	(注) ボンド輸出は、「1. 品目別受払」の内数とし、月間払出量の「輸出」に含めてください。
5. 图 泡 毒 丑		ш ,	国人は昭政名								(注) ボンド輸出に

柘

占

継 肿

日作成)

Щ

#

柘

継

넴

Πþ

抻

뻾

鯔

都道府県

継

2

0

2



石油製品需給動態統計調查

石油製品製造業者・輸入業者月報(その

#

 $\widehat{\mathcal{R}}$ 町 2022

華	韓	統	11111111	鸇	草
操	出先		쩛	浴	業大田田
提出期日	翌月1	2 H	提出時	部数	1 拾以

(単位 : K1)	拍	Н												
	転送	G												米 中
	у Э Э	日 上												型 学
	植 🌡	A L T A												次 本計畫 次
	也 了 二	D T												•
	· · · · · · · · · · · · · · · · · · ·	С												
		₩ ∧ B												
	后 以 下	×Υ												
	関が、													こ記入してください。
	共													明用紙は
 		油 種 名												(注) 記入しきれない場合は、別用紙に記入してください。

	计 美 分 海村		

日作成)

田

#

各

継

식

各 占 継 #

中

梅 妝

 $^{\circ}$

...

0

 $^{\circ}$

0 占

....

 ∞

9

0 0 # 中

Щ

翾

都道府県

継 2

ш

皿

#

ıþ 墲

脈

調

統計調査番号

																		•
			nal er)	<u>~</u> _	72													
			原供給者 (Original Supplier)	П	7.1													
	뛰 -	工器	画 Su	**	70													
	業)	<u> </u>	69													
	経済産業大臣		送主 (Shipper)	П	89													
	Ø i	14	(S)	11	29													
			用船区分	l — ↓	99													
	光 :	数	奉	<u>*</u> /_	65													1
	田	提出部数 提出部数	船舶名称	J	3 64				-									
	製 :	撰 競	影響	П	62 63													中
					61 ((電話番号
			拠	<u> </u>	09													三
			丑	П	59													
			捶	11	. 28													
			-		56 57		+											
			ш	ш	25 5													
			\vdash		54													
			祝	H	53													死
	1				52													の職
栖			兼	#	0 51													作成者の職名
			岩		49 50													争
_			尔		48													
田田			###	Wt%	47													
,				Wt	46													
(ရ _ခ		搖		45													
ス :	(その 三次)		I 闽	ſΞı	43 44				-									
H	脈		Д	°09	42 4	•	•	•			٠	٠	٠	•		•	•	
+	原 油 調 食 票 (その1) (2022 年 月分)		⋖		41													
霍!			ЬΠ		40													
" -	油調(2022年		处	<u>*</u> _	39													
, Li	<u>~ ~</u>		揰	u I	37 38													
無『			無		36 3													
					35													
			叫刪		34													
伍			茶	·· 저	33													
				∌	31 32 =													
			民		30													
			極	涆	29 記													
					28													
(116)				広ど	27													
			型	# II ボーディ	5 26													
			乘		24 25													
			盥	句 I 	23 2													Г
				4 ú	22													
				ш	21													
			ш		9 20													
			\vdash	田	18 19													
			代		17 1													
	虚		民	111	16													L
	政府統計		極	卅	15													
	及				3 14													
			表関コ	_ <u>~</u>	12 13													
																		ı

Ш

町

#

作成年月日

省(資源エネルギー庁資源・燃料部政策課)

継 涶 浜 滋

及び氏名

企業名

企業コード

調査種別

96



		提出期日 整角座業大臣 提出前数 1 部	垂																	
쎋			基準運賃 (WS=100)	単位: \$/Mt	51 52 53 54		•	•	•	•	•	•	•	•	•	•	•	•	•	•
副			F 総 額	単位:1,000 \$	45 46 47 48 49 50	7														
\prec	票 (その2)	月分)	0	単位	42 43 44 45		•													
中	原油調査	(2022 年	保險料総額	単位:1,000\$	37 38 39 40 41 ±	-														
日田田田田田田田田田田田田田田田田田田田田田田田田田田田田田田田田田田田田田田			運賃総額	単位:1,000 \$	31 32 33 34 35 36 EF															
(XXXXXXXXXXXXXXXXXXXXXXXXXXXXXXXXXXXXX	<u> </u>		F O B	単位: \$ / B	25 26 27 28 29 30	•	•								•				•	•
·Ę	1 4		船積数量	単位:バーレル	16 17 18 19 20 21 22 23 24 ETF															
	存存移		契約期間		13 14 15															
			表開口	_ <u>*</u> ′	12 13															

省(資源エネルギー庁資源・燃料部政策課) 継 涶 浜 粱

企業名

調査種別 企業コード

1 2

Ш

田

#

作成年月日

(電話番号

作成者の職名 及び氏名