

令 和 2 年 —— 2020 ——

資源・エネルギー統計年報

(石油)

YEARBOOK OF MINERAL RESOURCES AND PETROLEUM PRODUCTS STATISTICS (Petroleum)

経済産業省資源エネルギー庁資源・燃料部

Natural Resources and Fuel Department Agency for Natural Resources and Energy Ministry of Economy, Trade and Industry (METI)

1. 原 油

利用上の注意

1.	原油	
(1)	原油地域別、国別輸入	5
(2)	原油油種別輸入	9
(3)	非精製用出荷內訳	19
(4)	原油処理及び原油在庫	
	① 原油処理	23
	② 原油在庫	23
2.	石 油 製 品	
(1)	石油製品需給総括	
	① 令和2年	25
	② 令和 2 年度	27
(2)	石油製品製造業者・輸入業者受払	
	① 令和 2 年	29
	② 令和 2 年度	31
(3)	石油製品国内向月別販売	33
(4)	石油製品の輸出入	
	① 月 別 輸 入	35
	② 国·地域別月別輸入 ····································	37
	③ 月 別 輸 出	51
	④ 国·地域別月別輸出	53
(5)	石油製品月別業態別在庫	71
(6)	石油製品製造業者・輸入業者	
	月別消費者・販売業者向販売	73
(7)	製造業者・輸入業者品種別、月別消費者・	
	販売業者向販売及び在庫内訳	75

参	考	資	料				
1.	石油	備蓄量	遣推移				77
2.	石油	輸入值	西格推	侈			77
3.	原油	契約期	別間別.	. 供給者I	区分別、		
	国別	輸入					
(1)	原油	契約期	間別、	月別輸入、	CIF総額、		
	平均	ΑPΙ	度及び	平均硫黄分	}		79
(2)	原油	供給者	区分別	、月別輸7	ζ		80
(3)	原油	国別、	契約期	間別輸入、			
	平均	ΑPΙ	度及び	平均硫黄分	分(令和2年)		81
(4)	原油	国別、	契約期	間別輸入、			
	平均	ΑPΙ	度及び	平均硫黄分	分(令和2年度))	82
(5)	原油	国別、	契約期	間別、C	[F総額		
	(令	和2年)				83
(6)	原油	国別、	契約期	間別、C	[F総額		
	(令	和2年	度)				83
(7)	原油	国別船	積数量	, ГОВ,	運賃総額及び	ĸ	
	保険	料総額	(令和	2年)			84
(8)	原油	国別船	積数量	, ГОВ,	運賃総額及び	ĸ	
	保険	料総額	(令和	2年度)			84
令和1	年(201	9年)資	፻源・エ	ネルギー	統計年報		
	(石)	曲)の4	\$表值(の修正につ	ついて		85
調	査	票	様	式			86

Table of Contents

Notes for Utilization

1.	Crude Oil	
(1)	Import of Crude Oil by Area and Country	5
(2)	Import by Kind of Crude Oil	9
(3)	Shipment of Crude Oil for Non-Refining	19
(4)	Crude Oil Processing and Inventory	
	① Crude Oil Processing	23
	② Inventory of Crude Oil ·····	23
2.	Petroleum Products	
(1)	Supply and Demand Summary of Petroleum Products	
	① C.Y. 2020	25
	② F.Y. 2020	27
(2)	Receipt and Shipment of Petroleum Products by Manufacturers and Importers	
	① C.Y. 2020	29
	② F.Y. 2020	31
(3)	Domestic Sales of Petroleum Products by	
	Month	33
(4)	Import and Export of Petroleum Products	
	① Import by Month	35
	② Monthly Import by Area and Country	37
	③ Export by Month	51
	④ Monthly Export by Area and Country	53
(5)	Monthly Inventory of Petroleum Products	
	by Type of Business	71
(6)	Monthly Sales to Consumers, Wholesalers and Retailers of Petroleum Products by	7.0
(7)	Manufacturers and Importers	73
(7)	Monthly Inventory and Sales to Consumers, Wholesalers and Retailers by	
	Manufacturers and Importers	75

Reference

1.	Changes in Oil Stock	77
2.	Customs Clearance Prices of Crude	
	Oil and Petroleum Products (CIF)	77
3.	Import of Crude Oil by Contract,	
	Supplier, Country	
(1)	Import of Crude Oil, Value(CIF), Average API gravity and Average Sulfur by Month and Contract	79
(2)	Import of Crude Oil by Month and Supplier	80
(3)	Import of Crude Oil, Average API gravity and Average Sulfur by Country and Contract(C.Y.2020)	81
(4)	Import of Crude Oil, Average API gravity and Average Sulfur by Country and Contract(F.Y.2020)	82
(5)	Import of Crude Oil Value(CIF) by Country and Contract(C.Y.2020)	83
(6)	Import of Crude Oil Value(CIF) by Country and Contract(F.Y.2020)	83
(7)	Import of Crude Oil, Shipped Quantity, FOB,Freight and Insurance by Country (C.Y.2020)	84
(8)	Import of Crude Oil, Shipped Quantity, FOB,Freight and Insurance by Country (F.Y.2020)	84
Revisi	on of the past annual report	85
Questi	ionnaire	86

利用上の注意

この年報は、統計法に基づく石油製品需給動態統計調査規則(基幹統計)により実施された資源・エネルギーに関する石油製品の需給について、令和2年の調査結果を編集公表するものです。

掲載数値は、「資源・エネルギー統計月報」で公表した後、さらに補正する必要のあるものについて修正した確定数値です。

1. 調査の対象

この年報に収録した調査票の種類及び調査の範囲は、次表のとおりです。

調査票名	調査の範囲				
石油製品需給動態統計調査(基幹統計)					
石油製品製造業者・輸入業者月報	石油製品の製造業者、輸入業者若しくは特定石油販売業者又は 原油受け入れ業者に属する全ての事業所				
石油輸入調査 (一般統計)					
石油輸入調査票	原油を輸入する全ての企業				

2. 調査項目の定義について

この年報の主な調査事項の定義は次のとおりです。

- (1) 生産:調査の対象事業所(以下「調査対象」という。)が、国内で実際に生産(受託生産を含む。)した数量をいいます。
- (2) 消費:調査対象が他の製品の原材料、加工用及び燃料として消費した数量をいいます。
- (3) 出荷:調査対象及び調査対象が契約の主体となって借受けている倉庫又は保管場所から、実際に出荷した数量をいいます。
- (4) 在庫:調査対象及び調査対象が契約の主体となって借受けている倉庫又は保管場所に、実際に保管してある数量をいいます。
- (5) 輸入:調査対象が国内(国内の保税地域向けを除く。)に輸入した数量をいいます。
- (6) 輸出:調査対象が国外(国内の保税地域向けを含む。)に輸出した数量をいいます。
- (7) 国内向販売:調査対象が調査対象以外(消費、卸売又は小売事業所)へ販売した数量(理論値)をいいます。

3. その他

- (1) この年報で使用している記号の区分は下記のとおりです。
 - 「-」は実績なし 「r」は訂正 「X」は秘匿
- (2) 令和3年1~3月分の数値については、年間補正により、令和3年年報において修正される可能性があります。
- (3) この年報に掲載された統計を他に転載するときは、必ず「資源・エネルギー統計年報(経済産業省)」による旨を明記してください。
- (4) 平成25年年報より経済産業省生産動態統計と別々に調査結果を公表しています。
- (5) 生産、在庫の数値には一部経済産業省生産動態統計の公表値を含みます。

4. 問い合わせ先

この年報の内容についてのお問い合わせは、下記宛てにご連絡ください。

経済産業省 資源エネルギー庁 資源・燃料部政策課(統計担当)

〒100-8931 東京都千代田区霞が関一丁目3番1号 電話03-3501-1511(代) 内線4631

Notes for Utilization

The objective of this yearbook is to compile and publish the results of the 2020 surveys concerning the supply and demand of petroleum products, which are conducted under METTs regulations for the Current Survey of Petroleum Products Supply and Demand (Fundamental Statistics) and the Statistics Report based on the Statistics Law.

The results of the monthly survey are published as a 'Monthly Report of Mineral Resources and Petroleum Products Statistics'. After being published in the monthly report, figures may be revised. This yearbook revises those figures.

1. Subject of the survey

The kinds of survey sheets and scope of the survey in this yearbook are as in the following table.

Regulations and kinds of survey sheets	Scope of the survey				
Current Survey of Petroleum Products ,Supply and Demand(Fundamenta	l Statistics)				
Petroleum Products manufactures and importers	All petroleum products manufactures, importers, specific oil distributors and crude oil receivers				
The oil import Survey (General Statistics)					
The oil import survey	All importers of crude oil				

2. Definition of survey items

The definitions of key survey items referred to in this yearbook are as follows:

- (1) **Production**: The quantity actually produced (including produced as a consignee) by the establishment that is the object of the survey (hereafter, 'the survey object').
- (2) Consumption: The quantity of products consumed as materials, process goods and fuels in the survey object.
- (3) **Shipment**: The quantity of products actually shipped from the survey object's warehouse or rental warehouse used mainly by the survey object.
- (4) Inventory: The quantity actually stored in the survey object's warehouses and rental warehouses used mainly by the survey object.
- (5) Import: The quantity that the survey object imported from foreign countries (not including bonded areas in the country).
- (6) Export: The quantity that the survey object exported to foreign countries (including bonded areas in the country).
- (7) **Domestic Sales**: The quantity that the survey object sold to other than the survey object (consumers, wholesalers and retailers) (a theoretical value).

3. Others

- (1) Abbreviations used in this yearbook are as follows:
 - : No results r : Revised
- X : Concealed
- (2) In the yearbook of 2021 there is a possibility that the numerical values from January to March, 2021 are corrected as the result of annual revision.
- (3) When reprinting the statistics contained in this yearbook in other printed matter, the fact that they are based on the yearbook of Mineral Resources and Petroleum Products (Ministry of Economy, Trade and Industry) must be clearly indicated.
- (4)This yearbook is published separately from the Current Production Statistics Survey from 2013.
- (5) The data of Production and Inventory include partly those of the Current Production Statistics.

4. Contact information

If you have any questions about the contents of this yearbook, please contact the following:

Policy Planning Division, Natural Resources and Fuel Department

Agency for Natural Resources and Energy

Ministry of Economy, Trade and Industry

1-3-1 Kasumigaseki, Chiyoda-ku, Tokyo 100-8931, Japan

Tel: +81-3-3501-1511, Extension 4631

1. 原油 / Crude Oil

(1)原油地域別、国別輸入 / Import of Crude Oil by Area and Country

	I							
				ı				
年•期•月	合計	東・中央アジア 計	カザフスタン	南方計	ベトナム	タイ	マレーシア	ブルネイ
	Total	East and Central Asia	Kazakhstan	South East Asia	Viet Nam	Thailand	Malaysia	Brunei
平成28年	192,723,682	762,742	762,742	5,182,891	586,659	-	1,031,215	317,870
29	187,638,721	1,847,420	1,847,420	4,203,820	1,025,612	_	851,350	91,402
30	177,477,098	2,019,665	2,019,665	2,937,844	516,234	_	836,043	130,531
令和 1	175,488,885	1,092,458	1,092,458	1,827,860	586,629	_	751,894	368,422
2	143,879,667	998,907	998,907	1,168,949	397,479	11,177	667,645	92,648
令和 1年度	173,043,632	1,639,334	1,639,334	1,579,067	641,613	-	628,993	283,038
2	136,462,606	452,031	452,031	1,288,441	334,350	25,768	670,441	179,826
令和 2年 1∼ 3月	43,175,582	546,876	546,876	265,405	110,142	_	155,263	_
4~ 6	33,533,153	452,031	452,031	298,638	142,465	7,140	103,813	45,220
$7\sim9$	32,148,919	-	-	434,659	144,872	4,037	238,322	47,428
10~12	35,022,013	_	_	170,247	,	,	170,247	,
令和 3年 1~ 3月	35,758,521	-	-	384,897	47,013	14,591	158,059	87,178
令和 2年 1月	14,533,624	_	_	107,359	64,086	_	43,273	_
2	13,242,909	301,585	301,585	46,056	46,056	_	´ –	_
3	15,399,049	245,291	245,291	111,990	,	_	111,990	_
4	13,169,627	284,587	284,587	83,197	_	_	37,977	45,220
5	11,248,382	167,444	167,444	41,158	_	_	41,158	_
6	9,115,144	-	_	174,283	142,465	7,140	24,678	-
7	10,302,145	-	-	150,545	-	4,037	146,508	-
8	11,637,009	_	_	77,724	47,393	_	30,331	_
9	10,209,765	_	_	206,390	97,479	_	61,483	47,428
10	11,153,032	_	_	47,349	_	_	47,349	_
11	10,993,210	_	_	122,898	_	_	122,898	_
12	12,875,771	-	-	-	-	-	-	-
令和 3年 1月	12,720,192	_	_	191,149	47,013	7,390	95,096	_
2	11,485,022	_	_	114,272	_	7,201	31,097	39,568
3	11,553,307	-	-	79,476	=	=	31,866	47,610

								\longrightarrow
	中東(つづき)							
年·期·月	カタール	オマーン	アラブ首長国 連邦	イエメン	欧州計	英国	ロシア	北米計
	Qatar	Oman	United Arab Emirates	Yemen	Europe	United Kingdom	Russia	North America
平成28年	17,797,956	2,403,304	46,984,264	_	11,549,050	-	11,549,050	516,713
29	13,706,709	1,747,022	45,250,794	_	10,705,375	96,599	10,608,776	1,813,492
30	14,337,731	2,988,696	45,017,010	83,352	7,869,542	_	7,869,542	3,016,747
令和 1	15,567,254	3,352,539	52,366,989		8,915,306	_	8,915,306	3,739,047
2	12,371,792	668,065	46,298,758	-	4,942,885	-	4,942,885	1,094,794
令和 1年度	16,061,501	2,935,373	56,523,849	-	8,248,029	_	8,248,029	2,747,325
2	11,315,373	526,674	40,772,976	-	4,884,632	-	4,884,632	968,924
令和 2年 1~ 3月	4,334,448	350,664	15,291,330	_	1,375,022	_	1,375,022	371,257
4∼ 6	2,489,595		10,802,902	_	792,231	-	792,231	295,449
$7\sim 9$	2,366,078	158,775	9,596,169	_	1,277,944	-	1,277,944	187,541
10~12	3,181,671	158,626	10,608,357	_	1,497,688	-	1,497,688	240,547
令和 3年 1~ 3月	3,278,029	209,273	9,765,548	_	1,316,769	-	1,316,769	245,387
令和 2年 1月	1,481,737	271,622	4,646,611	_	522,491	_	522,491	156,442
2	1,345,350	79,042	4,684,667	_	402,922	-	402,922	167,320
3	1,507,361	_	5,960,052	_	449,609	-	449,609	47,495
4	977,087	-	4,003,878	_	222,225	-	222,225	262,042
5	754,782	_	3,597,567	_	452,628	_	452,628	_
6	757,726	_	3,201,457	_	117,378	-	117,378	33,407
7	788,392	_	3,503,810	_	117,434	-	117,434	_
8	811,251	-	2,884,783	_	812,376	-	812,376	54,104
9	766,435	158,775	3,207,576	_	348,134	-	348,134	133,437
10	789,989	79,436	3,474,227	-	466,058	-	466,058	158,485
11	1,141,830	79,190	3,022,431	-	508,527	-	508,527	-
12	1,249,852	_	4,111,699	_	523,103	-	523,103	82,062
令和 3年 1月	984,014	209,273	3,855,400	_	366,677	_	366,677	82,295
2	1,080,799	_	2,980,004	_	315,259	_	315,259	_
3	1,213,216	_	2,930,144	_	634,833	_	634,833	163,092

インドネシア	中東計	イラン	イラク	バーレーン	サウジアラビア	クウェート	中立地帯	Year, Quarter
Indonesia	Middle East	Iran	Iraq	Bahrain	Saudi Arabia	Kuwait	Neutral Zone	& Month
3,247,147	166,947,448	13,217,243	4,557,488	_	68,828,354	13,158,839	_	C.Y. 2016
2,235,456	162,826,225	9,993,792	3,243,225	-	75,176,583	13,708,100	_	C.Y. 2017
1,455,036	156,613,048	7,393,975	3,254,304	2,488,745	67,524,797	13,524,438	-	C.Y. 2018
120,915	156,043,026	2,719,294	2,465,339	2,911,341	61,967,631	14,692,639	_	C.Y. 2019
	132,362,206	-	788,821	2,040,752	56,773,606	13,223,305	197,107	C.Y. 2020
25,423	155,022,946	675,915	1,987,092	2,435,815	58,969,806	15,433,595	_	F.Y. 2019
78,056	125,598,576	-	788,821	2,095,727	57,977,159	11,735,979		F.Y. 2020
_	39,826,166	_	_	557,389	15,092,032	4,200,303	_	Q1 2020
_	31,055,025	_	331,911	707,136	13,002,992	3,720,489		Q2
_	29,290,799	_	152,719	512,448	13,945,148	2,512,273		
_	32,190,216	_	304,191	263,779	14,733,434	2,790,240		
78,056	33,062,536	-	-	612,364	16,295,585	2,712,977	,	Q1 2021
_	13,578,026	_	_	323,652	5,283,998	1,570,406	_	Jan. 2020
_	11,821,945	_	_	82,852	4,436,534	1,193,500		Feb.
_	14,426,195	_	_	150,885	5,371,500	1,436,397		Mar.
_	11,929,810	_	331,911	315,476	4,779,646	1,521,812		Apr.
_	10,449,349	_	,	315,723	4,592,151	1,189,126		May
_	8,675,866	_	_	75,937	3,631,195	1,009,551	_	Jun.
_	9,802,592	_	_	233,267	4,578,339	698,784	_	Jul.
_	10,252,149	_	152,719	131,267	5,275,793	996,336		Aug.
_	9,236,058	_	-	147,914	4,091,016	817,153		
_	10,058,970	_	_	81,297	4,731,991	852,649		-
-	10,222,524	_	_	158,605	4,773,275	995,801	51,392	
_	11,908,722	_	304,191	23,877	5,228,168	941,790	49,145	Dec.
41,650	11,890,666	_	. –	294,923	5,810,397	707,145	29,514	Jan. 2021
36,406	10,714,461	_	-	177,781	5,344,528	1,113,852	17,497	Feb.
	10,457,409			139,660	5,140,660	891,980	141,749	Mar.

カナダ	アメリカ合衆国	中南米計	メキシコ	コロンビア	ベネズエラ	エクアドル	アフリカ計	Year, Quarter
Canada	United States of America	Central and South America	Mexico	Colombia	Venezuela	Ecuador	Africa	& Month
_	516,713	6,864,761	5,163,606	548,710	160,531	991,914	317,115	C.Y. 2016
-	1,813,492	5,005,894	2,532,351	443,929	475,238	1,554,376	795,611	C.Y. 2017
-	3,016,747	3,792,241	1,908,649	185,818	-	1,697,774	619,926	C.Y. 2018
47,092	3,691,955	2,678,816	319,147	158,877	-	2,200,792	742,099	C.Y. 2019
-	1,094,794	2,530,556	81,102	-	-	2,449,454	421,459	C.Y. 2020
47,092	2,700,233	2,591,277	400,249	_	_	2,191,028	798,640	F.Y. 2019
_	968,924	2,610,461	, –	-	-	2,610,461		F.Y. 2020
_	371,257	529,016	81,102	_	_	447,914	212.722	Q1 2020
-	295,449	577,631	-	_		577,631		Q2
_	187,541	675,741	_	_	_	675,741	152,092	
_	240,547	748,168	_	_	_	748,168	56,645	
-	245,387	608,921	-	_	-	608,921	,	Q1 2021
_	156,442	153,173	_	_	_	153,173	_	Jan. 2020
_	167,320	275,143	81,102	_	_	194,041	212,722	
_	47,495	100,700	- 01,102	_	_	100,700	,	Mar.
_	262,042	360,383	_	_	_	360,383	_	Apr.
_	202,012	103,038	_	_	_	103,038	_	May
_	33,407	114,210	_	_	_	114,210		Jun.
_	-	110,006	_	_	_	110,006	82,572	
_	54,104	337,581	_	_	_	337,581	69,520	
_	133,437	228,154	_	_	_	228,154		Sep.
_	158,485	351,527	_	_	_	351,527	19,893	
_	-	102,104		_	_	102,104	17,050	
_	82,062	294,537	_	_	_	294,537	19,702	
_	82,295	117,494	_	_	_	117,494		Jan. 2021
_	-	293,768	_	_	_	293,768	31,123	
_	163,092	197,659	_	_	_	197,659	-	Mar.
	105,092	191,009				191,009		ivial.

_
$\overline{}$

								\longrightarrow		
	アフリカ(つづき)	アフリカ(つづき)								
年•期•月	アルジェリア	リビア	スーダン	ガーナ	カメルーン	チャド	ガボン	アンゴラ		
	Algeria	Libya	Sudan	Ghana	Cameroon	Chad	Gabon	Angola		
平成28年	161,036	_	47,320	_	_	108,759	_	_		
29	26,917	_	´ –	157,618	_	,	_	611,076		
30	202,159		-	· –	_	-	-	387,291		
令和 1	498,520		-	-	58,730	-	41,986	142,863		
2	369,843	51,616	-	-	_	-		_		
令和 1年度	503,445	51,616	_	_	58,730	_	41,986	142,863		
2	281,132	´ =	-	-	_	-		_		
令和 2年 1~ 3月	161,106	51,616	_	_	_	_	_	_		
4∼ 6		,	_	_	_	_	_	_		
$7\sim 9$	152,092	-	-	-	_	-	_	-		
10~12	56,645	_	-	-	_	-	_	-		
令和 3年 1~ 3月	72,395	-	_	-	-	-	_	-		
令和 2年 1月	_	_	_	_	_	_	_	_		
2	161,106	51,616	_	-	-	-	-	_		
3	-	_	-	-	_	-	_	-		
4	-	_	_	-	_	_	_	-		
5	-	-	-	-	-	-	-	-		
6		-	_	_	-	_	-	_		
7	82,572	-	-	-	-	-	-	-		
8	69,520	_	_	-	_	_	_	_		
9	-	_	_	_	_	_	_	-		
10	19,893	-	-	-	-	-	-	-		
11	17,050	_	_	_	_	_	-	-		
12	19,702	_	_	_	_	_	-	_		
令和 3年 1月	41,272	_	_	_	_	_	_	-		
2	31,123	_	_	_	_	_	-	-		
3	-	-	-	-	_	_	_	-		

(単位:kl/Unit:kl)

				(+	±1 <u>₩</u> .KI/ UIIII.KI/
タンザニア	モザンビーク	大洋州計	オーストラリア	パプア ニューギニア	Year, Quarter
Tanzania	Mozambique	Oceania	Australia	Papua New Guinea	& Month
_	-	582,962	582,962	_	C.Y. 2016
-	_	440,884	410,946	29,938	C.Y. 2017
11,619	18,857	608,085	579,012	29,073	C.Y. 2018
· -	_	450,273	416,430	33,843	C.Y. 2019
_	_	359,911	313,145		C.Y. 2020
		,	,	ŕ	
_	_	417,014	397,131	19,883	F.Y. 2019
_	_	378,409	316,323	62,086	F.Y. 2020
		,	,	ŕ	
_	_	49,118	49,118	_	Q1 2020
_	_	62,148	52,190	9,958	Q2
_	_	130,143	130,143	´ –	Q3
_	_	118,502	81,694	36,808	
_	_	67,616	52,296		Q1 2021
		,	,	,	
_	_	16,133	16,133	_	Jan. 2020
_	_	15,216	15,216	_	Feb.
_	_	17,769	17,769	_	Mar.
_	_	27,383	17,425	9,958	
_	_	34,765	34,765		May
_	_	,	,	_	Jun.
_	_	38,996	38,996	_	Jul.
_	_	33,555	33,555	_	Aug.
_	_	57,592	57,592	_	Sep.
_	_	50,750	34,049	16,701	
_	_	20,107		20,107	
_	_	47,645	47,645	-	Dec.
_	-	30,639	15,319	15,320	Jan. 2021
_	-	16,139	16,139	-	Feb.
_	_	20,838	20,838	_	Mar.
		*	*		

(2)原油油種別輸入 / Import by Kind of Crude Oil

年·期·月	合計	東・中央アシ [*] ア 計	カサ・フスタン計			南方計	ベトナム計	
	Total	East and Central Asia	Kazakhstan	シーヒ°ーシー・ ブレント゛	サ [*] イクムナイ・ コンテ [*] ンセート	South East Asia	Viet Nam	ハ゛ック・ホ
				Cpc-B	Zaikmn-C			Bach Ho
平成28年	192,723,682	762,742	762,742	762,742	-	5,182,891	586,659	45,100
29	187,638,721	1,847,420	1,847,420	1,765,833	81,587	4,203,820	1,025,612	82,994
30	177,477,098	2,019,665	2,019,665	2,019,665	-	2,937,844	516,234	116,101
令和 1	175,488,885	1,092,458	1,092,458	1,092,458	-	1,827,860	586,629	37,872
2	143,879,667	998,907	998,907	998,907	-	1,168,949	397,479	144,883
令和 1年度	173,043,632	1,639,334	1,639,334	1,639,334	_	1,579,067	641,613	37,872
2	136,462,606	452,031	452,031	452,031	-	1,288,441	334,350	144,883
令和 2年 1~ 3月	43,175,582	546,876	546,876	546,876	_	265,405	110,142	_
4∼ 6	33,533,153	452,031	452,031	452,031	_	298,638	142,465	47,404
$7\sim 9$	32,148,919	, –		_	_	434,659	144,872	97,479
10~12	35,022,013	_	_	-	_	170,247	_	´ -
令和 3年 1~ 3月	35,758,521	=	=	=	=	384,897	47,013	=
令和 2年 1月	14,533,624	=	=	=	=	107,359	64,086	=
2	13,242,909	301,585	301,585	301,585	_	46,056	46,056	_
3	15,399,049	245,291	245,291	245,291	_	111,990	, –	_
4	13,169,627	284,587	284,587	284,587	_	83,197	-	_
5	11,248,382	167,444	167,444	167,444	_	41,158	-	_
6	9,115,144	_	´ -	_	_	174,283	142,465	47,404
7	10,302,145	-	-	-	-	150,545		, –
8	11,637,009	-	_	_	-	77,724	47,393	_
9	10,209,765	-	_	_	-	206,390	97,479	97,479
10	11,153,032	=	=	=	=	47,349		
11	10,993,210	=	=	=	=	122,898	=	=
12	12,875,771	=	=	=	=	=	=	=
令和 3年 1月	12,720,192	-	_	_	_	191,149	47,013	_
2	11,485,022	-	_	_	_	114,272	-	_
3	11,553,307	_	_	_	_	79,476	_	-

	南方(つづき)							
年•期•月	マレーシア(つづき)							
	デュラン	アンシー	ペナラ・ブレント゛	セハ°ト	センドー	マレーシア・ ストレート・ラン・ フューエル・オイル	ベルタム	ブレンテド・ フューエル・オイル
	Dulang	Angsi	Penara-B	Sepat	Cendor	Mysia-Fo	Bertam	Blend-Fo
平成28年	367,890	=	34,672	259,030	92,778	178,283	52,915	-
29	493,567	_	131,655	63,607	-	162,521	_	_
30	208,964	39,311	100,164	238,368	-	116,638	_	_
令和 1	97,712	-	174,097	280,165	-	74,811	75,268	,
2	108,958	=	216,981	183,317	=	20,891	=	46,460
令和 1年度	71,190	-	203,631	186,264	-	29,946	75,268	62,694
2	101,220	_	131,810	246,280	-	20,891	47,366	31,836
令和 2年 1∼ 3月	39,383	_	85,171	_	=	_	=	30,709
4~ 6	37,977	_	41,158	24,678	_	_	_	-
7∼ 9		_	90,652	126,779	_	20,891	_	-
10~12	31,598	-	_	31,860	_		_	15,751
令和 3年 1~ 3月	31,645	=	=	62,963	=	=	47,366	16,085
令和 2年 1月	-	_	43,273	-	=	-	=	-
2	-	-		-	-	-	-	-
3	39,383	=	41,898	=	_	-	_	30,709
4	37,977	-	_	=	_	_	_	-
5	-	_	41,158	_	_	_	_	_
6	-	-	-	24,678	-	-	-	-
7	-	-	59,648	65,969	_	20,891	-	_
8	=	=	=	30,331	=	=	=	=
9	-	-	31,004	30,479	_	_	_	_
10	31,598	_	_	_	_	_	_	15,751
11	-	-	_	31,860	_	-	_	-
12	-	-	-	_	_	_		-
令和 3年 1月	31,645	=	=	- 01.007	=	=	47,366	16,085
2	-	=	=	31,097	=	=	=	=
3	_			31,866				

(単位:kl/Unit:kl)

						(単	4位:kl/Unit:kl)	
				タイ Thailand	マレーシア計			Year,
ダイフン	ルピー	スツテ゛ン	チム・サオ	タイラント・・ フューエル・オイル	Malaysia	タヒ [°] ス・フ゛レント゛	タヒ [°] ス・トッフ [°]	Quarter & Month
Dai Hung	Ruby	Sutuden	Chim-Sao	Thai-Fo		Tapis-B	Tapis-T	
_	122,884	274,594	144,081	-	1,031,215	-	-	C.Y. 2016
_	242,913	363,169	336,536	_	851,350	_	-	C.Y. 2017
_	111,896	-	288,237	_	836,043	30,444	19,059	C.Y. 2018
126,757	_	236,789	185,211	-	751,894	_	-	C.Y. 2019
111,767	46,056	47,380	47,393	11,177	667,645	_	_	C.Y. 2020
190,843	46,056	181,631	185,211	-	628,993	_	-	F.Y. 2019
47,681	47,013	47,380	47,393	25,768	670,441	-	-	F.Y. 2020
64,086	46,056	-	-	-	155,263	-	-	Q1 2020
47,681	-	47,380	-	7,140	103,813	-	-	Q2
-	-	-	47,393	4,037	238,322	-	-	Q3
-	-	-	-	-	170,247	-	-	Q4
=	47,013	_	-	14,591	158,059	_	_	Q1 2021
64,086	_	-	_	_	43,273	_	_	Jan. 2020
_	46,056	-	_	_	-	-	_	Feb.
_	_	-	_	_	111,990	-	_	Mar.
_	_	-	_	_	37,977	-	_	Apr.
_	-	-	_	_	41,158	-	_	May
47,681	-	47,380	_	7,140	24,678	-	_	Jun.
_	-	-	_	4,037	146,508	-	_	Jul.
_	-	-	47,393	_	30,331	-	_	Aug.
-	_	_	-	_	61,483	_	_	Sep.
-	_	_	_	_	47,349	_	_	Oct.
-	_	_	_	_	122,898	_	_	Nov.
_	_	_	_	_	_	_	_	Dec.
-	47,013	_	_	7,390	95,096	_	_	Jan. 2021
-	_	_	_	7,201	31,097	_	_	Feb.
-	-	-	-	-	31,866	_	-	Mar.

Year, Quarte		イント・ネシア計			ブルネイ計			
& Mon	シンタ	Indonesia	チャンピオン	ライト・セリア	Brunei	ラブアン・ライト	キドゥロン	ミリ・ライト
	Cinta		Champion	L-Seria		Labuan-L	Kidurong	Miri-L
9 C.Y. 2016	38,769	3,247,147	212,921	104,949	317,870	-	45,647	_
C.Y. 2017	-	2,235,456	91,402		91,402	-	-	_
C.Y. 2018	-	1,455,036	130,531		130,531	-	45,373	37,722
C.Y. 2019	-	120,915	273,227	95,195	368,422	-	-	_
C.Y. 2020	=	_	92,648	_	92,648	91,038	=	=
F.Y. 2019	=	25,423	187,843	95,195	283,038	_	=	=
F.Y. 2020	-	78,056	179,826	_	179,826	91,038	-	-
Q1 2020	-	-	-	_	-	_	_	-
Q2	=	=	45,220	=	45,220	-	=	=
Q3	_	_	47,428	_	47,428	_	_	_
Q4	_	_	-	_	-	91,038	_	_
Q1 2021	-	78,056	87,178	-	87,178	_	-	-
Jan. 2020	=	=	=	=	=	_	=	=
Feb.	_	_	-	_	_	_	-	_
Mar.	_	_	-	-	_	-	_	-
Apr.	_	-	45,220	-	45,220	-	-	-
May	-		-	-	_	-	-	=
Jun.	=	=	=	=	-	=	=	=
Jul.	=	=	=	=	-	=	=	=
Aug.		=	_	-	_	=	-	_
Sep.		=	47,428	-	47,428	=	-	-
Oct.		_	_	_	_	_	-	_
Nov.		_	_	_	_	91,038	-	-
Dec.		_	_	_	_	_	-	-
Jan. 2021		41,650	_	-	_	-	-	_
I CD.	_	36,406	39,568	_	39,568	-	_	-
Mar.		-	47,610	=	47,610	=	_	_

 \longrightarrow

南万	(つつき)

	ジュリー	スマトラ・ライト	ブカパイ	ウイト゛リー	セニハ°・ コンテ'ンセート	カシ゛・セモカ゛	ハンディル・ミックス	タンク゛ー・ コンテ゛ンセート
	Duri	Sumatr-L	Bekapai	Widuri	Seniph-C	Kajisemo	Hndl-Mix	Tanguh-C
平成28年	1,198,437	1,328,349	64,676	53,247	140,389	106,828		13,426
29	466,716	983,752	63,677	-	30,148	68,005	129,151	-
30	356,685	658,968	-	-	-	89,095	_	_
令和 1	-	28,698	-	-	-	25,423	_	-
2	-	=	=	=	_	=	_	-
令和 1年度	-	-	-	-	-	25,423	-	-
2	36,406	41,650	=	=	-	=	-	-
令和 2年 1~ 3月	_	_	_	_	_	_	_	_
$4\sim 6$	-	_	_	-	_	_	_	_
$7\sim 9$	=	-	-	=	=	-	_	=
10~12	=	=	=	=	=	=	=	=
令和 3年 1~ 3月	36,406	41,650	=	=	-	=	-	-
令和 2年 1月	_	-	-	-	-		-	-
2	=	=	=	=	=	_	=	=
3	-	-	_	-	_	_	_	_
4	-	-	-	-	-	-	_	_
5	-	-	-	-	-	-	-	-
6		-	-	-		_	_	-
7	-	_	_	-	_	_	_	_
8	-	_	_	-	_	_	_	_
9	=	=	=	=	=	-	=	=
10	=	=	=	=	=	_	=	=
11	-	_	_	_	-	_	=	=
12	_	_	_	_	_	_	_	_
令和 3年 1月	-	41,650	-	_	_	_	_	_
2	36,406	_	-	_	_	_	_	_
3	_	=	-	-	=	=	=	=

_

	中東(つづき)							
年•期•月	イラン(つづき)			イラク計				
	フォローサ゛ン・フ゛レント゛	サウス・ハ°ース・ コンテ゛ンセート	ソルーシュ	Iraq	バスラ・ライト	バスラ・ヘビー	イラク・ ストレート・ラン・ フューエル・オイル	ェクスポ [°] ート・ ブ゛レント゛・オフ゛・ イラキオリシ゛ン
	Forozn-B	S-Pars-C	Soroosh		Basrah-L	Basrah-H	Iraq-Fo	Exboiror
平成28年	2,401,629	3,744,418	279,407	4,557,488	3,847,548	520,860	27,915	161,165
29	2,492,735	1,963,722	-	3,243,225	3,077,333	165,892	_	-
30	2,206,595	693,374	-	3,254,304	3,095,887	158,417	_	-
令和 1	545,313	76,246	78,565	2,465,339	2,011,168	454,171	_	_
2	-	_	=	788,821	788,821	-	_	-
令和 1年度	=	=	_	1,987,092	1,685,892	301,200	_	-
2	-	=	=	788,821	788,821	=	_	=
令和 2年 1~ 3月	_	_	_		_	_	_	_
4~ 6	=	_	-	331,911	331,911	=-	_	-
$7\sim 9$	=	_	-	152,719	152,719	=-	_	-
10~12	=	=	=	304,191	304,191	=	_	=
令和 3年 1~ 3月	_	_	-	-	-	-	_	-
令和 2年 1月	_	-	-	-	_	_	-	_
2	=	=	=	=	=	=	=	=
3	-	_	_	_	_	_	_	-
4	-	_	_	331,911	331,911	_	_	-
5	-	-	-		´ -	-	-	-
6	-	-	-	-	-	-	_	-
7	-	-	-	-	-	-	_	-
8	-	_	-	152,719	152,719	-	_	-
9	=	=	=	=	=	=	=	=
10	=	=	=	=	=	=	=	=
11	-	_	-	_	_	-	_	-
12	-	_	-	304,191	304,191	-	_	-
令和 3年 1月	-	-	-	_	_	_	-	-
2	-	-	-	-	-	-	-	-
3	-	-	_	-	_	-	_	_

						(単	位:kl/Unit:kl)	
			中東計	イラン計				3.7
			1 /1441	17. 41				Year, Quarter
セノロ・ コンテ゛ンセート	ケタハ゜ン	ハ゛ンユ・ウリッフ゜	Middle East	Iran	イラニアン・ライト	イラニアン・ヘヒー	バーレカン	& Month
Senoro-C	Ketapang	Banyu-Ur			Iran-L	Iran-H	Bahregan	
36,163	79,594	57,034	166,947,448	13,217,243	693,473	4,909,498	1,188,818	C.Y. 2016
_	446,762	47,245	162,826,225	9,993,792	579,060	4,705,682	252,593	C.Y. 2017
_	350,288	_	156,613,048	7,393,975	507,732	3,986,274	-	C.Y. 2018
-	66,794	_	156,043,026	2,719,294	128,419	1,890,751	-	C.Y. 2019
=	-	=	132,362,206	-	=	=	=	C.Y. 2020
_	_	_	155,022,946	675,915	_	675,915	_	F.Y. 2019
_	_	_	125,598,576	010,310	_	010,910	_	F.Y. 2020
			125,556,570					1.1.2020
_	-	-	39,826,166	_	_	-	_	Q1 2020
_	-	_	31,055,025	-	_	-	-	Q2
-	-	_	29,290,799	-	_	-	-	Q3
-	-	_	32,190,216	-	_	-	-	Q4
=	-	=	33,062,536	-	=	=	=	Q1 2021
		_	13,578,026				_	Jan. 2020
_	_	_	11,821,945	_	_	_	_	Jan. 2020 Feb.
_	_	_	14,426,195	_	_	_	_	Mar.
_	_	_	11,929,810	_	_	_	_	Apr.
_	_	_	10,449,349	_	_	_	_	Apr. May
_	_	_	8,675,866	_	_	_	_	Jun.
=	=	_	9,802,592	_	_	_	_	Jul.
_	_	_	10,252,149	_	_	_	_	Aug.
_	_	_	9,236,058	_	_	_	_	Sep.
-	_	_	10,058,970	_	-	_	-	Oct.
=	=	=	10,222,524	_	_	_	=	Nov.
=	=	=	11,908,722	_	_	_	=	Dec.
=	=	=	11,890,666	_	_	=	=	Jan. 2021
_	_	_	10,714,461	_	_	_	-	Feb.
_	_	_	10,457,409	-	-	_	_	Mar.

バーレーン Bahrain	サウジアラビア計							Year,
バノコ・アラフ・ ミティアム	Saudi Arabia	アラピアン・ライト	アラヒ・アン・ヘヒー	アラヒ [・] アン・ ミテ [・] ィアム	アラヒ [*] アン・ エキストラ・ライト	アラヒ゛アン・ スーハ゜ー・ライト	アラピアンライト・ ストレートラン・ フューエルオイル	Quarter & Month
Banoc-Am		Arab-L	Arab-H	Arab-M	Arab-E-L	Arab-S-L	Ara-L-Fo	
_	68,828,354	24,355,974	8,372,160	9,232,236	24,564,966	2,274,701	28,317	C.Y. 2016
_	75,176,583	23,289,838	7,432,762	7,753,393	34,143,252	2,557,338	-	C.Y. 2017
2,488,745	67,524,797	21,528,299	5,359,694	7,395,914	31,063,805	2,177,085	-	C.Y. 2018
2,911,341	61,967,631	22,969,545	7,659,329	2,260,623	26,618,296	2,459,838	-	C.Y. 2019
2,040,752	56,773,606	23,045,058	5,919,709	2,301,674	23,320,165	2,187,000	-	C.Y. 2020
2,435,815	58,969,806	22,936,142	7,080,244	2,089,312	24,458,146	2,405,962	-	F.Y. 2019
2,095,727	57,977,159	24,465,679	6,289,187	2,000,096	23,002,313	2,219,884	=	F.Y. 2020
557,389	15,092,032	5,640,638	1,440,003	859,431	6,586,503	565,457	=	Q1 2020
707,136	13,002,992	5,235,948	1,168,003	602,319	5,591,578	405,144	_	Q2
512,448	13,945,148	6,256,153	1,822,222	548,150	4,706,903	611,720	-	Q3
263,779	14,733,434	5,912,319	1,489,481	291,774	6,435,181	604,679	-	Q4
612,364	16,295,585	7,061,259	1,809,481	557,853	6,268,651	598,341	=	Q1 2021
323,652	5,283,998	2,049,564	522,297	279,098	2,226,707	206,332	=	Jan. 2020
82,852	4,436,534	1,746,831	528,506	298,510	1,862,687	´ -	_	Feb.
150,885	5,371,500	1,844,243	389,200	281,823	2,497,109	359,125	-	Mar.
315,476	4,779,646	1,683,691	258,888	164,333	2,467,071	205,663	-	Apr.
315,723	4,592,151	1,859,755	490,579	118,653	2,123,164		=-	May
75,937	3,631,195	1,692,502	418,536	319,333	1,001,343	199,481	=-	Jun.
233,267	4,578,339	2,108,709	814,147	190,822	1,264,756	199,905	=-	Jul.
131,267	5,275,793	1,868,209	707,491	235,282	2,258,939	205,872	-	Aug.
147,914	4,091,016	2,279,235	300,584	122,046	1,183,208	205,943	-	Sep.
81,297	4,731,991	2,171,047	363,946	105,198	1,892,725	199,075	=	Oct.
158,605	4,773,275	1,960,178	631,016	105,117	1,870,990	205,974	=	Nov.
23,877	5,228,168	1,781,094	494,519	81,459	2,671,466	199,630	=	Dec.
294,923	5,810,397	2,619,532	681,468	240,196	2,063,119	206,082	=	Jan. 2021
177,781	5,344,528	2,136,615	571,977	21,924	2,407,814	206,198	-	Feb.
139,660	5,140,660	2,305,112	556,036	295,733	1,797,718	186,061	=	Mar.



								\rightarrow
	中東(つづき)							
年·期·月	クウェート計				中立地帯 Neutral Zone	カタール計		
	Kuwait	クウェート	クウェート・ ストレート・ラン・ フューエル・オイル	クウェート・ スーパー・ライト・ クルート	カフシ゛	Qatar	カタール	カタール・マリーン
		Kuwait	Kwait-Fo	Kwait-Sl	Khafji		Qatar	Qatar-M
平成28年	13,158,839	13,132,040	26,799		-	17,797,956	4,320,686	5,042,961
29	13,708,100	13,708,100		-	-	13,706,709	3,800,121	5,262,657
30	13,524,438	12,403,240	-	1,121,198	-	14,337,731	4,491,663	4,337,748
令和 1	14,692,639	11,706,239	-	2,986,400	=	15,567,254	4,996,484	3,427,764
2	13,223,305	11,363,272	-	1,860,033	197,107	12,371,792	4,229,452	2,610,370
令和 1年度	15,433,595	12,550,542	-	2,883,053		16,061,501	5,028,926	3,533,533
2	11,735,979	10,320,994	_	1,414,985	385,867	11,315,373	4,192,007	2,137,660
令和 2年 1~ 3月	4,200,303	3,596,989	-	603,314	_	4,334,448	1,153,963	1,080,854
$4\sim 6$	3,720,489	3,247,819	=	472,670	=	2,489,595	999,790	596,394
$7\sim 9$	2,512,273	2,198,353	_	313,920	47,189	2,366,078	962,911	452,578
10~12	2,790,240	2,320,111	-	470,129	149,918	3,181,671	1,112,788	480,544
令和 3年 1~ 3月	2,712,977	2,554,711	-	158,266	188,760	3,278,029	1,116,518	608,144
令和 2年 1月	1,570,406	1,284,696	=	285,710	=	1,481,737	476,841	312,342
2	1,193,500	1,034,957	-	158,543	_	1,345,350	153,121	466,141
3	1,436,397	1,277,336	-	159,061	-	1,507,361	524,001	302,371
4	1,521,812	1,260,033	-	261,779	-	977,087	328,948	226,714
5	1,189,126	1,087,715	=	101,411	=	754,782	347,933	143,236
6	1,009,551	900,071	=	109,480	=	757,726	322,909	226,444
7	698,784	588,449	-	110,335	_	788,392	478,557	226,788
8	996,336	873,276	-	123,060	_	811,251	337,628	75,051
9	817,153	736,628	_	80,525	47,189	766,435	146,726	150,739
10	852,649	698,837	_	153,812	49,381	789,989	163,566	82,333
11	995,801	837,247	=	158,554	51,392	1,141,830	485,692	155,292
12	941,790	784,027	=	157,763	49,145	1,249,852	463,530	242,919
令和 3年 1月	707,145	548,879	=	158,266	29,514	984,014	316,177	230,518
2	1,113,852	1,113,852	_	_	17,497	1,080,799	392,319	226,178
3	891,980	891,980			141,749	1,213,216	408,022	151,448



	中東(つづき)
年·期·月	アラブ首長国連邦(つづき)

	マーバン	デュハイ	シャルシ [*] ャ・ コンテ [*] ンセート	アッハ゜ー・サ゛クム	ムハ゛ラス・フ゛レント゛	マーハ・ン・ ストレート・ラン・ フューエル・オイル	ダス	ムハブラス・クルート
	Murban	Dubai	Sharja-C	U-Zakum	Mubara-B	Murbn-Fo	Das	Mubarraz
平成28年	12,939,548	479,454	=	12,293,056	1,315,954	243,623	19,712,629	=
29	13,143,635	735,786	37,729	12,252,668	1,130,677	=	17,873,360	76,939
30	13,105,512	1,425,845	=	10,653,696	=	=	17,911,945	1,920,012
令和 1	20,937,579	1,030,693	=	7,667,650	=	=	20,032,829	1,925,548
2	18,924,462	1,426,156	-	6,887,720	-	-	16,584,724	1,929,409
令和 1年度	24,091,362	1,189,254	=	8,452,550	=	=	20,224,782	2,017,312
2	17,113,428	1,029,501	-	5,220,493	=	=	14,833,644	1,867,474
令和 2年 1~ 3月	6,358,090	555,068	=	2,698,838	=	=	5,004,277	597,098
4~ 6	4,276,741	317,008	_	1,591,918	_	_	4,176,739	408,708
$7\sim 9$	3,245,354	200,861	_	1,367,211	_	-	4,184,228	388,991
10~12	5,044,277	353,219	_	1,229,753	_	_	3,219,480	534,612
令和 3年 1~ 3月	4,547,056	158,413	-	1,031,611	_	-	3,253,197	535,163
令和 2年 1月	1,834,491	158,728	=	883,107	=	=	1,564,878	205,407
2	2,159,251	201,413	_	583,352	_	_	1,540,003	122,689
3	2,364,348	194,927	_	1,232,379	_	_	1,899,396	269,002
4	1,649,851	159,028	_	511,087	_	_	1,620,997	62,915
5	1,623,128	78,800	-	596,469	-	-	1,061,278	206,104
6	1,003,762	79,180	-	484,362	-	-	1,494,464	139,689
7	1,092,526	_	-	553,095	-	-	1,602,135	125,664
8	657,696	79,124	-	566,788		-	1,335,329	199,330
9	1,495,132	121,737	-	247,328	-	-	1,246,764	
10	1,271,464	36,698	-	249,036	-	-	1,515,099	263,999
11	1,422,199	79,042	-	325,809	-	-	1,004,029	142,998
12	2,350,614	237,479	_	654,908	_	_	700,352	127,615
令和 3年 1月	1,778,574	47,665	_	301,306	_	_	1,383,760	263,593
2	1,450,571	31,547	_	556,261	_	_	827,238	63,881
3	1,317,911	79,201	_	174,044	_	-	1,042,199	207,689

						(月	单位:kl/Unit:kl)	
				.L - \.=1			アラブ首長国	
				オマーン計			連邦計	Year,
アル・シャヒーン	アル・ラヤン	ローサルファー・コンデンセート	ディト・ライス・ト・ フィールト・ コンデンセート	Oman	オマーン	ウェスト・フ゛ッカ	United Arab Emirates	Quarter & Month
A-Shahen	A-Rayyan	Lowsul-C	Deod-F-C		Oman	Westbukh		
3,550,772	=	466,346	4,417,191	2,403,304	2,355,347	47,957	46,984,264	C.Y. 2016
2,779,666	159,929	438,360	1,265,976	1,747,022	1,747,022	-	45,250,794	C.Y. 2017
3,864,361	221,796	686,989	735,174	2,988,696	2,884,109	104,587	45,017,010	C.Y. 2018
4,244,379	_	1,322,147	1,576,480	3,352,539	3,352,539	_	52,366,989	C.Y. 2019
3,970,725	=	1,086,864	474,381	668,065	668,065	=	46,298,758	C.Y. 2020
4,604,802	_	1,555,665	1,338,575	2,935,373	2,935,373	_	56,523,849	F.Y. 2019
3,435,485	_	1,233,386	316,835	526,674	475,861	50,813		
0,100,100		1,200,000	010,000	020,011	1.0,001	30,010	10,1.12,0.10	
1,543,279	=	398,806	157,546	350,664	350,664	=	15,291,330	Q1 2020
501,722	-	232,738	158,951	_	=	-	10,802,902	Q2
720,850	_	150,895	78,844	158,775	158,775	_	9,596,169	Q3
1,204,874	_	304,425	79,040	158,626	158,626	_	10,608,357	Q4
1,008,039	=	545,328	-	209,273	158,460	50,813	9,765,548	Q1 2021
530,638	_	161,916	_	271,622	271,622	_	4,646,611	Ian. 2020
568,586	=	157,502	=	79,042	79,042	=	4,684,667	v .
444,055	_	79,388	157,546	´ -	´ -	_	5,960,052	
264,118	_	157,307	, –	_	_	_	4,003,878	
184,494	-	_	79,119	_	-	-	3,597,567	
53,110	-	75,431	79,832	-	-	-	3,201,457	
83,047			_	_	_	_	3,503,810	Jul.
319,728	=	=	78,844	-	=	=	2,884,783	
318,075	=	150,895		158,775	158,775	=	3,207,576	Sep.
465,557	_	78,533	-	79,436	79,436	-	3,474,227	Oct.
274,954	-	225,892	-	79,190	79,190	-	3,022,431	Nov.
464,363	-	-	79,040	_	-	-	4,111,699	
204,976	-	232,343		209,273	158,460	50,813		
306,337	_	155,965	_	-	_	_	2,980,004	
496,726	_	157,020	_	-	_	-	2,930,144	Mar.

	イエメン Yemen	欧州計	英国 United Kingdom	ロシア計				Year, Quarter
ウムルル	シャフ゛ワ・フ゛レン ト゛・クルート゛・オイル	Europe	フォーティス゛	Russia	ソコール	エスホ゜・フ゛レント゛	サハリン・フ゛レント゛	& Month
Umm-Lulu	Shabwa-B		Forties		Sokol	Espo-B	Sakhal-B	
-	-	11,549,050	-	11,549,050	4,272,044	4,645,271	2,631,735	C.Y. 2016
_	-	10,705,375	96,599	10,608,776	3,050,987	5,266,176	2,291,613	C.Y. 2017
_	83,352	7,869,542	-	7,869,542	3,146,103	3,105,191	1,569,607	C.Y. 2018
772,690	-	8,915,306	_	8,915,306	4,377,964	2,854,377	1,682,965	C.Y. 2019
546,287	_	4,942,885	_	4,942,885	2,012,019	2,241,690	689,176	C.Y. 2020
548,589	=	8,248,029	=	8,248,029	3,935,947	2,622,999	1,689,083	F.Y. 2019
708,436	-	4,884,632	-	4,884,632	1,902,701	2,471,037	510,894	F.Y. 2020
77,959	=	1,375,022	=	1,375,022	669,526	358,901	346,595	Q1 2020
31,788	-	792,231	-	792,231	447,226	235,204	109,801	Q2
209,524	-	1,277,944	-	1,277,944	336,519	941,425	_	Q3
227,016	-	1,497,688	-	1,497,688	558,748	706,160	232,780	Q4
240,108	-	1,316,769	-	1,316,769	560,208	588,248	168,313	Q1 2021
_	-	522,491	-	522,491	335,204	117,915	69,372	Jan. 2020
77,959	=	402,922	=	402,922	111,663	123,506	167,753	Feb.
_	-	449,609	-	449,609	222,659	117,480	109,470	Mar.
_	-	222,225	-	222,225	222,225	-	_	Apr.
31,788	_	452,628	_	452,628	225,001	117,826	109,801	May
_	_	117,378	_	117,378	_	117,378	_	Jun.
130,390	-	117,434	_	117,434	-	117,434	=	Jul.
46,516	-	812,376	_	812,376	223,662	588,714	=	Aug.
32,618	-	348,134	_	348,134	112,857	235,277	=	Sep.
137,931	_	466,058	_	466,058	112,502	237,121	116,435	Oct.
48,354	-	508,527	_	508,527	274,198	234,329	=	Nov.
40,731	-	523,103	_	523,103	172,048	234,710	116,345	Dec.
80,502	=	366,677	=	366,677	224,233	117,497	24,947	Jan. 2021
50,506	=	315,259	=	315,259	223,922	=	91,337	Feb.
109,100	-	634,833	-	634,833	112,053	470,751	52,029	Mar.



	欧州(つづき)	·						
年•期•月	ロシア(つづき)	北米計	カナタ゛ Canada	ア刈カ合衆国計				
	ヤマール・ コンデンセート	North America	コールト・レイク	United States of America	WTIミット・ラント	アラスカ・ノース・ スローフ°	プロセスト・ コンテンセート	ブ・ラックホーク・ プロセスト・・ コンテ・ンセート
	Yamal-C		Coldlake		Wtim	Ans	Proces-C	Bhproc-C
平成28年	-	516,713	-	516,713	215,519	143,598	49,808	107,788
29	-	1,813,492	-	1,813,492	631,839	_	_	-
30	48,641	3,016,747	-	3,016,747	1,767,392	-	-	-
令和 1	=	3,739,047	47,092	3,691,955	2,769,318	-	=	-
2	-	1,094,794	-	1,094,794	712,543	-	_	-
令和 1年度	_	2,747,325	47,092	2,700,233	2,126,686	_	=	-
2	_	968,924	-	968,924	494,628	-	-	-
令和 2年 1~ 3月	-	371,257	-	371,257	300,210	-	_	-
$4\sim 6$	-	295,449		295,449	213,709	-	-	-
$7\sim 9$	=	187,541	=	187,541	116,562	=	=	=
10~12	=	240,547	=	240,547	82,062	=	=	=
令和 3年 1~ 3月	-	245,387	-	245,387	82,295	-	_	-
令和 2年 1月	-	156,442	_	156,442	85,395	-	_	-
2	-	167,320		167,320	167,320	-	-	-
3	=	47,495	=	47,495	47,495	=	=	=
4	=	262,042	=	262,042	180,302	=	=	=
5	-	_	_	-	_	_	-	_
6	-	33,407	-	33,407	33,407	_	_	-
7	-	-	-	-	_	-	-	-
8	-	54,104		54,104	54,104	-	-	-
9	-	133,437		133,437	62,458	-	-	-
10	-	158,485	_	158,485	_	-	-	-
11	-	-	_	_	_	_	-	-
12	-	82,062	_	82,062	82,062	-	-	-
令和 3年 1月	-	82,295	_	82,295	82,295	_	_	_
2	-	-	_	-	_	-	-	-
3	-	163,092		163,092	_	_		_



	-							1
年•期•月	中南米計	メキシコ計			コロンピア計			へ゛ネス゛エラ Venezuela
	Central and South America	Mexico	イスムス	74	Colombia	カスティラ・ブレンド	サウス・ブレント	サンタ・バーバラ
			Isthmus	Maya		Castla-B	South-B	Sant-Bar
平成28年	6,864,761	5,163,606	4,477,379	686,227	548,710	548,710	-	160,531
29	5,005,894	2,532,351	1,730,620	801,731	443,929	,	63,819	475,238
30	3,792,241	1,908,649	592,946	1,315,703	185,818		-	_
令和 1	2,678,816	319,147	-	319,147	158,877	158,877	-	-
2	2,530,556	81,102	_	81,102	-	_	_	_
令和 1年度	2,591,277	400,249	_	400,249	_	-	_	_
2	2,610,461		-	-	-	_		_
令和 2年 1~ 3月	529,016	81,102	_	81,102	_	_	_	_
4~ 6	577,631	- 01,102	_	- 01,102	_	_	_	_
$7\sim 9$	675,741	_	_	_	_	_	_	_
10~12	748,168	_	_	_	_	_	_	_
令和 3年 1~ 3月	608,921	=	=	=	-	_	=	-
令和 2年 1月	153,173	_	_	_	_	_	_	_
2	275,143	81,102	_	81,102	_	_	_	_
3	100,700	- 01,102	_	- 01,102	_	_	_	_
4	360,383	_	_	_	_	-	_	_
5	103,038	=	=	=	=	=	=	_
6	114,210	_	_	_	-	_	_	_
7	110,006	_	_	_	-	_	_	_
8	337,581	_	_	_	-	_	_	-
9	228,154	_	_	_	-	_	_	-
10	351,527	_	_	_	_	_	_	
11	102,104	_	_	-	-		_	_
12	294,537	_	=	=	=	=	=	=
令和 3年 1月	117,494	_	_	_	-	_	_	_
2	293,768	_	_	_	-	_	_	_
3	197,659	_	_	_	-	-	-	

Year,								
Quarter & Month	ユティカ・ コンデンセート	WTL(ウエスト・ テキサス・ライト) クルート	ホワイト・クリフ	バッケン	WTI-ドメスティック・ スイート・ブレンド	マース゛	ササ [*] ン・ク [*] リーン・ キャニオン	イーグル・フォート
	Utica-C	Wtl	Wh-Cliff	Bakken	Wti-Dsw	Mars	Sgc	Egl-Ford
Y. 2016		-	_	_				
Y. 2017		_	=	_	16,598	641,793	278,372	244,890
Y. 2018		_	79,114	78,271	77,802	317,783	292,853	403,532
Y. 2019		102,601	_	_	-	158,298	-	661,738
Y. 2020	142,026	=	_	=	_	240,225	_	-
Y. 2019	71,047 F	102,601	=	=-	_		_	399,899
Y. 2020	70,979 F	-	_	=	_	403,317	_	
2020	71,047	_	_	_	_	_	_	_
	- 6	_	_	_	_	81,740	_	_
	70,979	_	_	_	_	-	_	_
	- 6	_	_	_	_	158,485	_	_
2021		=	=	=	=	163,092	=	=
2020	71,047 J	_	_	_	_	_	_	_
b.		_	_	_	_	_	_	_
ar.		_	_	_	_	_	_	_
ır. or.		_	_	_	_	81,740	_	_
av		_	_	_	_	01,740	_	_
n.		_	_	_	_	_	_	_
	- J	_	_	_	_	_	_	_
ı. ıg.		_	_	_	_	_	_	_
	70,979 S	_	_	_	_	_		_
p. et.		_	_	_	_	158,485		_
ov.		_	_	_	_	150,405	=	_
ec.		_	_	_	_	_	_	_
n. 2021		_	_	_	_	_	_	_
i. 2021 b.		_	_	_	_	_	_	_
	- N	_	_	_	_	163,092	_	_

		T						
エクアト・ル計			アフリカ計	アルシ゛ェリア Algeria	リピア計			Year, Quarter
Ecuador	オリエンテ	ナホ°	Africa	サハラ・ブレント	Libya	アムナ	ブ・アティフル	& Month
	Oriente	Napo		Sahara-B		Amna	Bu-Attfl	
991,914	-	991,914	317,115	161,036	= "	-	-	C.Y. 2016
1,554,376	-	1,554,376	795,611	26,917	_	-		C.Y. 2017
1,697,774	-	1,697,774	619,926	202,159	_	-		C.Y. 2018
2,200,792	119,843	2,080,949	742,099	498,520	_	-		C.Y. 2019
2,449,454	58,385	2,391,069	421,459	369,843	51,616	26,414	25,202	C.Y. 2020
2,191,028	119,843	2,071,185	798,640	503,445	51,616	26,414	25,202	F.Y. 2019
2,610,461	135,540	2,474,921	281,132	281,132	-	-	-	F.Y. 2020
447,914	-	447,914	212,722	161,106	51,616	26,414	25,202	Q1 2020
577,631	58,385	519,246	=	=	=	=	=	Q2
675,741	=	675,741	152,092	152,092	=	=	=	Q3
748,168	=	748,168	56,645	56,645	=	=	=	Q4
608,921	77,155	531,766	72,395	72,395	_	-	-	Q1 2021
153,173	-	153,173	-	_	_	_	_	Jan. 2020
194,041	=	194,041	212,722	161,106	51,616	26,414	25,202	Feb.
100,700	=	100,700	=	=	=	=	=	Mar.
360,383	=	360,383	=	=	=	=	=	Apr.
103,038	-	103,038	-	-	_	-	-	May
114,210	58,385	55,825	-	-	_	_	_	Jun.
110,006	-	110,006	82,572	82,572	_	_	_	Jul.
337,581	-	337,581	69,520	69,520	-	_	-	Aug.
228,154	-	228,154	_	-	-	-		Sep.
351,527	-	351,527	19,893	19,893	-	-		Oct.
102,104	-	102,104	17,050	17,050	-	-		Nov.
294,537	=	294,537	19,702	19,702	=	=	=	Dec.
117,494	=	117,494	41,272	41,272	=	=	=	Jan. 2021
293,768	=	293,768	31,123	31,123	=	=	=	Feb.
197,659	77,155	120,504	=	=	=	=	=	Mar.



	アフリカ(つづき)							
年・期・月	スータ`ン Sudan	カーナ Ghana	カメルーン Cameroon	チャト゛ Chad	カ゛ホ゛ン Gabon	アンコラ計		
	ダル・ブレント	テン・ブレント	エホ・メ	ト・ハ・・ブレント	オク゛エンシ゛ョ	Angola	ネンバ	ジラソル
	Dar-B	Ten-B	Ebome	Doba-B	Oguendjo		Nemba	Girassol
平成28年	47,320		-	108,759	-	-	-	-
29	-	157,618	_	_	_	611,076	301,364	158,691
30	-	-	-	-	-	387,291	_	-
令和 1	=	=	58,730	=	41,986	142,863	=	=
2	_	_	_	_	_	_	_	_
令和 1年度	_	_	58,730	_	41,986	142,863	_	_
2	_	_	-	_	-	142,000	_	_
2								
令和 2年 1~ 3月	-	-	-	-	-	-	-	-
4∼ 6	=	=	=	=	=	=	=	=
$7\sim 9$	-	_	-	_	-	_	_	-
10~12	-	-	-	-	-	-	_	-
令和 3年 1~ 3月	-	-	_	_	_	_	_	-
令和 2年 1月	_	_	_	-	-	_	-	_
2	_	_	_	_	_	_	_	_
3	-	-	-	-	-	-	-	-
4	=	=	=	=	=	=	=	=
5	-	_	-	-	-	_	_	-
6	-	-	-	-	_	-	-	-
7	=	=	=	=	=	=	=	=
8	-	_	-	-	_	_	_	_
9	-	_	_	_	_	_	_	_
10	=	-	=	=	_	-	=	=
11	=	=	=	=	=	=	=	=
12	_	_	_	_	_	_	_	_
令和 3年 1月	_	_	_	_	_	_	_	_
2 3	_	_	_	_	_	_	_	_
ა								

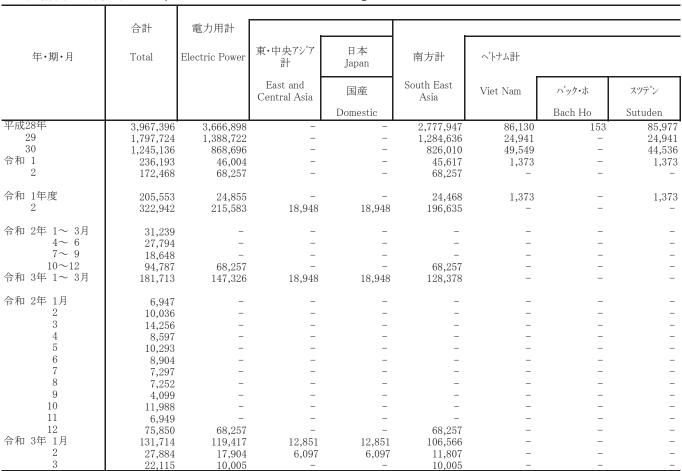


	大洋州(つづき)							
年•期•月	オーストラリア(つづき	<u>*</u>)						
	ノースウエスト・ シェルフ・コンテ [*] ンセート	ワント・ゥー	スタク゛	バラナス	ハ [*] ユ・ウンタ [*] ン・ コンテ [*] ンセート	エンフィールト	プルート・ コンデンセート	ウィートストーン・ コンテ [*] ンセート
	N•W•S-C	Wandoo	Stag	Varanus	Bayu-U-C	Enfield	Pluto-C	Whtstn-C
平成28年	-	264,269	-	32,940	-	106,360	111,673	-
29	48,236	256,598	_	_	_	53,007	53,105	_
30	94,981	283,716	15,872	-	49,334	26,814	108,295	_
令和 1	=	259,512	_	=	=	=	=	54,012
2	-	210,750	_	-	_	-	-	_
令和 1年度	-	240,213	-	-	-	-	-	54,012
2	-	213,928	_	-	_	-	-	_
令和 2年 1~ 3月	_	49,118	_	-	_	-	_	_
4∼ 6	_	52,190	_	_	_	_	_	_
$7\sim 9$	-	49,256	_	_	_	_	_	_
10~12	_	60,186	_	_	-	=	=	_
令和 3年 1~ 3月	-	52,296	-	-	-	-	-	-
令和 2年 1月	_	16,133	=	=	=	=	=	=
2	_	15,216	_	_	-	-	=	_
3	_	17,769	_	_	-	-	=	_
4	_	17,425	_	_	-	_	_	_
5	=	34,765	_	=	=	=	=	_
6	=	= -,	_	=	=	=	=	_
7	_	38,996	_	_	-	_	=	_
8	_	-	-	=	-	-	=	_
9	=	10,260	=	=	=	=	=	=
10	_	12,541	_	_	_	_	_	_
11	_	-	_	_	_	_	_	_
12	_	47,645	_	_	_	_	_	_
令和 3年 1月	_	15,319	_	_	_	_	_	_
2	_	16,139	_	_	_	_	_	_
3	_	20,838	_	_	=	_	=	_

						(单位:kl/Unit:kl)	
			タンサ [*] ニア Tanzania	モサンピーク Mozambique	大洋州計	オーストラリア計		Year, Quarter
キサンシ゛ェ	クロブ	オロムヘント	ソンゴ・ソンコ・ コンテンセート	テマネ・ コンデンセート	Oceania	Australia	オーストラリア粗油	& Month
Kissanje	Clov	Olombend	Songo-C	Temane-C			Soyu	
_	-	-	-	-	582,962	582,962	67,720	C.Y. 2016
151,021	_	_	_	_	440,884	410,946	_	C.Y. 2017
_	310,129	77,162	11,619	18,857	608,085	579,012	_	C.Y. 2018
_	_	142,863	_	-	450,273	416,430	-	C.Y. 2019
-	-	-	-	-	359,911	313,145	-	C.Y. 2020
=	=	142,863	=	=	417,014	397,131	=	F.Y. 2019
=	=	=	=	=	378,409	316,323	=	F.Y. 2020
_	_	_	_	_	49,118	49,118		Q1 2020
_	_	_	_	_	62,148	52,190		Q2
_	_	_	_	_	130,143	130,143		Q3
_	_	_	_	_	118,502	81,694		Q4
_	_	_	_	_	67,616	52,296	_	Q1 2021
=	=	=	=	_	16,133	16,133		Jan. 2020
=	=	=	=	_	15,216	15,216		Feb.
=	=	=	=	_	17,769	17,769		Mar.
-	-	-	-	_	27,383	17,425		Apr.
=	=	=	=	=	34,765	34,765		May
=	=	=	=	=	=	=	=	Jun.
=	=	=	=	=	38,996	38,996		Jul.
=-	-	_	_	_	33,555	33,555		Aug.
=	_	_	=	_	57,592	57,592		Sep.
=	=	=	=	=	50,750	34,049		Oct.
=	=	=	=	=	20,107	-	=	Nov.
=	=	=	=	=	47,645	47,645		Dec.
=	=	=	=	=	30,639	15,319		Jan. 2021
_	_	_	_	=	16,139	16,139		Feb.
_	_	_	_	_	20,838	20,838	_	Mar.

イクシス・ フィールド・ コンテ'ンセート Ichthy-C	ハ°ブ°アニューキ'ニア Papua New Guinea ハ°ブ°ア・ ストレート・ラン・ フューエル・オイル Papua-Fo	Year, Quarter & Month
102,906 102,395	29,073 33,843	C.Y. 2016 C.Y. 2017 C.Y. 2018 C.Y. 2019 C.Y. 2020
102,906 102,395	,	F.Y. 2019 F.Y. 2020 Q1 2020
80,887 21,508	9,958 - 36,808 15,320	Q3 Q4
- - - -	- - - 9,958	
33,555 47,332	-	May Jun. Jul. Aug. Sep.
21,508 - - - - -	16,701 20,107 - 15,320	

(3)非精製用出荷内訳 / Shipment of Crude Oil for Non-Refining



	電力用(つづき))						
年•期•月	アラブ 首長国連 中東計 United Ara Emirates		アフリカ計	スーダン計			チャト゛ Chad	ガボン計
	Middle East	ウムシャイフ	Africa	Sudan	ナイル	ダル・ブレンド	ト゛ハ゛・フ゛レント゛	Gabon
		U-Shaif			Nile	Dar-B	Doba-B	
平成28年 29 30	- -	- -	707,628 51,079	175,391 -	113,267 -	62,124	217,023	315,214 51,079
令和 1 2	48 -	48 -	339	- - -	- - -	_ _ _	- - -	339
令和 1年度 2	48	48	339	-	- -		-	339
令和 2年 1~ 3月 4~ 6	- -	_ _	_	_ _	_ _	-	_ _	- -
7~ 9 10~12 令和 3年 1~ 3月	- - -	- - -	- - -	- - -	- - -	- -	- - -	- - -
令和 2年 1月 2	-	-	-	_	-	_	-	-
3 4	- - -	- -	- -	_ _ _	- -	_ _ _	- -	- - -
5 6 7	- - -	- - -	_ _ _	- - -	- - -	_ _ _	- -	- - -
8 9 10	- -	_ _	_ _	_ _	-	_ _		-
11 12	- - -	- - -	- - -	_ _ _	- - -	- - -	- - -	- - -
令和 3年 1月 2 3	- - -	- - -	- - -	- - -	- - -	_ _ _	- - -	- - -

(単位:kl/Unit:kl) マレーシア Year, イント・ネシア計 Malaysia Quarter & Month ペ゚ナラ・ブレント゛ カシ゛・セモカ゛ チム・サオ シンタ シュリー スマトラ・ライト ウイドリー Indonesia Sumatr-LChim-Sao Penara-B Cinta Duri Widuri Kajisemo 138,960 C.Y. 2016 6,532 C.Y. 2017 - C.Y. 2018 - C.Y. 2019 1,072,300 2,673,140 110,535 1,259,390 18,677 91,955 765,433 447,775 1,259,695 14,742442,794 30,194 5,013 776,461 140 328,415131 _ 44,244 5,002 39,242 68,257 58,255 10,002 C.Y. 2020 F.Y. 2019 F.Y. 2020 23,095 5,002 18,093 196,635 150,033 46,602 Q1 2020 - Q2 - Q3 -68,257 58,255 10,002 Q4 128,378 91,778 36,600 Q1 2021 Jan. 2020 Feb. Mar. Apr. May Jun. Jul. Aug. Sep. Oct. Nov. 68,257 58,255 10,002 Dec. 81,709 106,566 24,857 Jan. 2021 8,402 3,341 11,807 3,405 Feb.

6,664

Mar.

10,005

	石油化学用計							
Year, Quarter & Month	Petro Chemical				オーストラリア計	大洋州計		
& Month		エンフィールト	スタク゛	ワント・ゥー	Australia	Oceania	ラビ・エキスポ [°] ート・ ブレント	ラビ・ライト
		Enfield	Stag	Wandoo			Rabi-Bld	Rabi-L
C.Y. 2016 C.Y. 2017 C.Y. 2018 C.Y. 2019 C.Y. 2020	252,575 222,133 54,012	106,360 53,007 26,814 -	49,306 - 15,872 - -	25,657 - - - - -	181,323 53,007 42,686 -	181,323 53,007 42,686 -	259,209 51,079 - 338 -	56,005 - - 1
F.Y. 2019 F.Y. 2020		- -	- -	- -	- -	- -	338	1 -
Q1 2020		-	-	_	-	_	_	-
Q2 Q3		_	-	_ _	-			-
Q4 Q1 2021	_	-	_ _	-	_ _	_ _	_ _	_ _
Jan. 2020		-	-	-	-	_	-	_
Feb. Mar.		_	_	_				_
Apr.		_	_	_	_	_	_	_
May	_	_	_	_	_	_	_	_
Jun.		-	_	_	-	_	_	_
Jul. Aug.		_	_	_	_	_	_	_
Sep.	_	_	_	_	_	_	_	_
Oct.	-	-	_	_	_	_	_	-
Nov.		-	_	_	_	_	_	-
Dec.		_	_	_	_	_	_	-
Jan. 2021 Feb.		_	_	_	_	_		_
Mar.		_	_	_	_	_	_	_



	石油化学用(つ	ベキ)						
	有価化子用(*プ	73)				1		
年・期・月	中東計	イラン Iran	カタール計			アラフ [*] 首長国連邦 United Arab Emirates	アフリカ計	モサ`ンヒ`ーク Mozambique
	Middle East	サウス・ハ゜ース・ コンテ゛ンセート	Qatar	ローサルファー・ コンテ`ンセート	デ゚オト゚ライス゚ト゚・ フィールト゚・コンテ゚ンセート	シャルシ [*] ャ・ コンテ [*] ンセート	Africa	テマネ・ コンテ [・] ンセート
		S-Pars-C		Lowsul-C	Deod-F-C	Sharja-C		Temane-C
平成28年 29 30	73,433 151,234	36,949 - -	36,484 113,505	113,505 -	36,484 - -	37,729 -	- - 18,857	- - 18,857
令和 1 2	_ _		-					
令和 1年度 2	_ _	_ _	- -	-	_ _		- -	- -
令和 2年 1~ 3月 4~ 6	_ _	_ _	- -	- -	_ _		-	-
7~ 9 10~12 令和 3年 1~ 3月	- - -	_ _ _	- - -	- - -	- - -	- - -	- - -	- - -
令和 2年 1月 2	_ _	_ _	_ _	-	_ _	_ _	- -	-
3 4 5	- -			- -	_ _	_ _	_ _	- -
6 7	_ _ _	_ _ _	- -	_ _ _	_ _ _	_ _ _	_ _ _	_ _ _
8 9 10	_ _ _	_ _ _	_ _ _	- - -	_ _ _	_ _ _	_ _ _	- - -
11 12 令和 3年 1月	_ _	_ _	-	-	-	_ _	- -	- -
ライル 5年 1月 2 3	- - -	_ _ 	- - -	- - -	- - -		- - -	- - -

								\longrightarrow
	その他用(つづ	き)						
年・期・月	中東計	サウジアラビア計			カタール Qatar	アラフ [*] 首長国連邦 United Arab Emirates	大洋州計	オーストラリア Australia
	Middle East	Saudi Arabia	アラヒアン・ライト	アラヒ [・] アン・ ミテ・ィアム	アル・シャヒーン	ダス	Oceania	ワンドゥー
			Arab-L	Arab-M	A-Shahen	Das		Wandoo
平成28年	37,522	31,232	7,900	23,332	1,940	4,350	132,134	132,134
29	8,244	8,244	8,244	-	-	-	127,079	127,079
30	5,202	5,202	5,202	-	-	-	124,729	124,729
令和 1	5,037	5,037	5,037	_	-	_	122,586	122,586
2	5,050	5,050	5,050	-	_	-	99,161	99,161
令和 1年度	5,099	5,099	5,099	_	_	_	119,886	119,886
2	4,881	4,881	4,881	_	_	-	102,478	102,478
令和 2年 1~ 3月	1,400	1,400	1,400	_	_	_	29,839	29,839
4~ 6	1,400	1,400	1,400	_	_	_	26,394	26,394
$7\sim 9$	1,050	1,050	1,050	_	_	_	17,598	17,598
10~12	1,200	1,200	1,200	_	_	_	25,330	25,330
令和 3年 1~ 3月	1,231	1,231	1,231	-	-	-	33,156	33,156
令和 2年 1月	_	_	_	_	_	_	6,947	6,947
2	1,400	1,400	1,400	_	_	_	8,636	8,636
3		, _	, _	-	_	-	14,256	14,256
4	1,400	1,400	1,400	_	-	_	7,197	7,197
5		_	_		-		10,293	10,293
6	-	_	_	_	-	_	8,904	8,904
7	1,050	1,050	1,050	_	-	_	6,247	6,247
8		· -	· -	_	-	_	7,252	7,252
9	_	_	_	_	_	_	4,099	4,099
10	_	_	_	_	_	_	11,988	11,988
11	_	_	_	_	_	_	6,949	6,949
12	1,200	1,200	1,200	-	-	-	6,393	6,393
令和 3年 1月	_	_	_	_	_	_	12,297	12,297
2	1,231	1,231	1,231	-	-	-	8,749	8,749
3	-	_	_	_	_	_	12,110	12,110

(単位:kl/Unit:kl)

						(年	单位:kl/Unit:kl)	
					その他用計			
大洋州計	オーストラリア計				Other	南方計	イント・ネシア	Year,
八十四日	オーヘトノリノ 買し				Industries	刊刀司	Indonesia	Quarter & Month
Oceania	Australia	ノースウエスト・シェルフ・ コンテ [*] ンセート	プルート・ コンデンセート	ウィートストーン・ コンテ [*] ンセート		South East Asia	ジュリー	& Month
		N•W•S-C	Pluto-C	Whtstn-C			Duri	
45,086	45,086	-	45,086	_	181,979	12,323	12,323	C.Y. 2016
101,341	101,341	48,236	53,105	_	156,427	21,104		C.Y. 2017
203,276	203,276	94,981	108,295	-	154,307	24,376		C.Y. 2018
54,012	54,012	-		54,012	136,177	8,554	8,554	C.Y. 2019
_	_	_	_	_	104,211	_	_	C.Y. 2020
54,012	54,012	_	_	54,012	126,686	1,701	1,701	F.Y. 2019
_	-	-	-	_	107,359	_		
_	_	_	_	_	31,239	_	_	Q1 2020
_	_	_		_	27,794	_	_	Q2
_	_	_	_	_	18,648	_	_	Q3
_	_	_	_	_	26,530	_	_	Q4
-	-	-	-	-	34,387	_	-	Q1 2021
_	_	_	_	_	6,947	_	_	Jan. 2020
_	_	_	_	_	10,036	_	_	Feb.
_	_	_	_	_	14,256	_	_	Mar.
_	_	_	_	_	8,597	_	_	Apr.
_	_	-		-	10,293	_	-	May
_	_	-		-	8,904	_	-	Jun.
-	_	_	_	_	7,297	_	-	Jul.
_	_	_	_	_	7,252	_	_	Aug.
-	_	_	_	_	4,099	_	-	Sep.
-	_	_	_	_	11,988	_	-	Oct.
-	_	_	_	_	6,949	_	-	Nov.
-	-	-	-	-	7,593	-	-	Dec.
_	_	_	_	_	12,297	_	-	Jan. 2021
_	_	_	_	_	9,980	_	-	Feb.
	_	_	_	_	12,110	_	_	Mar.

Year, Quarter & Month

C.Y. 2016 C.Y. 2017 C.Y. 2018 C.Y. 2019 C.Y. 2020

F.Y. 2019 F.Y. 2020

Q1 2020 Q2 Q3 Q4 Q1 2021

Jan. 2020
Feb.
Mar.
Apr.
May
Jun.
Jul.
Aug.
Sep.
Oct.
Nov.
Dec.
Jan. 2021
Feb.
Mar.

(4)原油処理及び原油在庫 / Crude Oil Processing and Inventory ①原油処理 / Crude Oil Processing

	合計			精製業者			潤滑油業者
/ -: ## □				計			計
年・期・月	Total	輸入	国産	Refiners	輸入	国産	Lubricant
		Imported	Domestic	Total	Imported	Domestic	Manufacturers
		Crude Oil	Crude Oil		Crude Oil	Crude Oil	Total
平成 28年	191,119,527	190,583,327	536,200	190,865,372	190,330,980	534,392	252,347
29	186,785,831	186,237,686	548,145	186,534,133	185,985,988	548,145	251,698
30	177,770,647	177,250,238	520,409	177,502,877	176,982,468	520,409	267,770
令和 1	177,048,024	176,540,466	507,558	176,787,722	176,280,164	507,558	260,302
2	145,229,769	144,787,326	442,443	145,016,852	144,574,409	442,443	212,917
令和 1年度	173,951,247	173,462,627	488,620	173,701,069	173,212,449	488,620	250,178
2	139,267,534	138,804,519	463,015	139,050,670	138,587,655	463,015	216,864
令和 2年 1~ 3月	42,866,187	42,754,283	111,904	42,802,908	42,691,004	111,904	63,279
4~ 6	32,484,720	32,360,001	124,719	32,430,901	32,306,182	124,719	53,819
$7\sim 9$	33,002,093	32,909,101	92,992	32,954,846	32,861,854	92,992	47,247
10~12	36,876,769	36,763,941	112,828	36,828,197	36,715,369	112,828	48,572
令和 3年 1~ 3月	36,903,952	36,771,476	132,476	36,836,726	36,704,250	132,476	67,226
令和 2年 1月	15,292,984	15,260,170	32,814	15,271,857	15,239,043	32,814	21,127
2	13,430,745	13,389,618	41,127	13,408,567	13,367,440	41,127	22,178
3	14,142,458	14,104,495	37,963	14,122,484	14,084,521	37,963	19,974
4	12,344,030	12,291,766	52,264	12,327,302	12,275,038	52,264	16,728
5	10,222,839	10,189,511	33,328	10,204,610	10,171,282	33,328	18,229
6	9,917,851	9,878,724	39,127	9,898,989	9,859,862	39,127	18,862
7	10,338,433	10,305,838	32,595	10,328,077	10,295,482	32,595	10,356
8	11,572,362	11,530,206	42,156	11,552,964	11,510,808	42,156	19,398
9	11,091,298	11,073,057	18,241	11,073,805	11,055,564	18,241	17,493
10	11,234,302	11,200,330	33,972	11,215,667	11,181,695	33,972	18,635
11	11,987,910	11,951,209	36,701	11,976,125	11,939,424	36,701	11,785
12	13,654,557	13,612,402	42,155	13,636,405	13,594,250	42,155	18,152
令和 3年 1月	13,447,394	13,409,757	37,637	13,424,764	13,387,127	37,637	22,630
2	11,321,526	11,275,706	45,820	11,301,028	11,255,208	45,820	20,498
3	12,135,032	12,086,013	49,019	12,110,934	12,061,915	49,019	24,098

	nventory of Cr	ude Oil					\longrightarrow
(-) 110 - 10	合計			精製業者計			潤滑油業者計
年•期•月	Total	輸入	国産	Refiners	輸入	国産	Lubricant
		Imported Crude Oil	Domestic Crude Oil	Total	Imported Crude Oil	Domestic Crude Oil	Manufacturers Total
平成 28年 29 30 令和 1 2 令和 1年度	14,076,605 13,662,704 12,659,407 11,745,857 10,603,153 12,195,010 9,573,050	13,964,669 13,554,898 12,587,807 11,672,724 10,481,207 12,104,198 9,470,649	111,936 107,806 71,600 73,133 121,946	10,371,286 10,286,517 9,365,920 9,867,893 7,998,782 9,388,769 7,791,139	10,310,222 10,229,574 9,338,176 9,830,995 7,945,265 9,332,872 7,739,830	61,064 56,943 27,744 36,898 53,517 55,897 51,309	9,626 9,471 8,692 12,293 7,834 19,943 7,617
令和 2年 1~ 3月 4~ 6 7~ 9 10~12 令和 3年 1~ 3月	12,195,010 13,310,010 12,558,969 10,603,153 9,573,050	12,104,198 13,223,016 12,451,043 10,481,207 9,470,649	90,812 86,994 107,926 121,946 102,401	9,388,769 9,541,120 9,229,860 7,998,782 7,791,139	9,332,872 9,502,465 9,174,261 7,945,265 7,739,830	55,897 38,655 55,599 53,517 51,309	19,943 9,783 9,480 7,834 7,617
令和 2年 1月 2 3 4 5 6 7 8 9 10 11 12 令和 3年 1月 2	11,043,832 10,870,391 12,195,010 13,029,789 14,084,692 13,310,010 13,309,075 13,391,575 12,558,969 12,504,094 11,546,290 10,603,153 9,939,303 10,106,125	10,957,249 10,787,047 12,104,198 12,951,288 14,002,063 13,223,016 13,214,099 13,301,508 12,451,043 12,389,237 11,425,756 10,481,207 9,821,626 10,005,332	86,583 83,344 90,812 78,501 82,629 86,994 94,976 90,067 107,926 114,857 120,534 121,946 117,677 100,793	9,480,350 9,180,832 9,388,769 9,526,092 10,351,963 9,541,120 10,398,668 9,975,414 9,229,860 9,517,229 8,928,954 7,998,782 7,682,215 7,858,756	9,438,232 9,140,246 9,332,872 9,488,893 10,309,227 9,502,465 10,346,534 9,936,245 9,174,261 9,456,915 8,867,921 7,945,265 7,624,780 7,807,110	42,118 40,586 55,897 37,199 42,736 38,655 52,134 39,169 55,599 60,314 61,033 53,517 57,435 51,646	9,608 7,031 19,943 10,127 11,745 9,783 13,450 11,500 9,480 14,061 9,218 7,834 9,595 7,473

(単位:kl/Unit:kl)

1	.KI/ CIIIt.KI/	(1 1-4			
Year,			その他業者		
Quarter			計		
& Month	国産	輸入	Other	国産	輸入
	Domestic	Imported	Establishments	Domestic	Imported
	Crude Oil	Crude Oil	Total	Crude Oil	Crude Oil
C.Y. 2016			1,808		252,347
C.Y. 2017	1,000	_	1,000	_	251,698
C.Y. 2018	_	_	_	_	267,770
C.Y. 2019	_	_	_	_	260,302
C.Y. 2020	_	_	_	_	212,917
0.11. 2020					212,311
F.Y. 2019	_	_	_	_	250,178
F.Y. 2020	_	_	_	_	216,864
					,
Q1 2020	_	-	-	-	63,279
Q2	_	_	_	-	53,819
Q3	_	_	_	-	47,247
Q4	_	_	_	-	48,572
Q1 2021	_	_	_	-	67,226
Jan. 2020	-	-	-	-	21,127
Feb.	-	-	-	-	22,178
Mar.	_	-		-	19,974
Apr.	_	-		-	16,728
May	_	-		-	18,229
Jun.	_	-		-	18,862
Jul.	-	-	-	-	10,356
Aug.	-	_	-	-	19,398
Sep.	-	-		-	17,493
Oct.	-	_	-	-	18,635
Nov.	-	_	-	-	11,785
Dec.	_	_	-	-	18,152
Jan. 2021	-	_	-	-	22,630
Feb.	_	_	-	-	20,498
Mar.	-	_		_	24,098

(単位:kl/Unit:kl)

		7 ~ M. W. =			++ bt. St. l++==				
		その他業者			基地・油槽所			採油業者	3.7
		計			計			Oil drilling	Year,
		ļ "' ,						enterprises	Quarter
輸入	国産	Other	輸入	国産	Oil	輸入	国産	国産	& Month
I	Domestic	Establishments	T	Domestic	stockpiling	I	Domestic	Domestic	
Imported Crude Oil	Crude Oil		Imported Crude Oil		bases	Imported Crude Oil	Crude Oil	Crude Oil	
	Crude Oil	Total	Crude Oil	Crude Oil	Total				
9,626	-		_	-	3,658,995	3,644,821	14,174		C.Y. 2016
9,471	-	-	-	-	3,330,939	3,315,853	15,086		C.Y. 2017
8,692	-	-	-	-	3,250,976	3,240,939	10,037		C.Y. 2018
12,293	-	-	-	-	1,838,252	1,829,436	8,816		C.Y. 2019
7,834	-	-	-	-	2,557,914	2,528,108	29,806	38,623	C.Y. 2020
19,943	_	_	_	_	2,758,992	2,751,383	7,609		F.Y. 2019
7,617	_	-	-	_	1,735,105	1,723,202	11,903	39,189	F.Y. 2020
10.040					0.750.000	0.751.000	7.000	07.000	01 0000
19,943	_	_	_	-	2,758,992	2,751,383	7,609		Q1 2020
9,783	_	_	_	_	3,723,015	3,710,768	12,247	36,092	
9,480	_	_	_	-	3,284,448	3,267,302	17,146	35,181	*
7,834	_	_	_	-	2,557,914	2,528,108	29,806	38,623	
7,617	_	_	_	_	1,735,105	1,723,202	11,903	39,189	Q1 2021
9,608				_	1,523,314	1,509,409	13,905	20 560	Jan. 2020
7,031	_	_	_	_	1,651,669	1,639,770	11,899	30,859	
19,943	_	_	_	_	2,758,992	2,751,383	7,609	27,306	
10,127		_	_	_	3,464,181	3,452,268	11,913	29,389	
11,745	_	_	_	_	3,691,629	3,681,091	10,538	29,355	
9,783	_	_	_	_	3,723,015	3,710,768	12,247	36,092	
13,450	_	_	_	_	2,863,652	2,854,115	9,537	33,305	
11,500	_	_	_	_	3,368,830	3,353,763	15,067	35,831	
9,480	_	_	_	_	3,284,448	3,267,302	17,146	35,181	
14,061	_	_	_	_	2,941,269	2,918,261	23,008	31,535	
9,218	_	_	_	_	2,573,678	2,548,617	25,061	34,440	
7,834	_	_	_	_	2,557,914	2,528,108	29,806	38,623	
9,595	_	_	_	_	2,205,232	2,187,251	17,981		Jan. 2021
7,473	_	_	_	_	2,200,230	2,190,749	9,481	39,666	
7,617	_	_	_	_	1,735,105	1,723,202	11,903	39,189	

2. 石油製品 / Petroleum Products

(1)石油製品需給総括 / Supply and Demand Summary of Petroleum Products

①令和 2年 / (C.Y.2020)

<u> </u>	(0.1.2020)								
区 分	燃料油計	ガソリン	ナフサ	ジェット	灯油	軽油	重油		
<u></u> Б Л	が47 (田 p l	N / Y V	1 / 9	燃料油	〉1 1円	" 土田	- 単個	A重油	B·C重油
	Total of Main Petroleum Products	Gasoline	Naphtha	Jet Fuel	Kerosene	Gas Oil	Fuel Oil Total	Fuel Oil A	Fuel Oil B•C
年初在庫計	9,666,523	1,727,692	1,457,267	850,646	2,300,430	1,393,019	1,937,469	731,248	1,206,221
製油所在庫	5,110,010	753,112	983,981	493,039	948,285	753,630	1,177,963	291,478	886,485
製造·輸入業者 在庫	4,556,513	974,580	473,286	357,607	1,352,145	639,389	759,506	439,770	319,736
受入合計	177,354,575	48,396,232	41,411,197	8,216,337	16,045,422	36,201,636	27,083,751	11,461,793	15,621,958
生産(製油所)	138,819,305	44,134,924	13,377,814	8,034,465	13,252,451	34,214,167	25,805,484	11,103,098	14,702,386
輸入	34,955,953	3,127,198	27,977,796	92,324	2,103,609	1,217,469	437,557	123,613	313,944
品種振替による 増量	271,608	4,999	-	-	48,431	75,200	142,978	97,807	45,171
石油化学よりの返還	-	-	-	-	-	-	-	-	-
その他の受入量	3,307,709	1,129,111	55,587	89,548	640,931	694,800	697,732	137,275	560,457
払出合計	176,764,022	48,118,363	41,216,323	8,283,320	16,032,364	35,956,476	27,157,176	11,425,505	15,731,671
国内向販売	151,290,077	45,774,236	40,055,286	3,244,887	14,074,518	31,888,840	16,252,310	10,028,445	6,223,865
輸出	21,330,362	2,322,527	_	4,781,020	1,313,743	3,962,210	8,950,862	1,327,820	7,623,042
品種振替による 減量	1,906,194	10,025	994,184	164,040	421,906	104,104	211,935	1,149	210,786
自家消費	1,876,932	328	24,131	-	222,197	1,322	1,628,954	55,983	1,572,971
その他の払出量	360,457	11,247	142,722	93,373	-	-	113,115	12,108	101,007
年末在庫計	10,257,076	2,005,561	1,652,141	783,663	2,313,488	1,638,179	1,864,044	767,536	1,096,508
製油所在庫	5,138,107	765,604	1,223,320	473,706	854,066	743,189	1,078,222	300,592	777,630
製造·輸入業者 在庫	5,118,969	1,239,957	428,821	309,957	1,459,422	894,990	785,822	466,944	318,878

注 1: 国内向販売=(年初在庫+受入) - (年末在庫+国内向販売以外の各払出項目)

注 2: P・P=プロパン・プロピレン、P・B=プロパン・ブタン、プロピレン・ブチレン等プロパン、プロピレンを主成分とするもの。 B・B=ブタン・ブチレンを主成分とするもの。

(単位:kl、アスファルト以降:t/Unit: kl, from Asphalt onward is ton)

			(半江.KI、	/ /// //VIEA	年・t/ UIIIt. KI	, ii oiii Aspiiaii	t onward is ton)	
潤滑油	アスファルト	グリース	パラフィン	液化石油ガ	ス P•P, P•B	B•B	液化天然ガス	Category
Lubricating Oil	Asphalt	Grease	Paraffin Wax	LPG	r · r , r · D	ם ים	LNG	
460,599	208,161	8,719	16,254	1,838,997	1,201,390	637,607	105,723	Inventory at Start of Year
170,119	154,314	_	4,563	205,215	75,821	129,394	_	Refiners
290,480	53,847	8,719	11,691	1,633,782	1,125,569	508,213	105,723	Manufacturers and Importers
2,273,970	2,404,110	60,269	84,568	12,972,160	9,926,740	3,045,420	68,521,432	Total Receipts
2,026,775	2,387,183	51,447	75,415	3,042,186	1,679,121	1,363,065	_	Production Division
195,920	8,030	1,735	9,153	9,885,612	8,247,619	1,637,993	67,858,212	Imports
-	90	7,087	-	44,362	-	44,362	1,095	Increase in Quantity by Conversion to Another Product
-	-	_	-	-	_	_	_	Return from Petrochemical Industry
51,275	8,807	-	-	-	-	-	662,125	Other Receipts
2,266,307	2,439,072	61,063	83,495	13,355,543	10,247,405	3,108,138	68,505,381	Total Shipments
1,419,764	1,917,093	45,723	39,833	10,302,518	9,164,956	1,137,562	68,501,464	Domestic Sales
749,232	23,765	633	42,715	133,245	110,328	22,917	-	Exports
12,258	6,214	_	-	705,239	63,514	641,725	-	Decrease in Quantity by Conversion to Another Product
73,836	472,714	1	-	213,253	29,952	183,301	854	Own Consumption
11,217	19,286	14,706	947	2,001,288	878,655	1,122,633	3,063	Other Shipments
468,262	173,199	7,925	17,327	1,455,614	880,725	574,889	121,774	Inventory at End of Year
182,964	125,035	-	5,795	201,728	72,613	129,115	_	Refiners
285,298	48,164	7,925	11,532	1,253,886	808,112	445,774	121,774	Manufacturers and Importers

Note 1 : Domestic Sales = (Inventory at Start of Year + Total Receipts) - (Inventory at End of Year + Total Shipments except Domestic Sales) Note 2 : $P \cdot P$ is Propane • Propylene; $P \cdot B$ is Propane • Butane • Butane • Butylene.

②令和 2年度 / (F.Y.2020)

区 分	燃料油計	ガソリン	ナフサ	ジェット	灯油	軽油	重油		
	Total of Mai			燃料油				A重油	B·C重油
	Total of Main Petroleum Products	Gasoline	Naphtha	Jet Fuel	Kerosene	Gas Oil	Fuel Oil Total	Fuel Oil A	Fuel Oil B•C
年初在庫計	8,737,380	1,870,435	1,424,279	815,744	1,445,009	1,410,072	1,771,841	712,128	1,059,713
製油所在庫	4,740,549	778,494	996,118	490,115	700,378	716,197	1,059,247	298,997	760,250
製造·輸入業者 在庫	3,996,831	1,091,941	428,161	325,629	744,631	693,875	712,594	413,131	299,463
受入合計	174,289,778	47,815,059	41,368,118	6,633,491	16,577,433	34,962,876	26,932,801	11,625,909	15,306,892
生産(製油所)	133,450,846	43,478,260	12,461,657	6,438,241	13,090,143	32,671,129	25,311,416	11,323,820	13,987,596
輸入	36,833,877	3,013,692	28,852,839	78,618	2,718,329	1,448,994	721,405	115,155	606,250
品種振替による 増量	258,770	5,056	-	-	71,046	35,351	147,317	96,419	50,898
石油化学よりの 受入	-	-	-	-	-	-	-	-	-
その他の受入量	3,746,285	1,318,051	53,622	116,632	697,915	807,402	752,663	90,515	662,148
払出合計	174,235,761	47,694,649	41,431,344	6,762,078	16,538,093	34,894,118	26,915,479	11,625,704	15,289,775
国内向販売	151,539,950	45,232,859	40,322,837	2,733,058	14,497,990	31,868,982	16,884,224	10,226,050	6,658,174
輸出	18,483,396	2,451,485	-	3,780,034	1,299,995	2,899,710	8,052,172	1,292,047	6,760,125
品種振替による 減量	2,116,290	10,001	1,078,781	209,994	483,755	124,387	209,372	1,149	208,223
自家消費	1,965,647	304	25,154	-	256,353	1,039	1,682,797	74,250	1,608,547
その他の払出量	130,478	-	4,572	38,992	-	-	86,914	32,208	54,706
年末在庫計	8,791,397	1,990,845	1,361,053	687,157	1,484,349	1,478,830	1,789,163	712,333	1,076,830
製油所在庫	4,398,952	708,226	1,035,663	396,546	664,580	571,374	1,022,563	290,919	731,644
製造·輸入業者 在庫	4,392,445	1,282,619	325,390	290,611	819,769	907,456	766,600	421,414	345,186

注 1: 国内向販売=(年初在庫+受入) - (年末在庫+国内向販売以外の各払出項目)

注 2: P・P=プロパン・プロピレン、P・B=プロパン・ブタン、プロピレン・ブチレン等プロパン、プロピレンを主成分とするもの。 B・B=ブタン・ブチレンを主成分とするもの。

(単位:kl、アスファルト以降:t/Unit: kl, from Asphalt onward is ton)

			(+12.111)	, , ,	14.0/ CIIIC. III	, irom riophan	t onward is ton)	T
潤滑油	アスファルト	グリース	パラフィン	液化石油ガ	л Р•Р, Р•В	B•B	液化天然ガス	Category
Lubricating Oil	Asphalt	Grease	Paraffin Wax	LPG	1 1,1 D	ם ם	LNG	
504,522	223,956	8,893	16,275	1,610,562	1,022,180	588,382	86,709	Inventory at Start of Year
204,557	166,773	-	3,993	238,512	92,720	145,792	-	Refiners
299,965	57,183	8,893	12,282	1,372,050	929,460	442,590	86,709	Manufacturers and Importers
2,284,761	2,287,319	62,728	89,388	13,290,184	10,281,744	3,008,440	69,162,232	Total Receipts
2,029,653	2,276,898	53,742	80,355	3,013,450	1,671,543	1,341,907	-	Production Division
192,810	7,019	1,670	9,033	10,234,165	8,610,201	1,623,964	68,577,881	Imports
-	30	7,316	-	42,569	-	42,569	1,333	Increase in Quantity by Conversion to Another Product
-	-	_	-	-	-	_	-	Return from Petrochemical Industry
62,298	3,372	-	-	-	-	-	583,018	Other Receipts
2,338,686	2,349,577	62,856	88,698	13,334,634	10,355,597	2,979,037	69,176,782	Total Shipments
1,430,267	1,964,628	46,511	38,073	10,334,062	9,284,041	1,050,021	69,172,824	Domestic Sales
812,851	17,765	671	49,705	117,480	94,562	22,918	_	Exports
12,397	6,214	_	-	645,216	58,743	586,473	_	Decrease in Quantity by Conversion to Another Product
75,220	328,407	-	-	209,630	27,041	182,589	895	Own Consumption
7,951	32,563	15,674	920	2,028,246	891,210	1,137,036	3,063	Other Shipments
450,597	161,698	8,765	16,965	1,566,112	948,327	617,785	72,159	Inventory at End of Year
177,166	118,465	-	5,021	207,791	81,736	126,055	-	Refiners
273,431	43,233	8,765	11,944	1,358,321	866,591	491,730	72,159	Manufacturers and Importers

Note 1 : Domestic Sales = (Inventory at Start of Year + Total Receipts) - (Inventory at End of Year + Total Shipments except Domestic Sales) Note 2 : $P \cdot P$ is Propane • Propylene; $P \cdot B$ is Propane • Butane • Butane • Butylene.

(2)石油製品製造業者・輸入業者受払 /

Receipt and Shipment of Petroleum Products by Manufacturers and Importers

①令和 2年 / (C.Y.2020)

区分	燃料油計	ガソリン	ナフサ	ジェット	灯油	軽油	重油		
	於村田田	73 7 9 2	7 2 9	燃料油	Y] {田	平土 (四	里仰	A重油	B·C重油
	Total of Main Petroleum Products	Gasoline	Naphtha	Jet Fuel	Kerosene	Gas Oil	Fuel Oil Total	Fuel Oil A	Fuel Oil B•C
年初在庫	4,556,513	974,580	473,286	357,607	1,352,145	639,389	759,506	439,770	319,736
受入合計	411,278,980	118,080,908	80,910,819	17,100,135	44,369,581	89,273,008	61,544,529	29,140,326	32,404,203
生産部門よりの 受入	171,189,802	47,807,129	36,544,258	8,351,607	14,412,478	36,425,889	27,648,441	11,637,273	16,011,168
輸入	34,955,953	3,127,198	27,977,796	92,324	2,103,609	1,217,469	437,557	123,613	313,944
製造業者・輸入 業者よりの購入・ 融通	126,005,617	38,073,795	13,865,318	5,571,881	15,151,061	30,901,535	22,442,027	9,988,994	12,453,033
販売業者よりの 購入	7,942,963	3,249,441	44	15,203	1,555,727	1,481,916	1,640,632	1,296,963	343,669
品種振替による 増量	311,270	6,379	-	633	87,751	64,283	152,224	78,254	73,970
石油化学よりの 返還	-	_	_	_	_	_	-	_	_
その他の受入量	70,873,375	25,816,966	2,523,403	3,068,487	11,058,955	19,181,916	9,223,648	6,015,229	3,208,419
払出合計	410,716,524	117,815,531	80,955,284	17,147,785	44,262,304	89,017,407	61,518,213	29,113,152	32,405,061
消費者·販売業 者向販売	183,201,314	53,624,191	48,057,741	3,247,658	17,917,768	38,012,781	22,341,175	13,177,257	9,163,918
製造業者・輸入 業者への販売・ 融通	137,904,252	37,162,214	30,280,704	5,966,401	14,545,520	28,436,754	21,512,659	8,688,272	12,824,387
輸出	21,330,362	2,322,527	-	4,781,020	1,313,743	3,962,210	8,950,862	1,327,820	7,623,042
品種振替による 減量	311,542	7,297	6,240	80,394	64,556	117,937	35,118	3,894	31,224
自家消費	42,931	200	61	-	2,693	609	39,368	25,847	13,521
その他の払出量	67,926,123	24,699,102	2,610,538	3,072,312	10,418,024	18,487,116	8,639,031	5,890,062	2,748,969
年末在庫	5,118,969	1,239,957	428,821	309,957	1,459,422	894,990	785,822	466,944	318,878

注: $P \cdot P = \mathcal{I}$ ロパン・ \mathcal{I} ロピレン、 $P \cdot B = \mathcal{I}$ ロパン・ブタン、 \mathcal{I} ロピレン・ブチレン等 \mathcal{I} ロパン、 \mathcal{I} ロピレンを主成分とするもの。 $B \cdot B = \mathcal{I}$ タン・ブチレンを主成分とするもの。

(単位:kl、アスファルト以降:t/Unit: kl, from Asphalt onward is ton)

			(単位:kl、	ノスノアルト以	降:t/Unit: Ki	, from Asphali	t onward is ton)	
潤滑油	アスファルト	グリース	パラフィン	液化石油ガ	ス P•P, P•B	B•B	液化天然ガス	Category
Lubricating Oil	Asphalt	Grease	Paraffin Wax	LPG			LNG	
290,480	53,847	8,719	11,691	1,633,782	1,125,569	508,213	105,723	Inventory at Start of Year
6,048,076	4,764,470	98,541	119,715	27,352,270	20,883,173	6,469,097	70,200,832	Total Receipts
2,564,898	2,130,811	51,447	80,992	4,193,494	2,475,719	1,717,775	63	Production Division
195,920	8,030	1,735	9,153	9,885,612	8,247,619	1,637,993	67,858,212	Imports
1,874,009	2,056,325	20,029	20,785	8,587,889	6,123,274	2,464,615	118,205	Purchase or Loans from Manufacturers and Importers
54,867	38,162	732	5,742	1,549,440	1,335,747	213,693	1,412,808	Purchase from Wholesalers and Retailers
272	96	7,087	-	44,431	61	44,370	1,095	Increase in Quantity by Conversion to Another Product
_	-	-	_	_	-	_	_	Return from Petrochemical Industry
1,358,110	531,046	17,511	3,043	3,091,404	2,700,753	390,651	810,449	Other Received
6,053,258	4,770,153	99,335	119,874	27,732,166	21,200,630	6,531,536	70,184,781	Total Shipments
2,085,210	2,675,863	53,086	47,816	13,453,526	10,158,847	3,294,679	69,011,495	Sales to Consumers, Wholesalers and Retailers
1,835,612	1,528,911	13,398	25,353	9,007,230	7,306,582	1,700,648	1,021,045	Sales or Loans to Manufacturers and Importers
749,232	23,765	633	42,715	133,245	110,328	22,917	_	Exports
7,177	6	-	-	45,473	45,465	8	-	Decrease in Quantity by Conversion to Another Product
57,975	83	1	-	-	-	-	854	Own Consumption
1,318,052	541,525	32,217	3,990	5,092,692	3,579,408	1,513,284	151,387	Other Shipments
285,298	48,164	7,925	11,532	1,253,886	808,112	445,774	121,774	Inventory at End of Year

Note : P•P is Propane•Propylene; P•B is Propane•Butane ; B•B is Butane•Butylene.

②令和 2年度 / (F.Y.2020)

②中和 2十度	, (1.11.2020,	•							
区 分	燃料油計	ガソリン	ナフサ	ジェット	灯油	軽油	重油	. T.V.	D 073
	Total of Main Petroleum Products	Gasoline	Naphtha	燃料油 Jet Fuel	Kerosene	Gas Oil	Fuel Oil Total	A重油 Fuel Oil A	B·C重油 Fuel Oil B·C
年初在庫	3,996,831	1,091,941	428,161	325,629	744,631	693,875	712,594	413,131	299,463
受入合計	407,458,917	117,241,999	80,840,693	14,255,738	45,137,862	89,064,508	60,918,117	29,061,332	31,856,785
生産部門よりの受入	165,482,825	46,957,451	35,352,143	6,719,458	14,516,815	34,997,645	26,939,313	11,846,767	15,092,546
輸入	36,833,877	3,013,692	28,852,839	78,618	2,718,329	1,448,994	721,405	115,155	606,250
製造業者・輸入 業者よりの購入・ 融通	124,752,851	37,860,584	14,168,571	4,777,413	14,695,775	30,887,140	22,363,368	9,806,362	12,557,006
販売業者よりの購入	7,899,344	3,217,419	44	5,155	1,588,379	1,433,791	1,654,556	1,330,686	323,870
品種振替による 増量	271,791	4,299	-	633	84,630	28,381	153,848	76,681	77,167
石油化学よりの 返還	-	-	-	-	-	-	-	-	-
その他の受入量	72,218,229	26,188,554	2,467,096	2,674,461	11,533,934	20,268,557	9,085,627	5,885,681	3,199,946
払出合計	407,063,303	117,051,321	80,943,464	14,290,756	45,062,724	88,850,927	60,864,111	29,053,049	31,811,062
消費者·販売業 者向販売	183,576,853	52,924,510	48,560,508	2,719,125	18,197,629	38,244,540	22,930,541	13,219,140	9,711,401
製造業者・輸入 業者への販売・ 融通	136,080,663	36,798,401	29,960,690	5,116,246	14,697,965	28,120,649	21,386,712	8,676,621	12,710,091
輸出	18,483,396	2,451,485	-	3,780,034	1,299,995	2,899,710	8,052,172	1,292,047	6,760,125
品種振替による 減量	272,096	6,244	4,160	78,530	28,688	124,342	30,132	3,863	26,269
自家消費	47,873	178	60	-	2,428	531	44,676	34,004	10,672
その他の払出量	68,602,422	24,870,503	2,418,046	2,596,821	10,836,019	19,461,155	8,419,878	5,827,374	2,592,504
年末在庫	4,392,445	1,282,619	325,390	290,611	819,769	907,456	766,600	421,414	345,186

注: P・P=プロパン・プロピレン、P・B=プロパン・ブタン、プロピレン・ブチレン等プロパン、プロピレンを主成分とするもの。 B・B=ブタン・ブチレンを主成分とするもの。

(単位:kl、アスファルト以降:t/Unit: kl, from Asphalt onward is ton)

潤滑油	アスファルト	グリース	パラフィン	液化石油ガ		, 1	液化天然ガス	Category
					P•P, P•B	В∙В		
Lubricating Oil	Asphalt	Grease	Paraffin Wax	LPG			LNG	
299,965	57,183	8,893	12,282	1,372,050	929,460	442,590	86,709	Inventory at Start of Year
6,156,458	4,944,582	101,699	123,992	27,294,564	20,918,726	6,375,838	70,871,624	Total Receipts
2,611,737	2,173,097	53,742	86,167	4,148,953	2,412,083	1,736,870	63	Production Division
192,810	7,019	1,670	9,033	10,234,165	8,610,201	1,623,964	68,577,881	Imports
1,919,417	2,198,477	20,752	19,951	8,317,356	5,885,491	2,431,865	157,044	Purchase or Loans from Manufacturers and Importers
53,608	44,338	619	5,793	1,513,622	1,298,083	215,539	1,386,919	Purchase from Wholesalers and Retailers
305	36	7,316	-	42,585	8	42,577	1,333	Increase in Quantity by Conversion to Another Product
-	-	-	-	-	-	-	-	Return from Petrochemical Industry
1,378,581	521,615	17,600	3,048	3,037,883	2,712,860	325,023	748,384	Other Received
6,182,992	4,958,532	101,827	124,330	27,308,293	20,981,595	6,326,698	70,886,174	Total Shipments
2,103,328	2,753,866	54,196	47,761	13,420,512	10,265,992	3,154,520	69,874,885	Sales to Consumers, Wholesalers and Retailers
1,877,668	1,636,006	13,686	22,896	8,660,254	6,973,061	1,687,193	841,965	Sales or Loans to Manufacturers and Importers
812,851	17,765	671	49,705	117,480	94,562	22,918	-	Exports
7,346	6	-	-	43,918	43,910	8	-	Decrease in Quantity by Conversion to Another Product
57,565	83	-	-	-	-	-	895	Own Consumption
1,324,234	550,806	33,274	3,968	5,066,129	3,604,070	1,462,059	168,429	Other Shipments
273,431	43,233	8,765	11,944	1,358,321	866,591	491,730	72,159	Inventory at End of Year

Note: P•P is Propane•Propylene; P•B is Propane•Butane; B•B is Butane•Butylene.

(3)石油製品国内向月別販売 / Domestic Sales of Petroleum Products by Month

(3)行冲表印图)									
年·期·月	燃料油計	ガソリン	ナフサ	ジェット	灯油	軽油	重油		
				燃料油				A重油	B·C重油
	Total of Main Petroleum Products	Gasoline	Naphtha	Jet Fuel	Kerosene	Gas Oil	Fuel Oil Total	Fuel Oil A	Fuel Oil B•C
平成 28年	178,298,683	52,848,598	44,614,100	5,326,982	16,343,209	33,371,681	25,794,113	12,169,972	13,624,141
29	175,599,497	51,903,928	45,947,615	5,243,298	16,666,384	33,664,038	22,174,234	11,516,821	10,657,413
30	169,778,881	50,999,119	43,329,516	4,848,157	15,357,622	33,851,517	21,392,950	11,364,175	10,028,775
令和 1	165,316,129	49,651,370	43,768,988	5,198,787	14,354,693	33,977,052	18,365,239	10,620,746	7,744,493
2	151,290,077	45,774,236	40,055,286	3,244,887	14,074,518	31,888,840	16,252,310	10,028,445	6,223,865
令和 1年度	161,625,717	49,107,276	42,549,631	5,151,497	13,626,611	33,657,000	17,533,702	10,155,858	7,377,844
2	151,539,950	45,232,859	40,322,837	2,733,058	14,497,990	31,868,982	16,884,224	10,226,050	6,658,174
令和 2年 1~3月	41,256,503	11,278,332	10,443,551	1,164,074	5,690,645	8,036,963	4,642,938	2,857,556	1,785,382
4∼ 6	33,036,984	9,996,409	9,154,249	409,062	2,227,303	7,521,191	3,728,770	2,304,054	1,424,716
7∼ 9	35,922,438	12,478,077	9,909,818	876,079	1,399,775	7,899,657	3,359,032	2,089,213	1,269,819
10~12	41,074,152	12,021,418	10,547,668	795,672	4,756,795	8,431,029	4,521,570	2,777,622	1,743,948
令和 3年 1~3月	41,506,376	10,736,955	10,711,102	652,245	6,114,117	8,017,105	5,274,852	3,055,161	2,219,691
令和 2年 1月	13,921,724	3,735,800	3,741,589	388,052	2,117,978	2,413,994	1,524,311	911,651	612,660
2	14,246,649	3,776,520	3,578,577	374,269	2,064,232	2,742,847	1,710,204	1,049,380	660,824
3	13,088,130	3,766,012	3,123,385	401,753	1,508,435	2,880,122	1,408,423	896,525	511,898
4	11,496,956	3,166,840	3,148,517	104,897	1,188,381	2,538,947	1,349,374	828,729	520,645
5	10,492,032	3,098,703	3,029,631	79,364	665,839	2,413,131	1,205,364	776,960	428,404
6	11,047,996	3,730,866	2,976,101	224,801	373,083	2,569,113	1,174,032	698,365	475,667
7	11,881,951	4,035,060	3,206,065	303,781	471,104	2,641,122	1,224,819	760,417	464,402
8	12,190,696	4,389,324	3,432,639	366,016	421,859	2,597,552	983,306	653,037	330,269
9	11,849,791	4,053,693	3,271,114	206,282	506,812	2,660,983	1,150,907	675,759	475,148
10	12,591,506	3,920,421	3,357,154	261,045	885,118	2,761,886	1,405,882	808,105	597,777
11	13,195,855	3,828,312	3,600,538	227,054	1,364,090	2,742,300	1,433,561	847,219	586,342
12	15,286,791	4,272,685	3,589,976	307,573	2,507,587	2,926,843	1,682,127	1,122,298	559,829
令和 3年 1月	14,391,200	3,465,188	3,630,902	201,215	2,629,761	2,507,210	1,956,924	1,071,818	885,106
2	13,389,438	3,466,812	3,345,733	159,897	2,089,965	2,657,194	1,669,837	1,031,602	638,235
3	13,725,738	3,804,955	3,734,467	291,133	1,394,391	2,852,701	1,648,091	951,741	696,350

注: P・P=プロパン・プロピレン、P・B=プロパン・ブタン、プロピレン・ブチレン等プロパン、プロピレンを主成分とするもの。 B・B=ブタン・ブチレンを主成分とするもの。

(単位:kl、アスファルト以降:t/Unit:kl, from Asphalt onward is ton)

			(112		<i>></i> 11 1 1 - 7	, from Asphalt		r
潤滑油	アスファルト	グリース	パラフィン	液化石油ガス	P•P, P•B	B•B	液化天然ガス	Year, Quarter & Month
Lubricating Oil	Asphalt	Grease	Paraffin Wax	LPG			LNG	
1,420,884	1,910,993	59,783	40,594	12,457,850	9,653,367	2,804,483	79,149,839	C.Y. 2016
1,407,901	1,871,905	55,482	38,445	12,595,523	9,820,786	2,774,737	79,921,726	C.Y. 2017
1,562,538	1,982,356	54,123	43,858	11,961,198	9,723,578	2,237,620	78,479,838	C.Y. 2018
1,578,055	1,872,588	48,606	43,514	r 10,937,270	r 9,351,592	r 1,585,678	72,762,396	C.Y. 2019
1,419,764	1,917,093	45,723	39,833	10,302,518	9,164,956	1,137,562	68,501,464	C.Y. 2020
1,547,761	1,810,582	48,581	45,180	10,577,065	9,186,158	1,390,907	71,693,818	F.Y. 2019
1,430,267	1,964,628	46,511	38,073	10,334,062	9,284,041	1,050,021	69,172,824	F.Y. 2020
373,439	498,158	11,799	11,509	3,104,472	2,822,627	281,845	20,089,093	Q1 2020
320,754	442,557	10,469	11,183	2,399,404	2,099,487	299,917	13,774,809	Q2
329,889	443,594	10,670	7,710	2,167,337	1,800,269	367,068	16,735,816	Q3
395,682	532,784	12,785	9,431	2,631,305	2,442,573	188,732	17,901,746	Q4
383,942	545,693	12,587	9,749	3,136,016	2,941,712	194,304	20,760,453	Q1 2021
128,237	159,295	3,739	3,393	1,055,663	966,817	88,846	7,090,239	Jan. 2020
120,394	162,432	3,834	4,250	1,060,259	951,028	109,231	6,589,081	Feb.
124,808	176,431	4,226	3,866	988,550	904,782	83,768	6,409,773	Mar.
106,414	140,456	3,878	3,423	1,044,650	927,880	116,770	4,956,885	Apr.
98,163	142,146	3,079	3,015	671,227	586,899	84,328	4,260,409	May
116,177	159,955	3,512	4,745	683,527	584,708	98,819	4,557,515	Jun.
119,289	144,555	3,474	2,424	716,399	619,554	96,845	5,354,189	Jul.
101,588	143,532	3,258	2,004	708,646	578,228	130,418	5,591,763	Aug.
109,012	155,507	3,938	3,282	742,292	602,487	139,805	5,789,864	Sep.
133,229	161,829	4,330	4,354	716,991	665,265	51,726	4,982,750	Oct.
124,191	188,387	4,148	2,285	854,323	766,812	87,511	5,655,704	Nov.
138,262	182,568	4,307	2,792	1,059,991	1,010,496	49,495	7,263,292	Dec.
111,525	162,001	4,042	2,689	1,118,188	1,047,449	70,739	7,167,791	Jan. 2021
128,987	179,823	4,035	2,872	992,415	945,558	46,857	7,297,657	Feb.
143,430	203,869	4,510	4,188	1,025,413	948,705	76,708	6,295,005	Mar.

Note: P•P is Propane•Propylene; P•B is Propane•Butane; B•B is Butane•Butylene.

(4)石油製品の輸出入 / Import and Export of Petroleum Products

①月別輸入 / Import by Month

年・期・月	燃料油計	ガソリン	ナフサ	ジェット	灯油	軽油	重油		
平 别 万	於不打田口	27792	7 / 9	燃料油	入J 在I	半上 (口	里佃	A重油	B·C重油
_	Total of Main Petroleum Products	Gasoline	Naphtha	Jet Fuel	Kerosene	Gas Oil	Fuel Oil Total	Fuel Oil A	Fuel Oil B•C
平成 28年	(526,964) 30,550,351	863,720	25,534,148	(361,266) 225,079	(119,800) 775,196	(12,070) 628,756	(33,828) 2,523,452	41,465	(33,828) 2,481,987
29	(1,100,596) 33,510,425	983,829	28,277,414	(1,054,676) 313,850	1,418,361	(18,422) 322,897	(27,498) 2,194,074	77,316	(27,498) 2,116,758
30	(1,461,081) 36,211,123	(137) 2,092,508	28,329,187	(1,434,046) 335,557	2,158,301	(10,479) 725,308	(16,419) 2,570,262	(200) 71,561	(16,219) 2,498,701
令和 1	(1,142,896) 31,720,740	2,306,235	25,968,884	(1,058,274) 240,422	1,692,406	707,459	(84,622) 805,334	(2,650) 114,834	(81,972) 690,500
2	(827,444) 34,955,953	3,127,198	27,977,796	(819,586) 92,324	2,103,609	(7,858) 1,217,469	437,557	123,613	313,944
令和 1年度	(1,365,089) 32,040,157	2,469,574	26,416,408	(1,284,359) 209,539	1,567,944	(5,858) 796,658	(74,872) 580,034	123,099	(74,872) 456,935
2	(632,160) 36,833,877	(703) 3,013,692	28,852,839	(539,958) 78,618	(86,499) 2,718,329	(5,000) 1,448,994	721,405	115,155	606,250
令和 2年 1~ 3月	(595,644) 8,301,233	547,414	6,586,702	(589,786) 54,463	760,043	(5,858) 261,278	91,333	30,484	60,849
4∼ 6	(99,880) 8,080,058	953,646	6,486,491	(99,880) 5,853	243,165	273,263	117,640	28,038	89,602
7∼ 9	9,107,885	1,052,011	7,389,575	6,145	246,242	285,587	128,325	36,438	91,887
10~12	(131,920) 9,466,777	574,127	7,515,028	(129,920) 25,863	854,159	(2,000) 397,341	100,259	28,653	71,606
令和 3年 1~ 3月	(400,360) 10,179,157	(703) 433,908	7,461,745	(310,158) 40,757	(86,499) 1,374,763	(3,000) 492,803	375,181	22,026	353,155
令和 2年 1月	(277,713) 3,176,456	147,106	2,503,400	(271,855) -	381,810	(5,858) 87,406	56,734	12,247	44,487
2	(238,386) 2,639,543	205,948	2,010,070	(238,386) 48,850	279,995	82,214	12,466	5,974	6,492
3	(79,545) 2,485,234	194,360	2,073,232	(79,545) 5,613	98,238	91,658	22,133	12,263	9,870
4	(49,957) 2,629,147	327,056	2,020,789	(49,957) 5,853	124,020	86,923	64,506	3,996	60,510
5	2,677,104	261,673	2,209,532	-	88,126	75,870	41,903	17,490	24,413
6	(49,923) 2,773,807	364,917	2,256,170	(49,923) -	31,019	110,470	11,231	6,552	4,679
7	3,067,550	446,206	2,353,886	6,145	89,393	76,703	95,217	12,745	82,472
8	3,436,730	422,654	2,834,891	-	56,094	107,349	15,742	11,036	4,706
9	2,603,605	183,151	2,200,798	-	100,755	101,535	17,366	12,657	4,709
10	2,801,330	199,531	2,333,244	-	104,121	124,139	40,295	11,039	29,256
11	3,258,209	175,640	2,679,530	5,852	245,463	129,311	22,413	6,162	16,251
12	(131,920) 3,407,238	198,956	2,502,254	(129,920) 20,011	504,575	(2,000) 143,891	37,551	11,452	26,099
令和 3年 1月	(178,936) 3,294,826	106,852	2,277,501	(178,936) 20,012	618,854	140,161	131,446	4,472	126,974
2	(166,984) 3,544,808	(703) 151,103	2,473,265	(79,782) 5,811	(86,499) 516,308	189,949	208,372	6,026	202,346
3	(54,440) 3,339,523	175,953	2,710,979	(51,440) 14,934	239,601	(3,000) 162,693	35,363	11,528	23,835

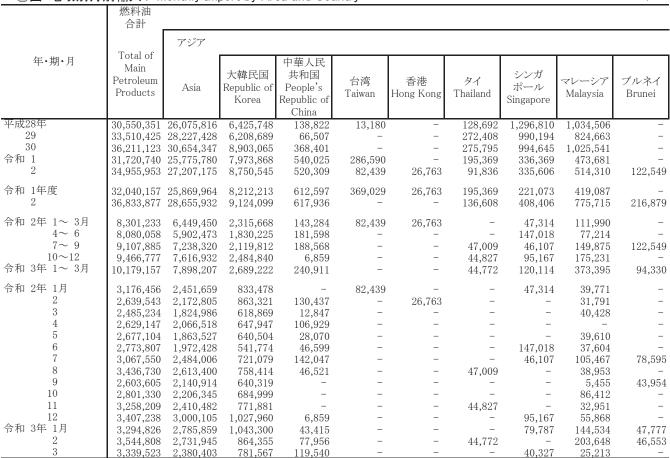
注1:()はボンド扱い輸入製品で外数である。

注2: $P \cdot P = \mathcal{I}$ ロパン・ \mathcal{I} ロピレン、 $P \cdot B = \mathcal{I}$ ロパン・ \mathcal{I} タン、 \mathcal{I} ロピレン・ \mathcal{I} チレン等 \mathcal{I} ロパン、 \mathcal{I} ロピレンを主成分とするもの。 $B \cdot B = \mathcal{I}$ タン・ \mathcal{I} チレンを主成分とするもの。

			(単位:kl、	アスファルト以	降:t/Unit:kl,	from Asphalt	onward is ton)	
潤滑油	アスファルト	グリース	パラフィン	液化石油ガ	ス P•P, P•B	B•B	液化天然ガス	Year, Quarter
Lubricating Oil	Asphalt	Grease	Paraffin Wax	LPG			LNG	& Month
(14,827)	01.650	1.010	10.747	10.650.055	0.500.500	0.050.510	70.010.001	G.V. 0016
160,437 (17,511)	91,652	1,213	19,747	10,650,255	8,593,536	2,056,719	79,210,091	C.Y. 2016
173,087	91,593	1,226	19,068	10,663,735	8,997,515	1,666,220	79,594,758	C.Y. 2017
(16,182) 225,524	69,534	1,711	15,103	10,919,571	9,103,028	1,816,543	77,892,517	C.Y. 2018
(18,654) 235,247	44,425	1,817	11,871	10,762,268	8,831,688	1,930,580	72,221,502	C.Y. 2019
(14,077) 195,920	8,030	1,735	9,153	9,885,612	8,247,619	1,637,993	67,858,212	C.Y. 2020
(17,424)								
238,904 (14,731)	22,274	1,954	10,622	10,785,634	8,868,825	1,916,809	71,128,706	F.Y. 2019
192,810	7,019	1,670	9,033	10,234,165	8,610,201	1,623,964	68,577,881	F.Y. 2020
(3,945) 56,936	4,987	464	2,639	2,935,407	2,522,584	412,823	19,893,139	Q1 2020
(3,139) 39,969	1,010	560	1,967	2,523,622	2,142,951	380,671	13,681,823	Q2
(2,696) 40,630	-	339	2,125	2,184,359	1,832,266	352,093	16,591,186	Q3
(4,297) 58,385	2,033	372	2,422	2,242,224	1,749,818	492,406	17,692,064	Q4
(4,599) 53,826	3,976	399	2,519	3,283,960	2,885,166	398,794	20,612,808	Q1 2021
(1,095) 20,046	2,042	102	1,509	1,044,978	866,424	178,554	7,015,347	Jan. 2020
(1,772) 17,782	1,935	142	227	862,734	726,075	136,659	6,525,921	Feb.
(1,078) 19,108	1,010	220	903	1,027,695	930,085	97,610	6,351,871	Mar.
(899) 17,303	-	122	191	831,755	719,884	111,871	4,926,102	Apr.
(1,195) 15,242	1,010	244	1,477	1,054,797	860,018	194,779	4,224,784	May
(1,045) 7,424	-	194	299	637,070	563,049	74,021	4,530,937	Jun.
10,722	-	84	1,593	718,219	686,631	31,588	5,322,143	Jul.
(1,149) 20,483	-	109	391	775,010	607,280	167,730	5,538,879	Aug.
(1,547) 9,425	-	146	141	691,130	538,355	152,775	5,730,164	Sep.
(1,192) 10,690	_	88	2,092	686,470	581,611	104,859	4,891,300	Oct.
(1,511) 27,587	1,022	192	135	817,115	594,533	222,582	5,598,346	Nov.
(1,594)								
20,108	1,011	92	195	738,639	573,674	164,965	7,202,418	Dec.
(1,703) 14,315	-	160	57	1,175,717	990,605	185,112	7,110,916	Jan. 2021
(1,095) 17,096	-	85	1,226	1,126,714	999,983	126,731	7,247,909	Feb.
(1,801) 22,415	3,976	154	1,236	981,529	894,578	86,951	6,253,983	Mar.
Noto1 · Th	ne amount of p	oronthooic ic	that for handa	d imports and		in amaunta iu	+ holow	

Note1: The amount of parenthesis is that for bonded imports and not included in amounts just below.

Note2: P•P is Propane•Propylene; P•B is Propane•Butane; B•B is Butane•Butylene.



	燃料油(つ~	づき)								
	アジア(つつ	 がき)	ヨーロッパ							
年·期·月	オマーン Oman	アラブ首長国 連邦 United Arab Emirates	Europe	ノルウェー Norway	スウェー デン Sweden	デンマーク Denmark	オランダ Netherlands	ベルギー Belgium	スペイン Spain	イタリア Italy
平成28年	15,649	4,634,147 5,216,154	3,020,886 3,258,585	460,082 242,010	68,133 -	44,459 38,887	40,653 118,421	_	150,754 125,377	33,534
30	_	6,106,702	2,994,489	305,491	_	30,00 <i>1</i> -	279,931	_	89,484	_
令和 1	_	5,266,192	2,301,112	421,693	_	_	213,331	_	290,240	_
2	31,678		2,013,760	332,435	-	-	-	2	153,215	-
令和 1年度	_	4,963,636	2,060,973	173,532	_	_	_	_	290,240	_
2	31,678		2,155,480	433,000	-	_		2	259,198	-
令和 2年 1~ 3月	_	969,485	366,952	_	_	-	_	_	_	-
$4\sim 6$	_	571,900	657,106	122,356	_	_	_	2	76,368	_
$7\sim 9$	31,678		456,426	87,086		-	_		76,847	
10~12	-	1,455,905	533,276	122,993	-	_	_	-	-	_
令和 3年 1~ 3月	-	1,131,564	508,672	100,565	_	_	_	_	105,983	_
令和 2年 1月	-	328,785	179,217	_	_	_	_	_	-	-
2	-	212,405	105,268	_	_	_	_	-	_	_
3	_	428,295	82,467	_	_	_	_	_	_	_
4	_	264,540	193,258	40,042	_	_	_	2	_	_
5	_	112,339	374,603	49,701		_	_		76,368	-
6	_	195,021	89,245	32,613	_	_	_	_	_	_
7	- 01 050	454,464	96,062	-	_	_	_	_	-	_
8 9	31,678		242,322	87,086	_	_	_	_	76,847	_
10	_	469,458	118,042	100.000	_	_	_	_	_	_
10	_	290,096	260,390	122,993	-	_	_	-	_	_
12	_	587,392 578,417	225,182 47,704	_	_	_	-	_	_	_
令和 3年 1月	_	166,427	170,510	32,795	_	_	_	_	9,966	_
2	_	417,718	141,850	67,770	_	_	_	_	42,434	_
3	1 _	547,419	196,312	01,110	_	_	_	_	53,583	_

フィリピン Philippines	インド ネシア Indonesia	インド India	パキスタン Pakistan	スリランカ Sri Lanka	イラン Iran	イラク Iraq	バーレーン Bahrain	サウジ アラビア Saudi Arabia	クウェート Kuwait	カタール Qatar	Year, Quarter & Month
	238,837 153,942 27,528 15,768	2,707,068 3,566,930 1,877,785 1,423,988	102,727 151,822 75,598 20,107	- - - -	46,124 47,297 –	- - - -	878,946 922,658 1,382,832 973,185	1,637,104 2,433,902 1,904,538 1,759,035	2,290,665 2,981,165 1,982,056 1,671,365	4,391,097 5,729,861 4,840,238	C.Y. 2016 C.Y. 2017 C.Y. 2018 C.Y. 2019
21,661 - 21,661	15,768 -	1,882,304 1,841,461 1,564,394	14,825 34,932 -	30,593 8,772 21,821	- - -	91,803 - 91,803	939,424 829,761 1,270,160	1,222,091 1,500,624 1,456,094	2,044,535 1,581,193 2,193,662	5,037,686	C.Y. 2020 F.Y. 2019 F.Y. 2020
21,661 - -	- - -	767,632 411,319 421,353 282,000	14,825 - - -	8,772 - - 21,821	- - -	39,252 52,551	169,973 236,884 306,327 226,240	81,529 187,556 342,682 610,324	287,935 817,406 247,344 691,850	1,421,841 1,380,440 1,535,094 1,521,868	Q2 Q3 Q4
- - -	- - - -	449,722 286,894 272,948 207,790	14,825 - -	- 8,772 -	- - -	- - -	500,709 169,973 - -	315,532 13,994 39,159 28,376	437,062 151,009 121,959 14,967	1,500,874 483,177 465,250 473,414	Jan. 2020 Feb.
13,339 8,322	- - -	258,705 152,614 - 128,232	- - -	- - -	- - -	39,252 - -	79,018 38,519 119,347 116,014	49,119 138,437 149,821	147,037 272,053 398,316 139,918	562,342 478,108 339,990 402,262	Apr. May Jun.
- - -	- - -	39,055 254,066 187,916	- - -	- - 21,821	- - -	21,118 31,433 - -	151,748 38,565 139,803 86,437	63,832 129,029 78,608 234,685	107,426 207,689 371,134	711,623 421,209 530,822 259,354	Sep. Oct. Nov.
- - -	- - -	94,084 243,361 18,160 188,201	- - -	- - -	- - -	- - -	202,952 190,746 107,011	297,031 - 233,192 82,340	113,027 158,957 196,159 81,946	731,692 655,349 438,686 406,839	Jan. 2021 Feb.

					1	北アメリカ			南アメリカ		
						167 /77/7			用ノブツル		Year,
ポーランド Poland	ロシア Russia	ギリシャ Greece	ブルガリア Bulgaria	キプロス Cyprus	エストニア Estonia	North America	アメリカ 合衆国 United States of America	メキシコ Mexico	South America	ペルー Peru	Quarter & Month
16 - 31 31 -	2,188,236 2,625,574 2,197,537 1,506,894 1,358,524	31,612 122,015 82,254 129,163	- - - 40,421	35,019 76,704 - - -	- - - -	334,946 572,051 1,236,171 1,804,378 2,513,447	334,946 572,051 1,104,165 1,504,576 2,271,347	132,006 299,802 242,100	281,383 193,514 391,362 506,857 1,027,905	193,514 391,362 506,857	C.Y. 2016 C.Y. 2017 C.Y. 2018 C.Y. 2019 C.Y. 2020
15 -	1,514,932 1,194,753	82,254 129,163	40,421	- -	98,943	2,139,513 2,723,728	1,706,809 2,723,728	432,704	557,403 1,185,210		F.Y. 2019 F.Y. 2020
- - - -	366,952 369,052 212,237 410,283 203,181	48,907 80,256 –	40,421 - - -	- - - -	- - - - 98,943	815,098 657,105 509,669 531,575 1,025,379	572,998 657,105 509,669 531,575 1,025,379	242,100 - - - -	101,855 258,921 256,221 410,908 259,160	258,921 256,221 410,908	Q3
- - -	179,217 105,268 82,467 153,214	- - - -	- - -	- - - -	- - -	307,239 200,107 307,752 51,041	232,902 104,758 235,338 51,041	74,337 95,349 72,414	51,092 - 50,763 51,684	50,763 51,684	Apr.
- - -	159,206 56,632 96,062 78,389	48,907 - - -	40,421 - - -	- - -	- - -	275,399 330,665 155,606 229,734	275,399 330,665 155,606 229,734	- - -	52,444 154,793 101,989 101,955	52,444 154,793 101,989 101,955	Jun. Jul.
- - -	37,786 137,397 225,182 47,704	80,256 - -	- - -	- - -	- - -	124,329 105,605 326,588 99,382	124,329 105,605 326,588 99,382	- - -	52,277 156,590 102,534 151,784	52,277 156,590 102,534 151,784	Sep. Oct. Nov.
- - -	127,749 31,646 43,786	- - - -	- - - -	- - - -	98,943	99,382 118,920 443,267 463,192	99,382 118,920 443,267 463,192	- - -	23,127 81,242 154,791		Jan. 2021 Feb.

										\longrightarrow
	燃料油(つつ	づき)								
	アフリカ						大洋州			
年・期・月	Africa	アルジェ リア Algeria	エジプト Egypt	ナイジェ リア Nigeria	ガボン Gabon	南アフリカ 共和国 South Africa	Oceania	オースト ラリア Australia	パプア ニュー ギニア Papua New Guinea	ニュージー ランド New Zealand
平成28年	407,857	298,124	109,733	_	-	-	429,463	182,803	246,660	-
29 30	617,057	617,057	273,089	_	8,663	41.077	641,790	279,881	316,386	45,523
令和 1	482,442 505,917	159,613 345,615	148,543	_	8,003	41,077 11,759	452,312 826,696	204,021 599,225	248,291 227,471	_
2	1,180,307	500,734	638,148	41,425	_	11,759	1,013,359	614,950	398,409	_
		,	*	11,120			, ,	,		
令和 1年度	672,128	303,110	357,259		_	11,759	740,176	561,717	178,459	_
2	985,750	564,206	380,119	41,425	_	_	1,127,777	638,906	488,871	_
令和 2年 1~ 3月	360,381	102,352	258,029	_	_	_	207,497	179,756	27,741	_
4∼ 6	422,002	282,244	139,758	_	_	_	182,451	71,259	111,192	_
$7\sim 9$	214,305	70,852	102,028	41,425	_	_	432,944	310,943	122,001	_
10~12	183,619	45,286	138,333	-	_	-	190,467	52,992		-
令和 3年 1~ 3月	165,824	165,824	_	_	_	_	321,915	203,712	118,203	_
令和 2年 1月	107,971	31,422	76,549	_	_	_	79,278	79,278	_	_
2	85,324	,	85,324	_	_	_	76,039	48,298	27,741	_
3	167,086	70,930	96,156	-	-	-	52,180	52,180	_	_
4	167,540	123,297	44,243	-	_	_	99,106	51,405	47,701	-
5	96,240	51,318	44,922	-	_	_	14,891	_	14,891	_
6	158,222	107,629	50,593		_	_	68,454	19,854		_
7	100,486	32,639	26,422	41,425	_	_	129,401	83,051	46,350	_
8	113,819	38,213	75,606	_	_	_	135,500	79,235	56,265	_
9 10	72,400	_	79.400	_	_	-	168,043	148,657	19,386	_
11	111,219	45,286	72,400 65,933	_	_	_	82,204	52,992	29,212	_
12	111,219	40,200	-	_	_	_	108,263	52,332	108,263	_
令和 3年 1月	49,371	49,371	_	_	_	_	147,039	104,379	42,660	_
2	116,453	116,453	_	_	_	_	30,051	-	30,051	_
3	_	-	_	-	_	-	144,825	99,333	45,492	_

	ナフサ(つつ	 でき)								
	アジア									
年・期・月	Asia	大韓民国 Republic of Korea	中華人民 共和国 People's Republic of China	台湾 Taiwan	香港 Hong Kong	タイ Thailand	シンガ ポール Singapore	マレーシア Malaysia	ブルネイ Brunei	フィリピン Philippines
平成28年	21,226,504		_	-	_	128,692	125,170	217,057	_	-
29	23,283,726	2,934,367	19,993	_	_	238,876	34,539	190,984	_	_
30	23,018,009	3,574,650	27,613	_	_	232,099	39,954	65,620	_	-
5和 1	20,078,695	3,372,253	-	251,122	-	195,369	82,406	208,071	-	-
2	20,364,650	2,905,201	_	82,439	26,763	91,836	94,780	326,247	122,549	21,66
介和 1年度	20,287,694	3,607,098	_	333,561	26,763	195,369	89,775	221,699	_	_
2	20,839,503	2,737,170	-	_	_	136,608	87,793	332,747	216,879	21,66
和 2年 1~ 3月	4,734,966	784,239	_	82,439	26,763	_	47,314	72,219	_	_
$4\sim 6$	4,418,822	698,142	_	_	_	_	_	54,262	_	21,66
$7\sim 9$	5,545,656	767,859	_	_	_	47,009	_	91,822	122,549	-
10~12	5,665,206	654,961	_	_	_	44,827	47,466	107,944	_	-
`和 3年 1~ 3月	5,209,819	616,208	-	_	-	44,772	40,327	78,719	94,330	-
7和 2年 1月	1,778,650	200,240	_	82,439	_	_	47,314	_	_	_
2	1,543,332	364,285	_	_	26,763	_	_	31,791	_	-
3	1,412,984	219,714	_	_	_	_	_	40,428	_	_
4	1,518,696	207,054	_	_	_	_	_	_	_	-
5	1,445,312	273,311	_	_	_	_	_	16,658	_	13,33
6	1,454,814	217,777	_	_	_	_	_	37,604	_	8,32
7	1,795,965	279,245	_	_	_	_	_	47,414	78,595	-
8	2,011,561	251,079	_	_	_	47,009	_	38,953	_	-
9	1,738,130	237,535	_	_	_	_	_	5,455	43,954	-
10	1,738,259	236,761	_	_	_	_	-	66,564	-	-
11	1,831,826	199,116	-	-	-	44,827	-	27,060	_	_
12	2,095,121	219,084	-	-	-	-	47,466	14,320	_	_
介和 3年 1月	1,768,534	244,905	-	-	-	-	-	48,806	47,777	-
2	1,689,426	98,740	_	-	_	44,772	_	4,700	46,553	-
3	1,751,859	272,563	_	_	_	_	40,327	25,213	_	_

					(+-111	11, / / / / / / / / / /	/下以降:1/ (JIII (. KI, II ()	ii / ispilait oii	I war a 15 ton)	
ガソリン 合計										ナフサ合計	
	アジア					ヨーロッパ		北アメリカ		1	Year,
Gasoline Total	Asia	大韓民国 Republic of Korea	Republic of China	シンガ ポール Singapore	アラブ首長国 連邦 United Arab Emirates	Europe	ポーランド Poland	North America	アメリカ 合衆国 United States of America	Naphtha Total	Quarter & Month
863,720	863,177	834,220	28,957		-	16	16	527	527	25,534,148	C.Y. 2016
983,829	983,572	920,370		40,007	_	_	_	257	257	28,277,414	C.Y. 2017
2,092,508	2,092,218	1,847,870		92,751	_	31	31	259		28,329,187	
2,306,235	2,305,992	1,859,917		88,175	404	31	31	212	212		
3,127,198	3,077,701	2,446,721	389,872	193,125	47,983	-	-	49,497	49,497		
2,469,574	2,469,324	2,035,402		88,175	404	15	15	235		26,416,408	
3,013,692	2,935,218	2,230,618	463,492	193,125	47,983	-	-	78,474	78,474	28,852,839	F.Y. 2020
547,414	547,367	534,520	12,847	-	-	-	-	47	47	6,586,702	
953,646	904,242	575,626		147,018	_	_	_	49,404	49,404		
1,052,011	1,051,988	769,330	188,568	46,107	47,983	_	_	23	23	7,389,575	
574,127	574,104	567,245		_	_	_	_	23	23	7,515,028	
433,908	404,884	318,417	86,467	-	_	_	_	29,024	29,024	7,461,745	Q1 2021
147,106	147,059	147,059	_	-	-	-	-	47	47	2,503,400	
205,948	205,948	205,948		-	_	_	_	_	_	2,010,070	
194,360	194,360		12,847	_	_	_	_	_	_	2,073,232	
327,056	327,032	220,103	106,929	_	_	_	_	24	24		
261,673	212,316	184,246	28,070	-	_	_	_	49,357	49,357	2,209,532	
364,917	364,894	171,277	46,599	147,018	_	_	_	23	23	2,256,170	
446,206	446,206	258,052	142,047	46,107	_	_	_	_	_	2,353,886	
422,654	422,654	328,150	46,521	_	47,983	_	_	_	_	2,834,891	
183,151	183,128	183,128	_	-	_	_	-	23	23		
199,531	199,531	199,531	_	_	_	_	_	_	_	2,333,244	
175,640	175,617	175,617	_	_	_	_	_	23	23	, ,	
198,956	198,956	192,097	6,859	-	_	_	-	_	-	2,502,254	
106,852	106,852	63,437	43,415	-	_	_	-	_	-	2,277,501	
151,103	122,079	115,119	6,960	-	_	_	-	29,024	29,024		
175,953	175,953	139,861	36,092	_	_	_	-	_	_	2,710,979	Mar.

											Year,
インド ネシア Indonesia	インド India	パキスタン Pakistan	スリランカ Sri Lanka	イラン Iran	イラク Iraq	バーレーン Bahrain	サウジ アラビア Saudi Arabia	クウェート Kuwait	カタール Qatar	オマーン Oman	Quarter & Month
238,837	2,707,068	102,727		46,124	-	878,946	1,637,104	2,290,665	4,486,791	15,649	C.Y. 2016
153,942	3,566,930	151,822	_	47,297	_	922,658	2,433,902	2,981,165	4,391,097	_	C.Y. 2017
18,701	1,877,785	75,598	_	_	_	1,382,832	1,904,538	1,982,056	5,729,861	_	C.Y. 2018
15,768	1,423,988	20,107	- 20 502	_	01.000	973,185	1,759,035	1,671,365	4,840,238	01.670	C.Y. 2019
_	1,882,304	14,825	30,593	_	91,803	939,424	1,222,091	2,044,535	5,859,243	31,678	C.Y. 2020
15,768	1,841,461	34,932	8,772	_	-	829,761	1,500,624	1,581,193	5,037,686	_	F.Y. 2019
-	1,564,394	-	21,821	-	91,803	1,270,160	1,456,094	2,193,662	5,938,276	31,678	F.Y. 2020
_	767,632	14,825	8,772	_	_	169,973	81,529	287,935	1,421,841	_	Q1 2020
_	411,319	_	_	_	39,252	236,884	187,556	817,406	1,380,440	_	Q2
_	421,353	-	_	_	52,551	306,327	342,682	247,344	1,535,094	31,678	Q3
_	282,000	_	21,821	_	-	226,240	610,324	691,850	1,521,868	_	Q4
_	449,722	-	-	_	-	500,709	315,532	437,062	1,500,874	-	Q1 2021
_	286,894	14,825	_	_	_	169,973	13,994	151,009	483,177	-	Jan. 2020
-	272,948	-	8,772	-	-	-	39,159	121,959	465,250	_	Feb.
_	207,790	-	-	-	-	-	28,376	14,967	473,414	_	Mar.
_	258,705	_	-	_	_	79,018	_	147,037	562,342	_	Apr.
_	152,614	_	_	_	39,252	38,519	49,119	272,053	478,108	-	May
_		_	_	_	_	119,347	138,437	398,316	339,990	-	Jun.
_	128,232	_	_	_	-	116,014	149,821	139,918	402,262	-	Jul.
_	39,055	_	_	_	21,118	151,748	63,832	-	711,623	31,678	_
_	254,066	_	_	_	31,433	38,565	129,029	107,426	421,209	_	Sep.
_	187,916 -	_	01 001	_	_	139,803	78,608	207,689	530,822	_	Oct.
_		_	21,821	_	-	86,437	234,685 297,031	371,134 113,027	259,354 731,692	_	Nov. Dec.
_	94,084 243,361	_	_	_	_	202,952	291,031 -	158,957	655,349	_	Jan. 2021
_	18,160	_	_	_	_	190,746	233,192	196,159	438,686	_	Feb.
_	188,201	_	_	_		107,011	82,340	81,946	406,839	_	Mar.

										\longrightarrow
	ナフサ(つつ	ゔき)								
	アジア(つづき)	ヨーロッパ								
年•期•月	アラブ首長国 連邦 United Arab Emirates	Europe	ノルウェー Norway	デンマーク Denmark	オランダ Netherlands	スペイン Spain	イタリア Italy	ロシア Russia	ギリシャ Greece	ブルガリア Bulgaria
平成28年	4,634,147	2,854,522	460,082	44,459	40,587	150,754	33,534	2,090,087	-	
29	5,216,154	3,083,441	242,010	38,887	118,421	125,377	-	2,450,430	31,612	_
30 令和 1	6,106,702 5,265,788	2,814,051 2,301,081	305,491 421,693	_	279,931	89,484 290,240	_	2,017,130 1,506,894	122,015 82,254	_
2	4,576,678	1,947,894	332,435	_	_	153,215		1,292,660	129,163	40,421
		, ,				,		, ,	ŕ	10,121
令和 1年度	4,963,232	2,060,958	173,532	_	_	290,240	_	1,514,932	82,254	-
2	4,738,757	2,089,614	433,000	_	-	259,198		1,128,889	129,163	40,421
令和 2年 1~ 3月	969,485	366,952	_	_	_	_	_	366,952	_	_
4∼ 6	571,900	616,863	122,356	_	_	76,368	_	328,811	48,907	40,421
$7\sim9$	1,579,388	430,803	87,086	_	_	76,847	_	186,614	80,256	_
10~12 令和 3年 1~ 3月	1,455,905	533,276	122,993	_	_	105.000	_	410,283	_	_
¬和 3平 1~ 3月	1,131,564	508,672	100,565	_	_	105,983	-	203,181	_	_
令和 2年 1月	328,785	179,217	_	_	_	_	_	179,217	_	_
2	212,405	105,268	-	-	-	-	_	105,268	-	-
3	428,295	82,467	_	_	-	_	_	82,467	_	_
4	264,540	153,015	40,042	_	_	-	_	112,973	-	-
5 6	112,339 195,021	374,603	49,701	_	_	76,368	_	159,206 56,632	48,907	40,421
7	195,021 454,464	89,245 70,439	32,613	_	_	_	_	70,439	_	_
8	655,466	242,322	87,086	_	_	76,847	_	78,389	_	_
9	469,458	118,042	-	_	_		_	37,786	80,256	_
10	290,096	260,390	122,993	_	_	_	_	137,397	-	-
11	587,392	225,182	· –	-	_	_	_	225,182	-	_
12	578,417	47,704	-	-	-	_	-	47,704	-	-
令和 3年 1月	166,427	170,510	32,795	-	_	9,966	_	127,749	-	_
2	417,718	141,850	67,770	_	_	42,434	_	31,646	-	_
3	547,419	196,312	_			53,583		43,786		

										\longrightarrow
	ナフサ(つづ	iき)				ジェット燃料油合計				灯油合計
	アフリカ(つづき)	大洋州					アジア			
年·期·月	南アフリカ 共和国 South Africa	Oceania	オースト ラリア Australia	パプア ニュー ギニア Papua New Guinea	ニュージー ランド New Zealand	Jet Fuel Total	Asia	大韓民国 Republic of Korea	Republic of China	Kerosene Total
平成28年 29		429,463 590,604	182,803 279,881	246,660 265,200	45,523	225,079 313,850	225,079 313,850	183,770 313,850		775,196 1,418,361
30	41,077	396,074	204,021	192,053	, –	335,557	335,557	315,499	20,058	2,158,301
令和 1	11,759	772,168	599,225	172,943	_	240,422	240,422	192,882	47,540	1,692,406
2	-	993,090	614,950	378,140	-	92,324	92,324	92,324	-	2,103,609
令和 1年度	11,759	698,947	561,717	137,230	-	209,539	209,539	161,999	47,540	1,567,944
2	_	1,107,508	638,906	468,602	-	78,618	78,618	78,618	-	2,718,329
令和 2年 1~ 3月	-	207,497	179,756	27,741	-	54,463	54,463	54,463	-	760,043
$4\sim 6$ $7\sim 9$		162,182 432,944	71,259 310,943	90,923	_	5,853	5,853	5,853 6,145	_	243,165 246,242
10~12	_	190,467	52,992	122,001 137,475		6,145 25,863	6,145 25,863	25,863	_	246,242 854,159
令和 3年 1~ 3月	-	321,915	203,712	118,203	-	40,757	40,757	40,757	-	1,374,763
令和 2年 1月	_	79,278	79,278	_	_	_	_	_	_	381,810
2	-	76,039	48,298	27,741	_	48,850	48,850	48,850	_	279,995
3	-	52,180	52,180	_	_	5,613	5,613	5,613	_	98,238
4	-	78,837	51,405	27,432	-	5,853	5,853	5,853	-	124,020
5	-	14,891	_	14,891	_	_	_	_	_	88,126
6	-	68,454	19,854	48,600	_	_	_	_	_	31,019
7	-	129,401	83,051	46,350	_	6,145	6,145	6,145	_	89,393
8	-	135,500	79,235	56,265	_	_	_	_	_	56,094
9	_	168,043	148,657	19,386	_	_	_	_	_	100,755
10	-	-	-	-	_	-	-	-	-	104,121
11	-	82,204	52,992	29,212	_	5,852	5,852	5,852	_	245,463
2年 1月	-	108,263	104.050	108,263	_	20,011	20,011	20,011	_	504,575
令和 3年 1月 2	-	147,039	104,379	42,660	_	20,012	20,012	20,012		618,854
3	_	30,051	- 00 000	30,051	_	5,811	5,811	5,811	_	516,308
ა	_	144,825	99,333	45,492		14,934	14,934	14,934	_	239,601

		北ア刈カ			南アメリカ		アフリカ				Year,
キプロス Cyprus	エストニア Estonia	North America	アメリカ 合衆国 United States of America	メキシコ Mexico	South America	ペルー Peru	Africa	アルジェ リア Algeria	エジプト Egypt	ナイジェ リア Nigeria	Quarter & Month
35,019	=	334,419	334,419	-	281,383	281,383	407,857	298,124	109,733	-	C.Y. 2016
76,704	_	571,794	571,794	100.000	193,514	193,514	554,335	554,335	- 070 000	_	C.Y. 2017
_	_	1,235,912	1,103,906	132,006	391,362	391,362	473,779	159,613	273,089	_	C.Y. 2018
_	_	1,804,166 2,463,950	1,504,364 2,221,850	299,802 242,100	506,857 1,027,905	506,857 1,027,905	505,917 1,180,307	345,615 500,734	148,543 638,148	41 495	C.Y. 2019 C.Y. 2020
		2,405,950	2,221,000	242,100	1,027,905	1,027,900	1,100,507	500,754	030,140	41,420	C.1. 2020
_	_	2,139,278	1,706,574	432,704	557,403	557,403	672,128	303,110	357,259		F.Y. 2019
-	98,943	2,645,254	2,645,254	-	1,185,210	1,185,210	985,750	564,206	380,119	41,425	F.Y. 2020
_	_	815,051	572,951	242,100	101,855	101,855	360,381	102,352	258,029	_	Q1 2020
_	_	607,701	607,701	-	258,921	258,921	422,002	282,244	139,758	_	Q2
_	_	509,646	509,646	_	256,221	256,221	214,305	70,852	102,028	41,425	
_		531,552	531,552	-	410,908	410,908	183,619	45,286	138,333		Q4
-	98,943	996,355	996,355	-	259,160	259,160	165,824	165,824	_	_	Q1 2021
_	_	307,192	232,855	74,337	51,092	51,092	107,971	31,422	76,549	_	Jan. 2020
_	_	200,107	104,758	95,349	,		85,324	,	85,324	_	Feb.
_		307,752	235,338	72,414	50,763	50,763	167,086	70,930	96,156	_	Mar.
_	_	51,017	51,017	_	51,684	51,684	167,540	123,297	44,243	_	Apr.
_	_	226,042	226,042	_	52,444	52,444	96,240	51,318	44,922	-	May
-	_	330,642	330,642		154,793	154,793	158,222	107,629	50,593	-	Jun.
-	-	155,606	155,606	-	101,989	101,989	100,486	32,639	26,422	41,425	
_	_	229,734	229,734	_	101,955	101,955	113,819	38,213	75,606	_	Aug.
_	_	124,306	124,306	_	52,277	52,277	_	_	_	_	Sep.
_	_	105,605	105,605	_	156,590	156,590	72,400	-	72,400	_	Oct.
_	_	326,565	326,565	_	102,534	102,534	111,219	45,286	65,933	_	Nov.
_	_	99,382	99,382	_	151,784	151,784	40.071	40.073	-	_	Dec.
_	_	118,920	118,920	_	23,127	23,127	49,371	49,371	_	_	Jan. 2021
_	- 00.042	414,243	414,243	_	81,242	81,242	116,453	116,453	_	_	Feb.
	98,943	463,192	463,192		154,791	154,791					Mar.

							軽油合計				
アジア					ヨーロッパ			アジア			Year,
Asia	大韓民国 Republic of Korea	中華人民 共和国 People's Republic of China	シンガ ポール Singapore	マレーシア Malaysia	Europe	オランダ Netherlands	Gas Oil Total	Asia	大韓民国 Republic of Korea	Republic of China	Quarter & Month
775,130	715,685	18,490	40,864	91	66	66	628,756	628,756	565,510		C.Y. 2016
1,418,361	1,393,397	23,319	_	1,645	_	_	322,897	322,897	322,897	_	C.Y. 2017
2,158,301	1,983,285	169,133	_	5,883	_	_	725,308	725,308	725,308	_	C.Y. 2018
1,692,406	1,551,241	134,989	47.701	6,176	_	_	707,459	707,459	707,459	_	C.Y. 2019
2,103,609	1,880,628	130,437	47,701	44,843	_	-	1,217,469	1,217,467	1,217,467	_	C.Y. 2020
1,567,944	1,342,054	219,714	_	6,176	_	_	796,658	796,658	796,658	_	F.Y. 2019
2,718,329	2,379,827	143,970	47,701	146,831	-	-	1,448,994	1,448,992	1,438,518	10,474	F.Y. 2020
760,043	629,606	130,437	-	-	_	_	261,278	261,278	261,278	_	Q1 2020
243,165	240,082	-	-	3,083	-	-	273,263	273,261	273,261	-	Q2
246,242	240,365	_	_	5,877	-	_	285,587	285,587	285,587	_	Q3
854,159	770,575	_	47,701	35,883	-	_	397,341	397,341	397,341	_	Q4
1,374,763	1,128,805	143,970	-	101,988	-	_	492,803	492,803	482,329	10,474	Q1 2021
381,810	381,810	_	_	_	_	_	87,406	87,406	87,406	_	Jan. 2020
279,995	149,558	130,437	-	-	-	-	82,214	82,214	82,214	-	Feb.
98,238	98,238	-	-	-	-	-	91,658	91,658	91,658	-	Mar.
124,020	124,020	-	-	-	-	-	86,923	86,921	86,921	-	Apr.
88,126	85,043	-	-	3,083	-	-	75,870	75,870	75,870	-	May
31,019	31,019	-	-	-	-	-	110,470	110,470	110,470	-	Jun.
89,393	83,516	-	-	5,877	-	-	76,703	76,703	76,703	-	Jul.
56,094	56,094	-	-	-	-	-	107,349	107,349	107,349	-	Aug.
100,755	100,755	-	-	-	-	-	101,535	101,535	101,535	-	Sep.
104,121	104,121	_	_	_	_	_	124,139	124,139	124,139	_	Oct.
245,463	239,572	-	_	5,891	_	_	129,311	129,311	129,311	_	Nov.
504,575	426,882	_	47,701	29,992	_	_	143,891	143,891	143,891	_	Dec.
618,854	550,927	-	_	67,927	-	-	140,161	140,161	140,161	_	Jan. 2021
516,308	411,251	70,996	_	34,061	_	_	189,949	189,949	189,949	_	Feb.
239,601	166,627	72,974	_		_	_	162,693	162,693	152,219	10,474	Mar.

										\longrightarrow
	軽油(つづき	<u>(</u>)		A重油合計			B·C重油 合計			
	アジア(つづき)	ヨーロッパ			アジア			アジア		_
年·期·月	台湾 Taiwan	Europe	ベルギー Belgium	Fuel Oil A Total	Asia	大韓民国 Republic of Korea	Fuel Oil B• C Total	Asia	大韓民国 Republic of Korea	台湾 Taiwan
平成28年	13,180	_	_	41,465	41,465	41,465	2,481,987	2,315,705	367,571	_
29	_	-	_	77,316	77,316	77,316	2,116,758	1,827,706	246,492	_
30	-	_	_	71,561	71,561	71,561	2,498,701	2,253,393	384,892	_
令和 1	-	-	-	114,834	114,834	114,834	690,500	635,972	175,282	35,468
2	_	2	2	123,613	123,613	123,613	313,944	227,811	84,591	_
令和 1年度	_	_	_	123,099	123,099	123,099	456,935	415,706	145,903	35,468
2	_	2	2		115,155	115,155	606,250	520,117	144,193	-
令和 2年 1~ 3月	-	-	-	30,484	30,484	30,484	60,849	60,849	21,078	_
$4\sim 6$	-	2	2	28,038	28,038	28,038	89,602	29,092	9,223	_
$7\sim 9$	-	_	_	36,438	36,438	36,438	91,887	66,264		_
10~12	-	_	_	28,653	28,653	28,653	71,606	71,606	40,202	_
令和 3年 1~ 3月	_	_	-	22,026	22,026	22,026	353,155	353,155	80,680	_
令和 2年 1月	_	-	_	12,247	12,247	12,247	44,487	44,487	4,716	-
2	-	_	_	5,974	5,974	5,974	6,492	6,492	6,492	_
3	-	_	_	12,263	12,263	12,263	9,870	9,870	9,870	-
4	-	2	2	3,996	3,996	3,996	60,510	_	_	_
5	-	_	_	17,490	17,490	17,490	24,413	24,413	4,544	_
6	-	_	_	6,552	6,552	6,552	4,679	4,679	4,679	_
7	-	_	_	12,745	12,745	12,745	82,472	56,849	4,673	_
8	-	-	-	11,036	11,036	11,036	4,706	4,706	4,706	_
9	_	_	_	12,657	12,657	12,657	4,709	4,709	4,709	_
10	-	_	_	11,039	11,039	11,039	29,256	29,256	9,408	_
11	_	_	_	6,162	6,162	6,162	16,251	16,251	16,251	_
12 令和 3年 1月	_	_	_	11,452	11,452	11,452	26,099	26,099	14,543	_
	_	_	_	4,472	4,472	4,472	126,974	126,974	19,386	_
2 3	_	_	_	6,026	6,026	6,026	202,346	202,346	37,459	_
აა			_	11,528	11,528	11,528	23,835	23,835	23,835	

										\rightarrow
	B・C重油(つづき)	潤滑油 合計								
	大洋州(つづき)		アジア							_
年·期·月	パプア ニュー ギニア Papua New Guinea	Lubricating Oil Total	Asia	大韓民国 Republic of Korea	中華人民 共和国 People's Republic of China	台湾 Taiwan	香港 Hong Kong	タイ Thailand	シンガ ポール Singapore	マレーシア Malaysia
平成28年	-	160,437	137,724	49,546	29,763	235	34,140	10	24,030	-
29 30	51,186	173,087	152,126	53,847	26,133	96	40,536	16 35	30,418	33
令和 1	56,238 54,528	225,524 235,247	208,471 209,965	75,097 77,556	29,688 32,121	160 160	71,212 73,879	- -	30,950 26,241	_
2	20,269	195,920	180,467	64,035	27,129	112		140	25,095	_
	· ·	*	ŕ		*		· ·	140		
令和 1年度	41,229	238,904	213,552	80,879	34,528	112	74,955		23,067	_
2	20,269	192,810	178,189	60,788	33,907	128	55,312	140	27,905	_
令和 2年 1∼ 3月	_	56,936	52,776	19,256	6,135	16	21,462	_	5,904	_
4~ 6	20,269	39,969	34,931	12,110	7,429	32	10,457	_	4,897	_
$7\sim 9$		40,630	37,412	15,753	6,155	32	12,208	132	3,132	_
10~12	_	58,385	55,348	16,916	7,410	32	19,820	8	11,162	_
令和 3年 1~ 3月	_	53,826	50,498	16,009	12,913	32	12,827	-	8,714	-
令和 2年 1月	_	20,046	18,660	4,439	_	_	10,804	_	3,417	_
2	_	17,782	16,679	6,863	6,135	_	1,782	_	1,896	_
3	_	19,108	17,437	7,954		16	8,876	_	591	_
4	20,269	17,303	14,723	4,998	7,413	16	146	_	2,150	_
5		15,242	14,171	2,530	16	_	9,749	_	1,870	_
6	_	7,424	6,037	4,582	_	16	562	_	877	_
7	_	10,722	9,584	6,274	24	16	2,984	-	286	-
8	_	20,483	19,411	1,260	6,107	_	9,202	132	2,710	_
9	_	9,425	8,417	8,219	24	16	22		136	_
10	-	10,690	9,569	4,735	-	-		8	4,826	_
11 12	_	27,587	26,440	4,433	7,391	16	9,720	-	4,880	_
令和 3年 1月	_	20,108	19,339	7,748	19	16	10,100	-	1,456	_
77和 3年 1月 2	_	14,315	13,158	4,178 2,993	6,110	16	9,404	_	2,832 3,621	_
3	_	17,096 22,415	16,018 21,322	2,993 8,838	6,803	16	3,401	_	2,261	_
		44,410	41,344	0,038	0,003	10	5,401		2,201	

-											
				ヨーロッパ			アフリカ			大洋州	Year,
タイ Thailand	シンガ ポール Singapore	マレーシア Malaysia	インド ネシア Indonesia	Europe	スウェー デン Sweden	ロシア Russia	Africa	アルジェ リア Algeria	ガボン Gabon	Oceania	Quarter & Month
33,532 43,696 - -	1,130,776 915,648 861,940 165,788	817,358 632,034 954,038 259,434 143,220	8,827 - -	166,282 175,144 180,407 - 65,864	68,133 - - - -	98,149 175,144 180,407 - 65,864	62,722 8,663 - -	62,722 - - - -	8,663 - - -	56,238 54,528	C.Y. 2016 C.Y. 2017 C.Y. 2018 C.Y. 2019 C.Y. 2020
-	43,123 79,787	191,212 296,137	- -	- 65,864	_ _	- 65,864	-	_ _	- -		F.Y. 2019 F.Y. 2020
- - - -	- - - - 79,787	39,771 19,869 52,176 31,404 192,688	- - - -	40,241 25,623 - -	- - - -	- 40,241 25,623 - -	- - - -	- - - -	- - - -	20,269 - - -	Q1 2020 Q2 Q3 Q4 Q1 2021
- - - -	- - - -	39,771 - - - 19,869	- - - -	- - - 40,241	- - - -	- - - 40,241	- - - -	- - - -	- - - -	- - - 20,269	Jan. 2020 Feb. Mar. Apr. May
- - -	- - -	52,176 - -	- - - -	25,623 - -	- - -	25,623 - -	- - - -	- - -	- - -	- - - -	Jun. Jul. Aug. Sep.
- - - -	- - - 79,787 -	19,848 - 11,556 27,801 164,887	- - - -	- - - -	- - - -	- - - -	- - - -	- - - -	- - - -	- - - -	Oct. Nov. Dec. Jan. 2021 Feb. Mar.

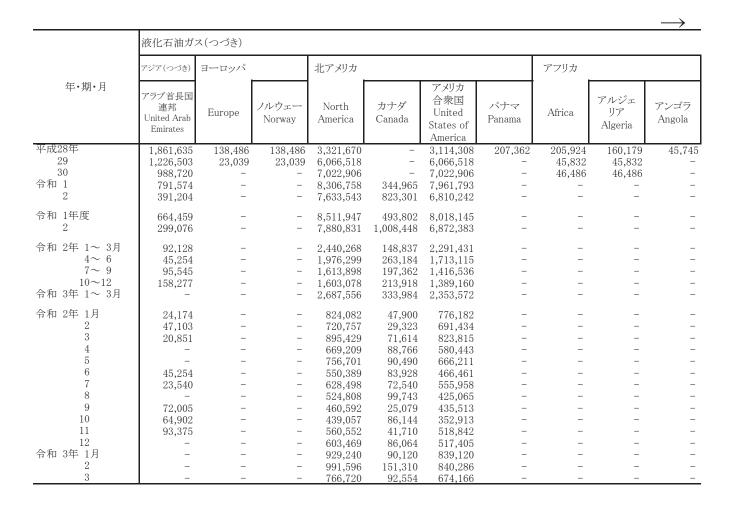
Year,		北アメリカ							ヨーロッパ		
Quarte: & Mont	カナダ Canada	North America	イタリア Italy	スペイン Spain	ドイツ Germany	フランス France	オランダ Netherlands	英国 United Kingdom	Europe	アラブ首長国 連邦 United Arab Emirates	インド India
C.Y. 201		9,725	17	-	3,243	955	8,065	90	12,370	_	
C.Y. 201		12,405	45	14	6,032	1,713	146	175	8,125	436	611
C.Y. 201		13,599	103	_	788	1,494	153	894	3,432	1,327	2
C.Y. 201		9,844	83	_	9,242	5,707	153	253	15,438	-	8
C.Y. 202	683	8,966	133	_	562	5,283	51	271	6,300	_	9
F.Y. 2019		9,742	67	-	9,136	6,013	136	211	15,563	-	11
F.Y. 2020	735	8,320	133	-	491	5,219	68	228	6,139	-	9
Q1 2020	242	2,546	17	-	119	1,346	17	68	1,567	_	3
Q2	159	3,303	83	_	129	1,324	34	119	1,689	_	6
Q3	133	1,284	17		210	1,633	_	51	1,911	-	-
	149	1,833	16		104	980	_	33	1,133	-	-
Q1 2021	294	1,900	17	-	48	1,282	34	25	1,406	-	3
Jan. 2020	19	807	17	-	46	457	17	42	579	_	_
Feb.		881	_		37	180	_	5	222	-	3
Mar.		858	_	-	36	709	_	21	766	_	-
Apr.		1,695	_	-	27	793	_	19	839	_	-
May		760	16	_	58	162	_	75	311	_	6
Jun.		848	67	_	44	369	34	25	539	_	-
Jul.		436	_	_	81	621	_	_	702	_	-
Aug.		367	_	_	73	618	_	14	705	-	-
Sep.		481	17	_	56	394	_	37	504	_	_
Oct.		673	-	_	42	332	_	29	403	_	_
Nov.		654	16	_	44	406	_	1	467	_	_
Dec.		506	_	_	18	242	_	3	263	_	_
Jan. 2021		781	_	_	7	324	- 2.4	23	354	_	_
Feb.		479	- 17	_	9	554	34	2	599	_	-
Mar.	∠00	640	17		32	404	_	_	453	_	3

									-	\rightarrow
	潤滑油(つつ	ゔき)		アスファルト 合計						グリース 合計
	北アメリカ(つづき)	アフリカ			アジア			ヨーロッパ		
年・期・月	アメリカ 合衆国 United States of America	Africa	エジプト Egypt	Asphalt Total	Asia	大韓民国 Republic of Korea	中華人民 共和国 People's Republic of China	Europe	ドイツ Germany	Grease Total
平成28年 29 30	9,279 11,579 12,902	618 431 22	618 431 22	91,652 91,593 69,534	91,644 91,571 69,534	82,594 85,541 63,514	9,050 6,030 6,020	8 22 -	8 22 -	1,213 1,226 1,711
令和 1 2	9,076 8,283	187	187	44,425 8,030	44,425 8,030	41,405 8,030	3,020	-	-	1,817 1,735
令和 1年度 2	8,913 7,585	47 162	47 162	22,274 7,019	22,274 7,019	22,274 7,019	-	- -	- -	1,954 1,670
令和 2年 1~ 3月 4~ 6 7~ 9	2,304 3,144 1,151	47 46 23	47 46 23	4,987 1,010	4,987 1,010	4,987 1,010		- -	- - -	464 560 339
10~12 令和 3年 1~ 3月	1,684 1,606	71 22	71 22	2,033 3,976	2,033 3,976	2,033 3,976	- -	- -	- -	372 399
令和 2年 1月 2 3	788 835 681	- - 47	- - 47	2,042 1,935 1,010	2,042 1,935 1,010	2,042 1,935 1,010	- - -	- - -	- - -	102 142 220
4 5 6	1,681 699 764	46 - -	46 - -	1,010 -	1,010 -	1,010 -	- - -	- - -	- - -	122 244 194
7 8 9	335 349 467	- - 23	- - 23	- - -	- - -	- - -	- - -	- - -	- - -	84 109 146
10 11 12	596 621 467	45 26	45 26	1,022 1,011	- 1,022 1,011	- 1,022 1,011	- - -	- - -	- - -	88 192 92
令和 3年 1月 2 3	707 459 440	22 - -	22 - -	3,976	- 3,976	- - 3,976	- - -	- - -	- - -	160 85 154

	グリース(つ~	づき)		パラフィン 合計						
	北アメリカ(つづき)	アフリカ			アジア				北ア刈カ	
年•期•月	アメリカ 合衆国 United States of America	Africa	エジプト Egypt	Paraffin Wax Total	Asia	中華人民 共和国 People's Republic of China	タイ Thailand	マレーシア Malaysia	North America	カナダ Canada
平成28年 29 30 ộ和 1	1,021 714 811 791	- 3 1 -	- 3 1	19,747 19,068 15,103 11,871	15,498 14,572 10,594 7,571	4,271 2,754 - -	- - - -	11,227 11,818 10,594 7,571	4,249 4,496 4,509 4,300	- - -
2	570 764 542	_ _ _	- - -	9,153 10,622 9,033	5,737 6,451 5,931	1,034 1,034	483 483	4,220 4,934 5,931	3,416 4,171 3,102	- - 27
→ 2年 1~ 3月 4~ 6 7~ 9 10~12 → 和 3年 1~ 3月	122 187 115 146 94	- - - -	- - - -	2,639 1,967 2,125 2,422 2,519	1,794 1,041 1,037 1,865 1,988	1,034 - - -	483 - - -	277 1,041 1,037 1,865 1,988	845 926 1,088 557 531	- - - - 27
予和 2年 1月 2 3 4	21 60 41 62	- - -	- - -	1,509 227 903 191	1,311 - 483	1,034 - - -	- - 483 -	277 - - -	198 227 420 191	- - - -
5 6 7 8 9	93 32 45 9 61	- - - -	- - - -	1,477 299 1,593 391 141	1,041 - 1,037 -	- - - -	- - - -	1,041 - 1,037 - -	436 299 556 391 141	- - -
10 11 12 7和 3年 1月	56 49 41 23	- - - -	- - - -	2,092 135 195 57	1,865 - - -	- - - -	- - - -	1,865 - - -	227 135 195 57	- - -
2 3	4 67	_	_ _	1,226 1,236	1,023 965	_	-	1,023 965	203 271	- 27

アジア					ヨーロッパ				北アメリカ		Year,
Asia	大韓民国 Republic of Korea	香港 Hong Kong	タイ Thailand	シンガ ポール Singapore	Europe	オランダ Netherlands	フランス France	ドイツ Germany	North America	カナダ Canada	Quarter & Month
45	1	10	17	17	147	90	13	44	1,021	_	C.Y. 2016
300	13	19	220	48	149	73	_	76	774	60	C.Y. 2017
671	7	2	654	8	228	36	1	191	811	-	C.Y. 2018
858	_	8	825	25	168	119	_	49	791	-	C.Y. 2019
970	-	6	835	129	195	90	-	105	570	_	C.Y. 2020
1,013	-	11	976	26	177	101	-	76	764	-	F.Y. 2019
922	-	4	784	134	206	126	-	80	542	-	F.Y. 2020
309	_	3	298	8	33	_	_	33	122	-	Q1 2020
269	_	_	264	5	104	72	_	32	187	_	Q2
205	_	3	91	111	19	_	_	19	115	_	Q3
187	-	_	182	5	39	18	_	21	146	_	Q4
261	-	1	247	13	44	36	_	8	94	_	Q1 2021
70	_	3	65	2	11	_	_	11	21	_	Jan. 2020
69	_	_	65	4	13	_	_	13	60	_	Feb.
170	_	_	168	2	9	_	_	9	41	_	Mar.
55	_	_	52	3	5	_	_	5	62	-	Apr.
119	_	_	117	2	32	18	_	14	93	_	May
95	-	-	95	-	67	54	-	13	32	_	Jun.
30	_	_	26	4	9	_	_	9	45	_	Jul.
95	-	3	_	92	5	_	-	5	9	-	Aug.
80	-	_	65	15	5	_	-	5	61	-	Sep.
27	_	_	26	1	5	-	_	5	56	_	Oct.
121	_	_	117	4	22	18	_	4	49	_	Nov.
39	_	_	39	-	12	- 10	_	12	41	_	Dec.
113	_	_	104	9	24	18	_	6	23	_	Jan. 2021
79	_	- 1	78 65	3	2 18		_	2	4	_	Feb.
69		1	65	3	18	18			67		Mar.

	液化石油 ガス合計										
	77 / LI FI	アジア									Year,
アメリカ 合衆国 United States of America	Liquefied Petroleum Gas Total	Asia	大韓民国 Republic of Korea	シンガ ポール Singapore	インド ネシア Indonesia	東ティ モール Timor- Leste	バーレーン Bahrain	サウジ アラビア Saudi Arabia	クウェート Kuwait	カタール Qatar	Quarter & Month
4,509	10,650,255 10,663,735 10,919,571 10,762,268 9,885,612	6,434,128 4,257,980 3,484,985 1,709,888 1,354,736	5,539 8,612 7,073 7,012 1,146	274 - -	357 - - - -	143,518 127,323 125,618 111,031 172,322	25,166 30,924 110,430 24,630	1,129,831 623,250 828,378 172,935 174,803	1,283,393 1,016,720 636,853 269,636 323,745	1,230,406 867,145 247,270	C.Y. 2016 C.Y. 2017 C.Y. 2018 C.Y. 2019 C.Y. 2020
	10,785,634 10,234,165	1,587,203 1,475,190	5,422 1,146	- -	- -	110,928 173,013	72,434 -	210,481 183,519	254,613 619,663		F.Y. 2019 F.Y. 2020
845 926 1,088 557 260	2,935,407 2,523,622 2,184,359 2,242,224 3,283,960	330,752 290,692 347,495 385,797 451,206	- 793 353 -	- - - -	- - - -	42,514 42,960 43,057 43,791 43,205	24,630 - - - -	82,627 - - 92,176 91,343	20,740 138,626 117,836 46,543 316,658	68,113 63,852 90,264 44,657	Q3
198 227 420 191 436	1,044,978 862,734 1,027,695 831,755 1,054,797	147,192 123,055 60,505 70,069 158,135	- - - -	- - - -	- - - -	42,514 - - 42,960	24,630 - - -	42,973 - 39,654 - -	20,740 - - 23,451 115,175	33,438 - 46,618	Mar.
299 556 391 141	637,070 718,219 775,010 691,130	62,488 45,897 120,073 181,525	- - 793 -	- - -	- - -	42,300 - - 43,057 -	- - -	- - -	31,717 86,119	17,234 22,357 44,506 23,401	Jun. Jul. Aug.
227 135 195 57	686,470 817,115 738,639 1,175,717	156,102 183,078 46,617 182,837	- - 353 -	- - -	- - -	43,791 - -	- - -	45,912 46,264 91,343	46,543 - - 91,494	44,657 - - -	Oct. Nov. Dec. Jan. 2021
203	1,126,714 981,529	96,981 171,388	_ _	- -	- -	43,205 -	_ _	, – –	53,776 171,388	- -	Feb. Mar.



										\longrightarrow
	プロパン(つ	づき)								
	アジア(つつ	 (き)	ヨーロッパ		北アメリカ				アフリカ	
年·期·月	カタール Qatar	アラブ首長国 連邦 United Arab Emirates	Europe	ノルウェー Norway	North America	カナダ Canada	アメリカ 合衆国 United States of America	パナマ Panama	Africa	アルジェ リア Algeria
平成28年 29 30 令和 1 2	1,616,883 865,681 521,532 134,496 174,710	1,332,368 820,121 583,848 361,539 172,784	126,446 23,039 - -	126,446 23,039 - -	3,236,874 5,830,008 6,687,535 7,655,325 7,012,175	- - 344,965 823,301	3,029,512 5,830,008 6,687,535 7,310,360 6,188,874	207,362 - - -	193,332 45,832 46,486	160,179 45,832 46,486
令和 1年度 2	145,167 140,919	275,091 138,380	- -	- -	7,792,256 7,245,281	493,802 1,008,448	7,298,454 6,236,833	- -	- -	- -
令和 2年 1~ 3月 4~ 6 7~ 9 10~12 令和 3年 1~ 3月	33,791 63,852 32,410 44,657	34,404 22,929 57,145 58,306	- - - -	- - - -	2,297,717 1,780,612 1,508,656 1,425,190	148,837 263,184 197,362 213,918	2,148,880 1,517,428 1,311,294 1,211,272	- - -	- - - -	- - -
令和 2年 1月 2	353 33,438	12,095 11,786	- -	_ _ _	2,530,823 767,461 658,446	333,984 47,900 29,323	2,196,839 719,561 629,123	- -	- -	- -
3 4 5	46,618	10,523 - -	- - -	- - -	871,810 597,145 672,698	71,614 88,766 90,490	800,196 508,379 582,208	- - -	- - -	- - -
6 7 8	17,234 22,357 10,053	22,929 23,540 -	- - -	- - -	510,769 608,412 480,563	83,928 72,540 99,743	426,841 535,872 380,820	- - -	- - -	- - -
9 10 11	44,657	33,605 22,990 35,316	- - -	- - -	419,681 423,617 486,417	25,079 86,144 41,710	394,602 337,473 444,707	- - -	- - -	- - -
12 令和 3年 1月 2	- - -	- - -	- - -	- - -	515,156 858,557 934,473	86,064 90,120 151,310	429,092 768,437 783,163	- - -	- - -	- - -
3	_	-	-	_	737,793	92,554	645,239	_	-	-

					(単位:]	kl, アスファル	小以降:t╱Ū	Jnit:kl, fror	n Asphalt on	ward is ton)	
		プロパン 合計									
大洋州			アジア								Year,
Oceania	オースト ラリア Australia	P.P and P.B Total	Asia	大韓民国 Republic of Korea	シンガ ポール Singapore	インド ネシア Indonesia	東ティ モール Timor- Leste	バーレーン Bahrain	サウジ アラビア Saudi Arabia	クウェート Kuwait	Quarter & Month
550,047	550,047	8,593,536	4,782,950	5,539	-	357	73,216	_	802,838	951,749	C.Y. 2016
270,366	270,366	8,997,515	2,947,409	8,612	_	_	59,389	11,171	403,848		C.Y. 2017
365,194	365,194	9,103,028	2,206,734	7,073	274	-	67,999	16,283	552,932		C.Y. 2018
745,622	745,622	8,831,688	789,910		-	-	55,505	47,901	44,457	139,000	C.Y. 2019
897,333	897,333	8,247,619	708,716	1,146	-	-	87,045	13,001	41,930	218,100	C.Y. 2020
686,484 878,144	686,484 878,144	8,868,825 8,610,201	693,219 842,254	5,422 1,146	- -	- -	55,366 85,145	27,632	41,682 56,379		F.Y. 2019 F.Y. 2020
164,387	164,387	2,522,584	132,412	_	_	_	22,405	13,001	19,911	8 000	Q1 2020
256,631	256,631	2,322,364	200,167	_	_	_	21,550	13,001	19,911	91,836	
222,966	222,966	1,832,266	194,782		_	_	21,499	_	_	82,935	
253,349	253,349	1,749,818	181,355	353	_	_	21,591		22,019	34,429	
145,198	145,198	2,885,166	265,950		-	_	20,505	_	34,360		Q1 2021
73,704	73,704	866,424	44,261	_	_	_	_	13,001	9,912	8 900	Jan. 2020
18,922	18,922	726,075	67,629	_	_	_	22,405	-	5,512	- 0,500	Feb.
71,761	71,761	930,085	20,522	_	_	_		_	9,999	_	Mar.
92,477	92,477	719,884	63,774	_	_	_	_	_	-	17,156	
139,961	139,961	860,018	96,230	_	_	_	21,550	_	_	74,680	
24,193	24,193	563,049	40,163	_	_	_	_	_	_	· –	Jun.
43,824	43,824	686,631	45,897	_		_		_	-	_	Jul.
130,129	130,129	607,280	53,250	793	_	_	21,499	_	_	20,905	Aug.
49,013	49,013	538,355	95,635	_	_	_	_	_	_	62,030	Sep.
91,311	91,311	581,611	102,076		_	_	_	_	_	34,429	
73,485	73,485	594,533	66,855		-	-	21,591		9,948	_	Nov.
88,553	88,553	573,674	12,424	353	-	-	-		12,071		Dec.
63,640	63,640	990,605	102,919	_	_	_	_	_	34,360		Jan. 2021
38,137	38,137	999,983	38,054	_	_	_	20,505	_	_	17,549	
43,421	43,421	894,578	124,977	_	_	_	_	_	-	124,977	Mar.

			ブタン合計								
	大洋州			アジア							Year,
アンゴラ Angola	Oceania	オースト ラリア Australia	B.B Total	Asia	東ティ モール Timor- Leste	バーレーン Bahrain	サウジ アラビア Saudi Arabia	クウェート Kuwait	カタール Qatar	アラブ首長国 連邦 United Arab Emirates	Quarter & Month
33,153	253,934	253,934	2,056,719	1,651,178	70,302	_	326,993	331,644	392,972		C.Y. 2016
_	151,227	151,227	1,666,220	1,310,571	67,934		219,402	238,133	364,725		C.Y. 2017
_	162,273	162,273	1,816,543	1,278,251	57,619	14,641	275,446	180,060	345,613		C.Y. 2018
_	386,453	386,453	1,930,580	919,978	55,526	62,529	128,478	130,636	112,774		C.Y. 2019
-	526,728	526,728	1,637,993	646,020	85,277	11,629	132,873	105,645	92,176	218,420	C.Y. 2020
_	383,350	383,350	1,916,809	893,984	55,562	44,802	168,799	111,754	123,699	389.368	F.Y. 2019
-	522,666	522,666	1,623,964	632,936	87,868	-	127,140	199,378	57,854		F.Y. 2020
_	92,455	92,455	412,823	198,340	20,109	11,629	62,716	11,840	34,322	57 794	Q1 2020
_	162,172	162,172	380,671	90,525	21,410	11,029	02,710	46,790	J4,J22 -	22,325	
-	128,828	128,828	352,093	152,713	21,558	_	_	34,901	57,854		
_	143,273	143,273	492,406	204,442	22,200	_	70,157	12,114	-	99,971	
_	88,393	88,393	398,794	185,256	22,700	_	56,983	105,573	_	-	Q1 2021
_	54,702	54,702	178,554	102,931	_	11,629	33,061	11,840	34,322	12 079	Jan. 2020
_	01,102	- 01,102	136,659	55,426	20,109	-	- 00,001	-	- 01,022	35,317	
_	37,753	37,753	97,610	39,983		_	29,655	_	_	10,328	
_	58,965	58,965	111,871	6,295	_	_		6,295	_	-	Apr.
_	91,090	91,090	194,779	61,905	21,410	_	_	40,495	_	_	Mav
_	12,117	12,117	74,021	22,325	, –	_	_	´ –	_	22,325	Jun.
-	32,322	32,322	31,588	,	_	_			_	,	Jul.
_	73,467	73,467	167,730	66,823	21,558	-	_	10,812	34,453	_	Aug.
_	23,039	23,039	152,775	85,890	_	-	_	24,089	23,401	38,400	Sep.
_	55,918	55,918	104,859	54,026	_	_	_	12,114	_	41,912	Oct.
-	41,261	41,261	222,582	116,223	22,200	-	35,964		-	58,059	Nov.
_	46,094	46,094	164,965	34,193	_	_	34,193	_	_	-	Dec.
_	29,129	29,129	185,112	79,918	_	_	56,983	22,935	_	_	Jan. 2021
_	27,456	27,456	126,731	58,927	22,700	_	_	36,227	_	-	Feb.
_	31,808	31,808	86,951	46,411	-	-		46,411	_	-	Mar.

										\longrightarrow
	ブタン(つつ	がき)							液化天然 ガス合計	
	ヨーロッパ		北ア刈カ		アフリカ		大洋州			アジア
年・期・月	Europe	ノルウェー Norway	North America	アメリカ 合衆国 United States of America	Africa	アンゴラ Angola	Oceania	オースト ラリア Australia	Liquefied Natural Gas Total	Asia
平成28年	12,040	12,040	84,796	84,796	12,592	12,592	296,113	,	79,210,091	, ,
29	-	_	236,510	236,510	_	_	119,139		79,594,758	
30	_	_	335,371	335,371	_	_	202,921		77,892,517	
令和 1 2	_	_	651,433	651,433	_	_	359,169		72,221,502	
4	_	-	621,368	621,368	_	_	370,605	370,605	67,858,212	21,141,559
令和 1年度	_	_	719,691	719,691	_	_	303,134	303,134	71,128,706	30,162,241
2	-	_	635,550	635,550	_	_	355,478		68,577,881	
令和 2年 1~ 3月	_	-	142,551	142,551	_	_	71,932		19,893,139	8,876,544
4~ 6	-	_	195,687	195,687	_	_	94,459		13,681,823	5,314,296
$7 \sim 9$ $10 \sim 12$	_	_	105,242	105,242	_	_	94,138		16,591,186	6,508,934
令和 3年 1~ 3月	_	_	177,888 156,733	177,888 156,733	_	_	110,076 56,805		17,692,064 20,612,808	7,047,785 8,692,485
	_	_	150,735	150,733	_	_	50,805	50,805	20,012,808	8,092,480
令和 2年 1月	_	_	56,621	56,621	_	_	19,002	19,002	7,015,347	3,485,539
2	-	_	62,311	62,311	_	_	18,922	18,922		2,990,958
3	-	-	23,619	23,619	-	_	34,008	34,008	6,351,871	2,400,047
$\frac{4}{2}$	_	_	72,064	72,064	_	_	33,512	33,512		1,639,910
5	_	_	84,003	84,003	-	_	48,871	48,871	4,224,784	1,502,044
6	-	_	39,620	39,620	_	_	12,076	12,076	4,530,937	2,172,342
7	_	_	20,086	20,086	_	_	11,502	11,502	5,322,143	2,051,155
8 9	_	_	44,245	44,245	_	_	56,662	56,662	5,538,879	2,146,399
10	_	_	40,911	40,911	_	_	25,974	25,974	5,730,164	2,311,380
10	_	_	15,440 74,135	15,440 74,135	_	_	35,393 32,224	35,393 32,224	4,891,300 5,598,346	2,143,423 2,003,792
12		_	88,313	88,313	_	_	32,224 42,459	32,224 42,459	7,202,418	2,003,792
令和 3年 1月	_	_	70,683	70,683	_	_	34,511	34,511	7,202,418	3,004,690
2	_	_	57,123	57,123	_		10,681	10,681	7,110,910	2,924,786
3	_	_	28,927	28,927	_	_	11,613	11,613	6,253,983	2,763,009
	<u> </u>		40,341	40,041			11,013	11,010	0,400,500	4,100,000

										\longrightarrow
	液化天然ガ	ス(つづき)								
	ヨーロッパ(~	つづき)		北アメリカ			南アメリカ		アフリカ	
年・期・月	オランダ Netherlands	フランス France	ロシア Russia	North America	アメリカ 合衆国 United States of America	トリニダード・ トバゴ Trinidad and Tobago	South America	ペルー Peru	Africa	アルジェ リア Algeria
平成28年 29 30 令和 1 2	137,587 - -	334,332 70,781 62,524 -	7,046,123 6,643,723 6,155,476 5,775,107 5,411,839	57,090 1,004,175 2,476,259 3,042,781 4,472,350	893,179 2,360,090 2,889,524 4,472,350	57,090 110,996 116,169 153,257	198,336 428,995 677,133 353,120	198,336 428,995 677,133 353,120	2,399,900 1,928,143 1,862,790 845,095 900,726	449,468 73,264 - - -
令和 1年度 2		- -	5,618,239 5,341,406	3,378,682 5,859,033	3,225,425 5,859,033	153,257 -	565,216 535,682	565,216 535,682	899,502 1,276,101	- -
令和 2年 1~ 3月 4~ 6 7~ 9 10~12 令和 3年 1~ 3月	- - - -	- - - -	1,546,602 811,171 1,468,222 1,585,844 1,476,169	1,134,953 1,037,316 1,095,652 1,204,429 2,521,636	1,134,953 1,037,316 1,095,652 1,204,429 2,521,636	- - - -	72,915 134,416 73,284 72,505 255,477	72,915 134,416 73,284 72,505 255,477	186,674 269,537 174,764 269,751 562,049	- - - -
令和 2年 1月 2 3 4 5 6 7 8 9 10	-	- - - - - - -	451,520 580,817 514,265 386,596 258,692 165,883 326,948 522,248 619,026 392,048	405,233 402,411 327,309 349,064 409,318 278,934 466,044 280,013 349,595 128,978	405,233 402,411 327,309 349,064 409,318 278,934 466,044 280,013 349,595 128,978	-	72,915 - 63,253 68,163 3,000 - 73,284	72,915 - 63,253 68,163 3,000 - 73,284	55,356 - 131,318 72,008 129,841 67,688 55,323 - 119,441 145,710	- - - - - - -
11 12 令和 3年 1月 2 3	- - - - -	- - - -	516,174 677,622 449,605 645,292 381,272	394,382 681,069 877,414 822,778 821,444	394,382 681,069 877,414 822,778 821,444	- - - -	72,505 60,907 138,574 55,996	72,505 60,907 138,574 55,996	60,615 63,426 217,600 200,102 144,347	- - - -

_									ヨーロッパ	_	Year,
大韓民国 Republic of Korea	タイ Thailand	シンガ ポール Singapore	マレーシア Malaysia	ブルネイ Brunei	インド ネシア Indonesia	カタール Qatar	オマーン Oman	アラブ首長国 連邦 United Arab Emirates	Europe	ノルウェー Norway	Quarter & Month
66,920	_		14,731,502	4,074,775		12,185,364	2,404,747	4,987,301	7,380,455	-	C.Y. 2016
56,724	_		14,489,782	3,667,628	5,806,121	9,915,483	2,649,165	4,682,970	6,714,504	_	C.Y. 2017
_	_	90,805	11,019,206	4,181,432		10,244,398	3,075,810	4,976,678	6,418,747	63,160	C.Y. 2018
-			8,799,251	4,128,273	3,789,044	9,606,633	2,624,931	2,240,963	5,775,107	_	C.Y. 2019
_	-	-	9,778,243	3,535,173	2,092,318	8,932,029	2,444,076	965,720	5,411,839		C.Y. 2020
_	_	_	9,278,431	3,984,896	3,179,106	9,584,309	2,619,485	1,516,014	5,618,239	_	F.Y. 2019
_	60,648	_	9,476,442	3,660,251	2,000,705	9,015,278	2,385,359	964,817	5,341,406	-	F.Y. 2020
_	_	_	3,166,717	1,168,627	756,903	2,797,156	500,528	486,613	1,546,602		Q1 2020
_	_	_	1,916,508	789,279	288,867	1,393,975	681,555	244,112	811,171	_	Q2
_	_	_	2,278,595	703,523	578,938	2,149,400	683,403	115,075	1,468,222	_	Q3
_	_	_	2,416,423	873,744	467,610	2,591,498	578,590	119,920	1,585,844	_	Q4
-	60,648	-	2,864,916	1,293,705	665,290	2,880,405	441,811	485,710	1,476,169	-	Q1 2021
_	_	_	1,286,225	458,503	300,811	1,131,994	129,624	178,382	451,520	_	Jan. 2020
_	_	_	903,756	453,414	226,918	969,457	251,590	185,823	580,817	_	Feb.
-			976,736	256,710	229,174	695,705	119,314	122,408	514,265	_	Mar.
_	_	_	649,517	268,464	60,582	296,957	304,839	59,551	386,596	_	Apr.
_	_	_	595,529	132,669	114,096	403,612	189,275	66,863	258,692	_	May
_	_	_	671,462	388,146	114,189	693,406	187,441	117,698	165,883	_	Jun.
_	_	_	651,801	162,973	232,788	760,906	183,895	58,792	326,948	_	Jul.
_	_	_	912,312	239,162	52,085	761,097	181,743	_	522,248	_	Aug.
_	_	-	714,482	301,388	294,065	627,397	317,765	56,283	619,026	_	Sep.
_	_	-	607,034	295,002	55,397	934,432	191,130	60,428	392,048	_	Oct.
_	_	_	877,837	194,817	117,039	626,884	127,723	59,492	516,174	_	Nov.
_	_	_	931,552	383,925	295,174	1,030,182	259,737	_	677,622	_	Dec.
_	_	_	951,694	453,650	237,812	931,693	185,376	244,465	449,605	_	Jan. 2021
_	60,648	_	953,663	472,138	238,298	1,013,687	127,845	58,507	645,292	_	Feb.
_	_	_	959,559	367,917	189,180	935,025	128,590	182,738	381,272	_	Mar.

				大洋州			Year,
エジプト Egypt	ナイジェ リア Nigeria	赤道ギニア Equatorial Guinea	アンゴラ Angola	Oceania	オースト ラリア Australia	パプア ニュー ギニア Papua New Guinea	Quarter & Month
130,225 62,516 62,120 63,426	1,693,124 1,389,837 1,468,963 714,155 837,300	257,308 270,571 64,037 68,820		28,419,779 28,465,983 30,692,291	21,636,758 24,280,630 25,527,533 27,100,090 25,479,960	4,139,149 2,938,450 3,592,201	C.Y. 2016 C.Y. 2017 C.Y. 2018 C.Y. 2019 C.Y. 2020
- 128,125	830,682 1,011,038	68,820 136,938	- -	30,504,826 28,002,159	26,900,805 24,621,376		F.Y. 2019 F.Y. 2020
- - 63,426 64,699	186,674 269,537 174,764 206,325 360,412	- - - - 136,938	- - - -	8,075,451 6,115,087 7,270,330 7,511,750 7,104,992	7,134,618 5,378,297 6,412,349 6,554,696 6,276,034	736,790 857,981 957,054	Q3
- - -	55,356 - 131,318 72,008	- - -	- - -	2,617,699 2,478,820 2,978,932 2,415,271	2,334,751 2,111,043 2,688,824 2,185,461	282,948 367,777 290,108 229,810	Mar.
- - -	129,841 67,688 55,323	- - -	- - -	1,856,726 1,843,090 2,422,673 2,516,935	1,700,693 1,492,143 2,203,060 2,089,456	156,033 350,947	May Jun. Jul.
- - - 63,426	119,441 145,710 60,615	- - -	- - -	2,330,722 2,081,141 2,623,383 2,807,226	2,119,833 1,720,626 2,318,890 2,515,180	210,889 360,515 304,493	Sep. Oct. Nov.
64,699 - -	152,901 132,999 74,512	67,103 69,835	- - -	2,500,700 2,516,377 2,087,915	2,347,113 2,136,839 1,792,082	153,587	Jan. 2021 Feb.

③月別輸出 / Export by Month

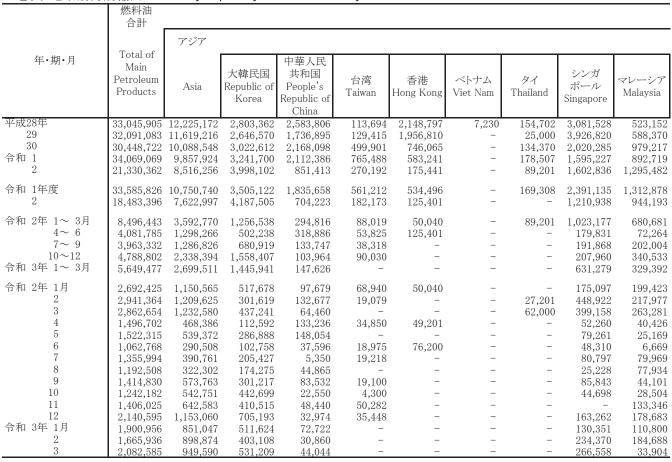
年・期・月	燃料油計	ガソリン	ナフサ	ジェット	灯油	軽油	重油		
				燃料油				A重油	B·C重油
	Total of Main Petroleum Products	Gasoline	Naphtha	Jet Fuel	Kerosene	Gas Oil	Fuel Oil Total	Fuel Oil A	Fuel Oil B•C
平成 28年	33,045,905	3,253,797	17,296	11,064,075	582,070	9,150,489	8,978,178	920,380	8,057,798
29	32,091,083	3,909,107	51,095	10,058,468	545,768	9,230,666	8,295,979	1,349,403	6,946,576
30	30,448,722	3,282,646	-	10,087,919	598,845	7,538,463	8,940,849	1,057,505	7,883,344
令和 1	34,069,069	3,406,830	3,240	11,164,796	955,739	9,901,113	8,637,351	1,672,616	6,964,735
2	21,330,362	2,322,527	_	4,781,020	1,313,743	3,962,210	8,950,862	1,327,820	7,623,042
令和 1年度	33,585,826	3,117,454	3,240	10,607,853	996,240	9,067,853	9,793,186	1,809,337	7,983,849
2	18,483,396	2,451,485	-	3,780,034	1,299,995	2,899,710	8,052,172	1,292,047	6,760,125
令和 2年 1~3月	8,496,443	1,024,095	-	1,941,352	298,218	1,996,218	3,236,560	437,698	2,798,862
4∼ 6	4,081,785	416,202	-	1,102,610	95,003	830,011	1,637,959	202,063	1,435,896
7∼ 9	3,963,332	233,146	-	841,948	286,217	667,862	1,934,159	253,571	1,680,588
10~12	4,788,802	649,084	-	895,110	634,305	468,119	2,142,184	434,488	1,707,696
令和 3年 1~3月	5,649,477	1,153,053	-	940,366	284,470	933,718	2,337,870	401,925	1,935,945
令和 2年 1月	2,692,425	318,818	-	695,066	154,968	653,458	870,115	149,186	720,929
2	2,941,364	257,197	-	721,627	48,436	757,843	1,156,261	133,608	1,022,653
3	2,862,654	448,080	-	524,659	94,814	584,917	1,210,184	154,904	1,055,280
4	1,496,702	213,946	-	283,583	30,216	381,567	587,390	83,605	503,785
5	1,522,315	148,427	-	423,565	64,783	321,403	564,137	59,476	504,661
6	1,062,768	53,829	-	395,462	4	127,041	486,432	58,982	427,450
7	1,355,994	68,470	-	306,527	147,404	179,901	653,692	53,977	599,715
8	1,192,508	93,092	-	303,138	62,833	130,600	602,845	66,033	536,812
9	1,414,830	71,584	-	232,283	75,980	357,361	677,622	133,561	544,061
10	1,242,182	141,919	-	234,252	182,349	73,975	609,687	132,888	476,799
11	1,406,025	217,227	-	285,632	172,184	62,256	668,726	114,796	553,930
12	2,140,595	289,938	-	375,226	279,772	331,888	863,771	186,804	676,967
令和 3年 1月	1,900,956	359,096	-	312,308	159,991	372,233	697,328	142,492	554,836
2	1,665,936	432,675	-	266,005	74,990	150,938	741,328	124,453	616,875
3	2,082,585	361,282	_	362,053	49,489	410,547	899,214	134,980	764,234

注: P・P=プロパン・プロピレン、P・B=プロパン・ブタン、プロピレン・ブチレン等プロパン、プロピレンを主成分とするもの。 B・B=ブタン・ブチレンを主成分とするもの。

(単位:kl、アスファルト以降:t/Unit:kl, from Asphalt onward is ton)

			(毕业·KI、	ノヘノナルドム	阵.t/UIIIt.KI,	irom Aspnan	onward is ton)	
潤滑油	アスファルト	グリース	パラフィン	液化石油ガ	ス P•P, P•B	B•B	液化天然ガス	Year, Quarter & Month
Lubricating Oil	Asphalt	Grease	Paraffin Wax	LPG			LNG	
1,053,599	95,911	1,018	35,805	246,909	192,819	54,090	-	C.Y. 2016
800,803	79,259	1,098	44,515	200,018	146,301	53,717	-	C.Y. 2017
981,798	86,688	841	38,725	259,632	210,580	49,052	-	C.Y. 2018
839,240	59,956	923	36,055	186,335	163,822	22,513	-	C.Y. 2019
749,232	23,765	633	42,715	133,245	110,328	22,917	-	C.Y. 2020
843,884	53,950	863	34,932	171,786	149,275	22,511	-	F.Y. 2019
812,851	17,765	671	49,705	117,480	94,562	22,918	-	F.Y. 2020
183,057	6,000	162	6,584	25,659	24,158	1,501	_	Q1 2020
172,366	2,965	168	10,574	36,023	27,018	9,005	-	Q2
214,056	8,900	122	11,701	37,353	26,442	10,911	-	Q3
179,753	5,900	181	13,856	34,210	32,710	1,500	-	Q4
246,676	-	200	13,574	9,894	8,392	1,502	-	Q1 2021
56,400	6,000	54	1,848	11,643	11,643	_	_	Jan. 2020
70,333		55		6,302	6,302	_	_	Feb.
56,324		53		7,714	6,213	1,501	_	Mar.
66,594		61	5,778	13,887	10,885	3,002	_	Apr.
51,535	ŕ	68		11,822	8,820	3,002	_	May
54,237		39		10,314	7,313	3,001		Jun.
61,891		68		10,364	7,263	3,101		Jul.
80,930	_	24	2,412	12,141	7,333	4,808	-	Aug.
71,235	8,900	30	7,551	14,848	11,846	3,002	-	Sep.
64,825	2,950	68	3,200	11,831	10,331	1,500	-	Oct.
52,072	2,950	59	6,687	10,249	10,249	_	-	Nov.
62,856	-	54	3,969	12,130	12,130	-	-	Dec.
94,814	_	51	2,137	5,957	5,957	-	-	Jan. 2021
81,900	-	61	4,147	-	-	-	-	Feb.
69,962	_	88	7,290	3,937	2,435	1,502	_	Mar.

Note : P•P is Propane•Propylene; P•B is Propane•Butane ; B•B is Butane•Butylene.



	燃料油(つ	づき)								
	北ア刈カ(・	つづき)		南アメリカ				アフリカ		
年·期·月	メキシコ Mexico	グアテマラ Guatemala	パナマ Panama	South America	エクアドル Ecuador	ペルー Peru	チリ Chile	Africa	モザン ビーク Mozambique	南アフリカ 共和国 South Africa
平成28年 29 30 令和 1 2	148,782 382,979 391,038 149,254	· –	- - 74,779 -	934,553 667,181 821,241 1,698,857 83,186	- 40,650 214,108	100,025 49,251 - 21,650	834,528 617,930 780,591 1,463,099 83,186	55,108 94,050 163,865	44,001 94,050 114,000	- - - 49,865
令和 1年度 2	149,254	- -	74,779 -	1,232,820	214,108	21,650	997,062 -	210,565	160,700	49,865
令和 2年 1~ 3月 4~ 6 7~ 9 10~12 令和 3年 1~ 3月	- - - -	- - - -	- - - -	83,186 - - - -	- - - -	- - - -	83,186 - - - -	163,865 - - - -	114,000 - - - -	49,865 - - - -
令和 2年 1月 2 3 4 5 6 7	- - - - -	- - - - -	- - - - -	33,285 - 49,901 - - -	- - - -	- - - - -	33,285 - 49,901 - - -	114,000 49,865 - - -	114,000 - - - - -	49,865 - - - -
8 9 10 11 12 令和 3年 1月	- - - - -	- - - -	- - - -	- - - -	- - - -	- - - -	- - - -	- - - -	- - - -	- - - -
2		_ _	-		_		_	-		_ _

					(, , , , , , ,	1011110	31110.KI, 11 OI	ii i iopiiaio oii	war a 10 tolly	
						ヨーロッパ		北ア刈カ			Year,
ブルネイ Brunei	フィリピン Philippines	インド ネシア Indonesia	インド India	バングラ デシュ Bangladesh	アラブ首長国 連邦 United Arab Emirates	Europe	オランダ Netherlands	North America	カナダ Canada	アメリカ 合衆国 United States of America	Quarter & Month
- - - 45,821	751,684 609,336 471,500 311,943 89,701	20,017 - 46,500 97,349 24,190	- - - 47,600 -	- - - 73,877	37,200 - - 31,764 -	36,070 - - - 248,968	36,070 - - 248,968	1,044,010 1,731,578 1,836,203 2,653,234 959,780	126,718 63,300	1,348,599 1,318,447 2,365,901	C.Y. 2016 C.Y. 2017 C.Y. 2018 C.Y. 2019 C.Y. 2020
- 45,821	245,515 77,470	121,539 145,273	_ _	73,877 -	_ _	119,888 129,080	119,888 129,080	2,501,930 613,800	43,500		F.Y. 2019 F.Y. 2020
45,821 - - - -	12,231 - 39,970 37,500	24,190 - - - 145,273	- - - -	73,877 - - - -	- - - -	119,888 79,080 50,000 - -	119,888 79,080 50,000 - -	348,109 410,278 201,393 - 2,129	- - - -	410,278 201,393	
- - - 45,821	12,231 - - -	17,750 6,440	- - -	29,477 44,400 –	- - -	- 46,684 73,204 79,080		25,059 170,678 152,372 100,688	- - -	170,678 152,372 100,688	Mar. Apr.
- - -	- - -	- - -	- - -	- - -	- - -	- - 50,000	- - 50,000	177,672 131,918 150,243 46,870	- - -	177,672 131,918 150,243 46,870	Jun. Jul. Aug.
- - - -	39,970 - - 37,500	- - -	- - -	- - -	- - -	- - -	- - -	4,280 - - -	- - -	4,280 - - -	Oct. Nov. Dec.
- - -	 - -	25,550 45,848 73,875	 	- - -	 	 - -	 	2,129 - -	- - -	-	Jan. 2021 Feb. Mar.

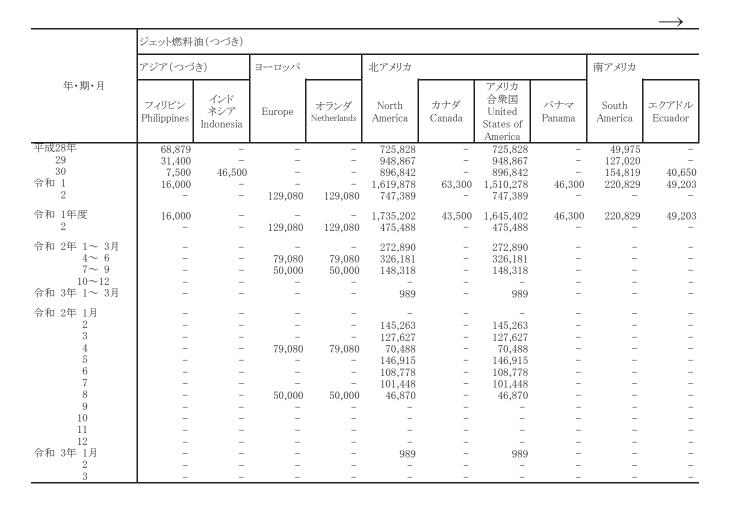
	大洋州										Year,
英領インド洋 地域 British Indian Ocean Territories	Oceania	オースト ラリア Australia	ニュージー ランド New Zealand	バヌアツ Vanuatu	フィジー Fiji	ソロモン Solomon Islands	ニューカレ ドニア(仏) New Caledonia (France)	グアム(米) Guam (USA)	マーシャル Marshall	パラオ Palau	Quarter & Month
11,107 - - -	5,900,431 5,880,996 5,319,644 7,037,465 2,585,353	5,434,742 5,467,421 4,495,790 6,264,108 2,240,733	134,200 100,614 465,062 335,186 205,720	12,543	28,130	9,956	22,294 -	331,489 307,236 326,056 324,573 131,885	5,725 32,736 40,675	- - - 7,015	C.Y. 2016 C.Y. 2017 C.Y. 2018 C.Y. 2019 C.Y. 2020
- -	6,358,887 1,851,455	5,594,376 1,575,020	325,142 116,520	12,543 -	28,130 -	9,956 -	22,294 -	335,311 142,570	31,135 10,330		F.Y. 2019 F.Y. 2020
- - - -	1,337,584 535,812 502,190 209,767 603,686	1,206,282 515,812 367,700 150,939 540,569	89,200 20,000 66,558 29,962	- - - -	- - - -	- - - -	- - - -	42,102 - 67,932 21,851 52,787	- - - - 10,330	- - - 7,015	Q1 2020 Q2 Q3 Q4 Q1 2021
- - - -	398,864 503,464 435,256 269,499	398,864 461,362 346,056 269,499	- 89,200 -	- - - -	- - - -	- - -	- - -	42,102 - -	- - -	- - - -	Jan. 2020 Feb. Mar. Apr.
- - - -	215,483 50,830 180,423 125,458 196,309	195,483 50,830 146,211 125,458 96,031	20,000 - - - - 66,558	- - - -	- - - -	- - - -	- - - -	34,212 - 33,720	- - - -	- - - -	May Jun. Jul. Aug. Sep.
- - -	7,015 15,504 187,248 273,008	150,939 240,062	15,504 14,458	- - -	- - - -	- - - -	- - - -	21,851 32,946	- - -	7,015 - - -	Oct. Nov. Dec. Jan. 2021
	55,510 275,168	49,950 $250,557$	-	_ 	_ _	_ _	_ 	- 19,841	5,560 4,770	_ _	Feb. Mar.

										\longrightarrow
	燃料油(つつ	づき)		ガソリン 合計						
	米軍及び ボンド	_			アジア	_				
年·期·月	The U.S.Armed Forces & Bonded Oil	米軍 The U.S.Armed Forces	ボンド Bonded Oil	Gasoline Total	Asia	大韓民国 Republic of Korea	中華人民 共和国 People's Republic of China	台湾 Taiwan	ベトナム Viet Nam	タイ Thailand
平成28年	12,905,669	,	12,509,778	3,253,797	2,758,950	853,608		107,274	7,230	_
29	12,192,112		11,905,472	3,909,107	3,519,463	1,080,500		57,938	_	-
30 令和 1	12,327,978		12,140,785	3,282,646	2,533,500	839,405	148,969	56,858	_	134,370
77 7H I	12,727,539	100,927	12,525,747	3,406,830	2,107,367	842,753	131,902	126,804 220,192	_	98,400
2	8,772,954	100,927	8,672,027	2,322,527	1,803,767	871,366	91,869	220,192	_	45,300
令和 1年度	12,410,996	115,352	12,295,644	3,117,454	2,036,086	924,843	48,749	130,711	_	45,300
2	8,266,064	119,342	8,146,722	2,451,485	2,074,179	1,032,855	125,233	182,173	_	_
令和 2年 1~ 3月	2,851,041	33,604	2,817,437	1,024,095	765,524	374,315	_	38,019	_	45,300
4~ 6	1,758,349	19,303	1,739,046	416,202	290,297	39,853		53,825	_	-
$7\sim 9$	1,922,923	22,336	1,900,587	233,146	132,340	68,794		38,318	_	-
10~12	2,240,641	25,684	2,214,957	649,084	615,606	388,404	26,231	90,030	-	_
令和 3年 1~ 3月	2,344,151	52,019	2,292,132	1,153,053	1,035,936	535,804	33,364	-	_	_
令和 2年 1月	1,084,652	11,083	1,073,569	318,818	275,867	217,227	_	18,940	_	_
2	896,913	10,001	886,912	257,197	171,305	37,306	_	19,079	_	_
3	869,476	12,520	856,956	448,080	318,352	119,782			_	45,300
4	579,049	7,161	571,888	213,946	165,388	13,693	33,464	34,850	-	_
5	589,788	5,488	584,300	148,427	103,854	24,080		_	-	-
6	589,512	6,654	582,858	53,829	21,055	2,080	_	18,975	-	-
7	634,567	7,497	627,070	68,470	19,218	_	_	19,218	_	_
8	647,878	6,693	641,185	93,092	75,248	50,020			_	_
9	640,478	8,146	632,332	71,584	37,874	18,774	_	19,100	-	_
10 11	692,416	6,094	686,322	141,919	138,986	134,686	- 96 991	4,300	_	_
12	747,938 800,287	9,293 10,297	738,645 789,990	217,227 289,938	214,370 262,250	137,857 115,861	26,231	50,282 35,448	_	_
令和 3年 1月	774,772	8,545	766,227	359,096	342,370	149,856	33,364	35,448	_	_
2	711,552	9,091	700,227	432,675	380,900	196,582		_	_	_
3	857,827	34,383	823,444	361,282	312,666	189,366	_	-	_	_

										\longrightarrow
	ガソリン(つ~	づき)								ナフサ合計
	アフリカ		大洋州					米軍及び ボンド		
年·期·月	Africa	南アフリカ 共和国 South Africa	Oceania	オースト ラリア Australia	ニュージー ランド New Zealand	グアム(米) Guam (USA)	パラオ Palau	The U.S.Armed Forces & Bonded Oil	米軍 The U.S.Armed Forces	Naphtha Total
平成28年		- -	407,710 239,134	289,116 149,681	- -	118,594 89,453	- -	36,603 23,274	36,603 23,274	17,296 51,095
30 令和 1 2	- 49,865	- 49,865	388,235 661,618 367,708	303,415 513,970 306,182	30,600 20,000	84,820 117,048 40,561	- 965	27,076 27,193 25,127	27,076 27,193 25,127	3,240
令和 1年度 2	49,865	49,865	561,498 326,504	410,687 265,404	30,600 20,000	120,211 40,135	- 965	27,118 24,799	27,118 24,799	3,240
令和 2年 1~ 3月 4~ 6	49,865	49,865	150,789 99,090	136,482 79,090	20,000	14,307	=	6,720 4,460	6,720 4,460	<u>-</u>
$7 \sim 9$ $10 \sim 12$	- -	- -	91,364 26,465	65,110 25,500		26,254 -	- 965	6,934 7,013	6,934 7,013	-
令和 3年 1~ 3月	_	_	109,585	95,704	_	13,881	_	6,392	6,392	_
令和 2年 1月 2	-	-	15,880 81,777	15,880 67,470	-	- 14,307	-	2,012 2,722	2,722	_ _
$\frac{3}{4}$	49,865	49,865 -	53,132 47,330	53,132 47,330	_	_		1,986 1,228	1,986 1,228	
5 6	_		35,880 15,880	15,880 15,880	20,000		_	1,078 2,154	1,078 2,154	_
7 8	-	_	47,212	33,350	_	13,862	-	2,040	2,040	_
9	_	_	15,880 28,272	15,880 15,880	-	12,392		1,964 2,930	1,964 2,930	_
10 11		-	965	_	-	_	965 -	1,968 2,857	1,968 2,857	_
12 令和 3年 1月	_ _	_	25,500 13,881	25,500	_	- 13,881		2,188 1,705	2,188 1,705	_
2 3	- -	- -	49,950 45,754	49,950 45,754	- -		- -	1,825 2,862	1,825 2,862	_

					(+ ±.1	11, //////////	18/4.0	Jiiic.Ki, iioi	ii rispilait oii	wara is tolly	
						北アメリカ			南アメリカ		Year,
シンガ ポール Singapore	マレーシア Malaysia	ブルネイ Brunei	フィリピン Philippines	インド India	アラブ首長国 連邦 United Arab Emirates	North America	カナダ Canada	アメリカ 合衆国 United States of America	South America	チリ Chile	Quarter & Month
1,374,295 1,843,440 827,998 521,408 470,409	261,951 399,342 198,792	- - - 45,821	119,062 110,976 126,558 107,944	47,600 -	37,200 - - 31,764 -	50,534 127,236 281,290 610,652 76,060	52,182 - - -	50,534 127,236 229,108 610,652 76,060	52,545 - - -	52,545 - - -	C.Y. 2016 C.Y. 2017 C.Y. 2018 C.Y. 2019 C.Y. 2020
644,892 563,257		45,821	107,944	-	-	442,887 26,003	_	442,887 26,003	-	-	F.Y. 2019 F.Y. 2020
272,920 85,160 25,228 87,101 365,768	23,840	45,821 - - -	- - - -	- - - -	- - - -	51,197 22,355 2,508 - 1,140	- - - -	51,197 22,355 2,508 - 1,140	- - - -	- - - -	Q1 2020 Q2 Q3 Q4 Q1 2021
39,700 114,920 118,300 37,560	34,970 -	- - 45,821	- - -	- - - -	- - -	25,059 1,393 24,745	- - -	25,059 1,393 24,745	- - -	- - - -	Jan. 2020 Feb. Mar. Apr.
47,600 - - 25,228	- - -	- - -	- - -	- - -	- - -	7,615 14,740 - -	- - -	7,615 14,740 - -	- - -	- - -	May Jun. Jul. Aug.
87,101	23,840	- - -	- - -	- - -	- - -	2,508 - - - 1,140	- - -	2,508 - - - 1,140	- - -	- - -	Sep. Oct. Nov. Dec.
108,150 134,318 123,300	50,000	- - -	- - -	- - -	- - -	1,140 - -	- -	1,140 - -	- - -	- - -	Jan. 2021 Feb. Mar.

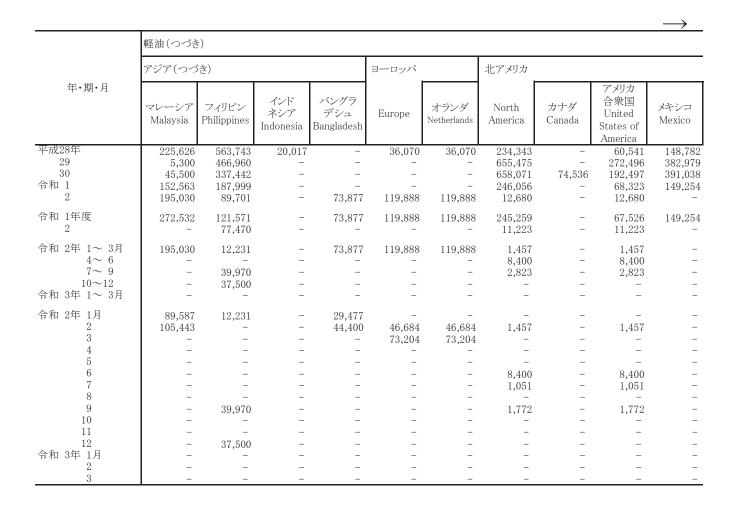
				ジェット燃料油合計							
アジア					アジア						Year,
Asia	大韓民国 Republic of Korea	中華人民 共和国 People's Republic of China	香港 Hong Kong	Jet Fuel Total	Asia	大韓民国 Republic of Korea	中華人民 共和国 People's Republic of China	香港 Hong Kong	シンガ ポール Singapore	マレーシア Malaysia	Quarter & Month
17,296	6,800	10,496	41.001	11,064,075	1,704,919	231,724 199,160		1,106,191 657,460	149,438	-	C.Y. 2016 C.Y. 2017
51,095 -	_	10,094	41,001	10,058,468 10,087,919	1,301,119 822,210	150,144		168,575	273,019	_	C.Y. 2017 C.Y. 2018
3,240	_	3,240	_	11,164,796	532,271	100,706	215,890	149,675	_	50,000	C.Y. 2019
-,	_	-,	_	4,781,020	205,905	99,963	50,002	47,600	8,340	-	C.Y. 2020
3,240	_	3,240	_	10,607,853	388,785	50,700	172,410	149,675	_	_	F.Y. 2019
-	-	-	-	3,780,034	255,905	149,963	50,002	47,600	8,340	-	F.Y. 2020
_	_	_	_	1,941,352	_	_	_	_	_	_	Q1 2020
_	_	_	_	1,102,610	205,905	99,963	50,002	47,600	8,340	_	Q2
-	-	-	-	841,948		´ -			´ -	_	Q3
_	_	_	_	895,110	_	_	_	_	_	_	Q4
_	-	-	-	940,366	50,000	50,000	-	-	_	-	Q1 2021
_	_	_	_	695,066	_	_	_	_	_	_	Jan. 2020
_	-	_	_	721,627	_	_	_	_	-	-	Feb.
_	_	_	_	524,659	-	-	_	-	-	-	Mar.
-	-	-	-	283,583	-	-	-	-	-	_	Apr.
_	_	_	_	423,565	100,002	50,000	50,002	_	_	_	May
_	_	_	_	395,462	105,903	49,963	_	47,600	8,340	-	Jun.
_	_	_	_	306,527	_	_	_	_	_	_	Jul.
_	_	_	_	303,138	_	_	_	_	_	_	Aug.
_	_	_	_	232,283	_	_	_	_	_	_	Sep. Oct.
_	_	_	_	234,252 285,632	_	_	_	_	_	_	Nov.
_	_	_	_	375,226	_	_	_	_	_	_	Dec.
_	_	_	_	312,308	_	_	_	_	_	_	Jan. 2021
_	_	_	_	266,005	-	_	_	_	_	_	Feb.
_			_	362,053	50,000	50,000					Mar.



										\longrightarrow
	ジェット燃料	油(つづき)		灯油合計						
	米軍及び ボンド				アジア			北ア刈カ		大洋州
年·期·月	The U.S.Armed Forces & Bonded Oil	米軍 The U.S.Armed Forces	ボンド Bonded Oil	Kerosene Total	Asia	大韓民国 Republic of Korea	マレーシア Malaysia	North America	ア刈カ 合衆国 United States of America	Oceania
平成28年	7,617,894	20,472		582,070 545,768	581,968 539,214		_	-	-	6 400
30	7,372,526 7,267,546	22,396 1,090	7,350,130 7,266,456	598,845	598,731	598,731	_	_	_	6,400
令和 1	7,845,409	12,000		955,739	932,524	932,524	_	23,097	23,097	_
2	3,483,001	-	3,483,001	1,313,743	1,212,529	1,167,129	45,400	101,086	101,086	-
令和 1年度 2	7,487,251 2,825,621	7,632 -	7,479,619 2,825,621	996,240 1,299,995	973,025 1,198,757	927,625 1,198,757	45,400	23,097 101,086	23,097 101,086	<u>-</u>
令和 2年 1~ 3月	1,527,692	_	1,527,692	298,218	298,168	252,768	45,400	_	_	_
$4\sim 6$	491,444	_	491,444	95,003	41,641	41,641	´ -	53,342	53,342	_
$7\sim 9$	611,009	_	611,009	286,217	238,473	238,473	_	47,744	47,744	-
10~12	852,856	_	852,856	634,305	634,247	634,247	-		-	_
令和 3年 1~ 3月	870,312	-	870,312	284,470	284,396	284,396	_	_	_	_
令和 2年 1月	645,016	-	645,016	154,968	154,954	154,954	_	-	-	-
2	506,774	_	506,774	48,436	48,414	48,414	_	_	_	_
3	375,902	_	375,902	94,814	94,800	49,400	45,400			_
4	134,015	_	134,015	30,216	-	-	_	30,200	30,200	_
5 6	176,648	-	176,648	64,783	41,641	41,641	_	23,142	23,142	_
7	180,781 189,178	 	180,781 189,178	$\frac{4}{147,404}$	99,660	99,660	_	- 47,744	47,744	_
8	206,268	_	206,268	62,833	62,833	62,833		41,144	41,144	_
9	215,563	_	215,563	75,980	75,980		_	_	_	_
10	234,252	_	234,252	182,349	182,337	182,337	_	_	_	_
11	285,632	_	285,632	172,184	172,166	172,166	_	_	_	_
12	332,972	_	332,972	279,772	279,744	279,744	_	_	_	_
令和 3年 1月	292,254	_	292,254	159,991	159,957	159,957	-	-	_	-
2	266,005	_	266,005	74,990	74,980	74,980	_	_	_	_
3	312,053		312,053	49,489	49,459	49,459				

		大洋州									Year,
ペルー Peru	チリ Chile	Oceania	オースト ラリア Australia	ニュージー ランド New Zealand	バヌアツ Vanuatu	フィジー Fiji	ソロモン Solomon Islands	ニューカレ ドニア (仏) New Caledonia (France)	グアム(米) Guam (USA)	マーシャル Marshall	Quarter & Month
49,975 - - 21,650 -	127,020 114,169 149,976	965,459 308,936 946,502 946,409 215,645	809,673 163,071 735,403 824,243 153,894	15,900 7,903 95,614 - -	- - 512 -	- - - 6,248 -	- - - 525 -	- - 1,015 -	139,886 132,237 115,485 113,866 61,751	5,725 - - -	C.Y. 2016 C.Y. 2017 C.Y. 2018 C.Y. 2019 C.Y. 2020
21,650	149,976 -	775,786 93,940	655,093 27,104	- -	512	6,248 -	525 -	1,015	112,393 66,836		F.Y. 2019 F.Y. 2020
- - -	- - -	140,770 - 32,621 42,254	126,790 - - 27,104	- - -	- - -	- - -	- - -	- - -	13,980 - 32,621 15,150	- - -	Q1 2020 Q2 Q3 Q4
_	-	19,065 50,050	50,050	-	-	-	-	-	19,065	-	Q1 2021 Jan. 2020
-	- -	69,590 21,130	55,610 21,130	-	- -	- -	- -	-	13,980	- -	Feb. Mar.
- - -	- - -	- - -	- - -	- - -	- - -	- - -	- 	- -	- - -	- -	Apr. May Jun.
- -	-	15,901	-	-	-	-			15,901	 	Jul. Aug.
- - -	- - -	16,720 - -	- - -	- - -	- - -	- - -	- - -	- - -	16,720 - -	- - -	Sep. Oct. Nov.
- -	-	42,254 19,065	27,104		_ _	_	_ _	-	15,150 19,065	- -	Dec. Jan. 2021 Feb.
_	_	_	_	_	_	_	_	_	_	_	Mar.

			軽油合計								
	米軍及び ボンド			アジア							Year,
オースト ラリア Australia	The U.S.Armed Forces & Bonded Oil	米軍 The U.S.Armed Forces	Gas Oil Total	Asia	大韓民国 Republic of Korea	中華人民 共和国 People's Republic of China	台湾 Taiwan	香港 Hong Kong	タイ Thailand	シンガ ポール Singapore	Quarter & Month
6,400	102 154	102 154	9,150,489 9,230,666	3,109,163 2,466,523	357,843 185,602		- 71,477	1,007,600 1,008,656	154,702 25,000		C.Y. 2016 C.Y. 2017
0,400	114	114	7,538,463	2,466,525	489,464		443,043	301,646	25,000 -		C.Y. 2017 C.Y. 2018
	114	114	9,901,113	2,472,706	507,817	365,579	638,684	341,653	80,107	,	C.Y. 2018 C.Y. 2019
_	128	128	3,962,210	1,543,658	801,737	76,201	50,000	127,841	43,901		C.Y. 2019
	120	120	3,902,210	1,040,000	001,737	10,201	50,000	127,041	45,501	05,510	C.1. 2020
_	118	118	9,067,853	2,411,570	501,858	276,998	430,501	366,521	124,008	243,704	F.Y. 2019
_	152	152	2,899,710	1,351,549	1,011,349	94,883	_	77,801	_	90,046	F.Y. 2020
_	50	50	1,996,218	600,422	98,742	31,201	50,000	50,040	43,901	45,400	Q1 2020
_	20	20	830,011	367,579	204,808	45,000		77,801	,	39,970	
_	_	_	667,862	268,764	228,794		-	´ -	_		Q3
_	58	58	468,119	306,893	269,393	_	_	_	_		Q4
-	74	74	933,718	408,313	308,354	49,883	-	-	-	50,076	Q1 2021
_	14	14	653,458	276,735	_	_	50,000	50,040	_	45,400	Jan. 2020
_	22	22	757,843	235,505	27,260	31,201	´ -		27,201		Feb.
_	14	14	584,917	88,182	71,482	_	_	_	16,700	_	Mar.
_	16	16	381,567	152,560	58,359	45,000	_	49,201	_	_	Apr.
_	_	_	321,403	136,897	136,897	_	_	_	_	-	May
_	4	4	127,041	78,122	9,552	-	-	28,600	-	39,970	
_	_	_	179,901	55,401	55,401	_	_	_	_	_	Jul.
-	-	-	130,600	15,521	15,521	-	-	_	-	_	Aug.
_	_	_	357,361	197,842	157,872	_	_	_	_	_	Sep.
_	12	12	73,975	63,310	63,310	-	_	_	_	_	Oct.
_	18	18	62,256	39,731	39,731	_	_	_	_	_	Nov.
_	28	28	331,888	203,852	166,352		_	_	_	_	Dec.
_	34	34	372,233	123,923	98,900	25,023	_	_	_	-	Jan. 2021
_	10	10	150,938	136,576	61,640	24,860	-	_	_	50,076	
	30	30	410,547	147,814	147,814	_	_	_	_	_	Mar.



										\longrightarrow
	軽油(つづき	;)								
	大洋州(つつ	づき)							米軍及び ボンド	
年·期·月	ニュージー ランド New Zealand	バヌアツ Vanuatu	フィジー Fiji	ソロモン Solomon Islands	ニューカレ ドニア (仏) New Caledonia (France)	グアム(米) Guam (USA)	マーシャル Marshall	パラオ Palau	The U.S.Armed Forces & Bonded Oil	U.S.Armed
平成28年 29 30	118,300 92,711 369,448	- - -	- - -	- - -	- - -	73,009 85,546 125,751	- 32,736	- - -	359,073 257,866 170,618	338,714 240,816 158,913
令和 1 2	304,586 185,720	12,031	11,641	9,431	21,279	93,659 29,573	40,675	6,050	191,076 86,798	162,481 75,672
令和 1年度 2	294,542 96,520	12,031 -	11,641	9,431	21,279 -	102,707 35,599	31,135 10,330	- 6,050	107,083 105,927	80,484 94,391
令和 2年 1~ 3月 4~ 6	89,200 -	- -	- -	- -	- -	13,815 -		-	31,240 17,310	26,834 14,823
7~ 9 10~12 令和 3年 1~ 3月	66,558 29,962	- - -	- - -	- - -	- - -	9,057 6,701 19,841	- 10,330	6,050 -	18,070 20,178 50,369	15,402 18,613 45,553
令和 2年 1月 2		_ _	_ _	_ _	_ _	- 13,815	- -	_	10,504 8,100	9,057 7,257
3 4	89,200 -	- -	- -	- -	- -			-	12,636 6,838	10,520 5,917
5 6 7	-	-	-	-	-	- - 4,449	-	-	4,903 5,569 6,139	4,410 4,496 5,457
8 9	66,558	-	- 	- -	- -	4,449	-	- -	5,501 6,430	4,729 5,216
10 11	15,504	- -	- -	- -	- -	- -	-	6,050 -	4,615 7,021	4,114 6,418
12 令和 3年 1月 2	14,458	-	- -	-	- -	6,701 - -	- - -	-	8,542 8,248	8,081 6,806
3	_					19,841	5,560 4,770		8,802 33,319	7,256 31,491

		南アメリカ				アフリカ			大洋州		Year,
グアテマラ Guatemala	パナマ Panama	South America	エクアドル Ecuador	ペルー Peru	チリ Chile	Africa	モザン ビーク Mozambique	英領インド洋 地域 British Indian Ocean Territories	Oceania	オースト ラリア Australia	Quarter & Month
25,020	-	884,578	-	50,050	834,528	-	-	_	4,527,262	4,335,953	C.Y. 2016
_	_	540,161	-	49,251	490,910	_	-	_	5,310,641		C.Y. 2017
_	-	613,877	-	_	613,877	55,108	44,001	11,107	3,984,907	3,456,972	C.Y. 2018
_	28,479	1,478,028	164,905	_	1,313,123	94,050	94,050		5,419,197		C.Y. 2019
_	_	83,186	_	_	83,186	114,000	114,000	_	2,002,000	1,780,657	C.Y. 2020
_	28,479	1,011,991	164,905	_	847,086	160,700	160,700	_	5,011,362	4.528.596	F.Y. 2019
-	-	-	-	_	-	-	-	_	1,431,011		F.Y. 2020
		83,186			02 106	114 000	114,000		1,046,025		Q1 2020
_	_	83,180	_	_	83,186	114,000	114,000	_	436,722	436,722	
_	_	_	_	_	_	_	_	_	378,205	302,590	
_	_	_	_	_	_	_	_	_	141,048	98,335	
_	-			_	_	_	_	_	475,036		Q1 2021
									,		
_	_	33,285	_	_	33,285	_	_	_	332,934		Jan. 2020
_	_	-	_	_	-	114,000	114,000	_	352,097	338,282	
_	_	49,901	_	_	49,901	_	_	_	360,994	271,794	
_	_	_	_	_	_	_	_	_	222,169	222,169	
_	_	_	_	_	_	_	_	_	179,603	179,603	
_	_	_	_	_	_	_	_	_	34,950	34,950	
_	_	_	_	_	_	_	_	_	117,310	112,861	
_	_	_	_	_	_	_	_	_	109,578	109,578	
_	_	_	_	_	_	_	_	_	151,317 6,050	80,151	Sep. Oct.
_	_	_	_	_	_	_	_	_	15,504	_	Nov.
_	_	_	_	_	_	_	_	_	119,494	98,335	
_	_	_	_	_	_	_	_	_	240,062		Jan. 2021
_	_	_	_	_	_	_	_	_	5,560	210,002	Feb.
_	_	_	_	_	_	_	_	_	229,414	204,803	

	A重油合計										
		アジア							米軍及び ボンド		Year,
ボンド Bonded Oil	Fuel Oil A Total	Asia	大韓民国 Republic of Korea	中華人民 共和国 People's Republic of China	台湾 Taiwan	シンガ ポール Singapore	マレーシア Malaysia	インド ネシア Indonesia	The U.S.Armed Forces & Bonded Oil		Quarter & Month
20,359	920,380	723,032	83,467	401,105	6,420	218,890	13,150	-	197,348		C.Y. 2016
17,050	1,349,403	1,174,989	264,266	453,738	-	352,009	104,976	_	174,414		C.Y. 2017
11,705	1,057,505	916,549	487,945	283,692	_	86,720	58,192	07.240	140,956		C.Y. 2018 C.Y. 2019
28,595 11,126	1,672,616 1,327,820	1,552,558 1,261,782	530,039 391,582	363,766 259,238	_	175,741 118,025	385,663 486,497	97,349 6,440	120,058 66,038		C.Y. 2019 C.Y. 2020
11,120	1,321,020	1,201,702	391,362	209,200		110,020	400,497	0,440	00,030	00,030	C.1. 2020
26,599	1,809,337	1,695,067	487,839	278,188	_	255,239	570,012	103,789	114,270	114,270	F.Y. 2019
11,536	1,292,047	1,238,079	350,376	287,533	-	81,963	372,934	145,273	53,968	53,968	F.Y. 2020
4,406	437,698	411,017	100,964	4,420	_	79,498	219,695	6,440	26,681	26,681	Q1 2020
2,487	202,063	191,721	72,972	77,285		´ -	41,464	, –	10,342		
2,668	253,571	239,708	84,855	99,800	_	_	55,053	_	13,863	13,863	Q3
1,565	434,488	419,336	132,791	77,733	_	38,527	170,285	_	15,152		
4,816	401,925	387,314	59,758	32,715	-	43,436	106,132	145,273	14,611	14,611	Q1 2021
1,447	149,186	138,646	35,848	_	_	56,472	46,326	_	10,540	10,540	Jan. 2020
843	133,608	126,026	30,446	4,420	_	23,026	68,134	_	7,582		
2,116	154,904	146,345	34,670	_	_	_	105,235	6,440	8,559		
921	83,605	79,456	30,540	20,790	-	_	28,126	-	4,149		Apr.
493	59,476	56,838	19,270	30,899	_	_	6,669	_	2,638		May
1,073	58,982	55,427	23,162	25,596	_	_	6,669	_	3,555		
682	53,977	49,034	30,365	5,350	_	_	13,319	_	4,943		
772	66,033	61,652	25,900	10,918	_	_	24,834	_	4,381		
1,214	133,561	129,022	28,590	83,532	_	_	16,900	_	4,539		
501	132,888	125,946	36,365	22,550	_	38,527	28,504	_	6,942		
603	114,796	110,392	39,760	22,209	_	_	48,423	_	4,404		
461	186,804	182,998	56,666	32,974		-	93,358	-	3,806		
1,442	142,492	138,206	16,320	14,335	_	22,201	59,800	25,550	4,286		Jan. 2021
1,546	124,453	119,349	21,169	6,000	_	-	46,332	45,848	5,104		
1,828	134,980	129,759	22,269	12,380		21,235		73,875	5,221	5,221	Mar.

										\longrightarrow
	B·C重油 合計									
	行前	アジア							北アメリカ	
年·期·月	Fuel Oil B• C Total	Asia	大韓民国 Republic of Korea	Republic of China	香港 Hong Kong	シンガ ポール Singapore	マレーシア Malaysia	インド ネシア Indonesia	North America	アメリカ 合衆国 United States of America
平成28年	8,057,798	3,329,844	687,952	1,427,546	35,006	911,634	267,706	_	33,305	33,305
29	6,946,576	2,566,813	377,828	952,835	249,693	770,314	216,143	_	_	_
30	7,883,344	3,161,676	456,923	1,141,541	275,844	811,185	476,183	_	-	-
令和 1 2	6,964,735	2,257,258	327,861	1,032,009	91,913	699,774	105,701	17.750	153,551	153,551
2	7,623,042	2,488,615	666,325	374,103	_	920,692	509,745	17,750	22,565	22,565
令和 1年度	7,983,849	3,242,967	612,257	1,056,073	18,300	1,247,300	291,287	17,750	55,485	55,485
2	6,760,125	1,504,528	444,205	146,572		467,332	446,419		-	-
令和 2年 1~ 3月 4~ 6	2,798,862 1,435,896	1,517,639 201,123	429,749 43,001	259,195 80,961	-	625,359 46,361	185,586 30,800	17,750	22,565	22,565
$7\sim9$	1,680,588	407,541	60,003	33,947	_	166,640	146,951	_	_	_
10~12	1,707,696	362,312	133,572	- 00,511		82,332	146,408		_	-
令和 3年 1~ 3月	1,935,945	533,552	207,629	31,664	-	171,999	122,260	-	-	-
令和 2年 1月	720,929	304,363	109,649	97,679	-	33,525	63,510	-	-	-
2	1,022,653	628,375	158,193	97,056	_	310,976	44,400	17,750	22,565	22,565
3	1,055,280	584,901	161,907	64,460	_	280,858	77,676	_	_	_
4 5	503,785 504,661	70,982 100,140	10,000 15,000	33,982 34,979	_	14,700 31,661	12,300 18,500	_	_	_
6	427,450	30,001	18,000	12,000	_	31,001	10,500	_	_	_
7	599,715	167,448	20,001	12,000	_	80,797	66,650	_	_	_
8	536,812	107,048	20,001	33,947	_	-	53,100	_	_	_
9	544,061	133,045	20,001	-	_	85,843	27,201	_	_	_
10	476,799	32,172	26,001	_	_	6,171	´ -	_	_	_
11	553,930	105,924	21,001	_	_	_	84,923	_	_	_
12	676,967	224,216	86,570	-	_	76,161	61,485	_	_	_
令和 3年 1月	554,836	86,591	86,591	_	_			_	_	_
2	616,875	187,069	48,737	- 01 664	-	49,976	88,356	-	_	-
3	764,234	259,892	72,301	31,664	_	122,023	33,904			_

										\longrightarrow
	潤滑油(つ~	づき)								
	アジア(つつ	 (き)								
年·期·月	香港 Hong Kong	ベトナム Viet Nam	タイ Thailand	シンガ ポール Singapore	マレーシア Malaysia	フィリピン Philippines	インド ネシア Indonesia	ミャンマー Myanmar	インド India	パキスタン Pakistan
平成28年 29 30 令和 1 2	1,657 7,091 5,854 2,326 6,381	16,463 33,355 55,655 20,499 24,349	65,493 89,367 104,925 67,022 44,811	481,886 219,357 349,856 372,238 327,748	14,577 16,777 17,929 12,606 11,745	2,009 6,105 1,854 3,757 2,717	8,189 9,204 9,839 9,030 6,836	7 12 164 6 3	2,285 2,718 3,120 2,824 2,442	2 - - 1 3
令和 1年度 2	2,836 7,006	23,610 18,258	66,166 47,247	394,632 362,297	12,143 10,656	2,424 1,758	8,837 7,240	- 3	3,254 3,581	1 3
令和 2年 $1\sim 3$ 月 $4\sim 6$ $7\sim 9$ $10\sim 12$ 令和 3年 $1\sim 3$ 月	571 2,397 2,279 1,134 1,196	9,415 5,410 5,209 4,315 3,324	15,028 9,625 10,344 9,814 17,464	81,089 77,950 99,393 69,316 115,638	3,362 2,113 3,486 2,784 2,273	25 107	2,186 2,868 633 1,149 2,590	- 3 - -	1,006 397 386 653 2,145	- - - 3
令和 2年 1月 2 3 4 5 6 7 8	543 14 14 1,215 1,131 51 1,145	3,829 4,157 1,429 1,348 1,605 2,457 1,756 2,755	7,413 5,163 2,452 5,977 2,566 1,082 1,846 5,977	15,042 37,822 28,225 32,559 21,415 23,976 24,172 37,597	1,211 1,000 1,151 1,626 377 110 1,449	20 1,117 42 24 1 - 64 16	777 911 498 834 591 1,443 232	- - - - - - 3	409 346 251 306 76 15 51 209	- - - - -
9 10 11 12 令和 3年 1月 2 3	1,134 6 10 1,118 31 1,155	2,755 698 1,586 1,932 797 359 2,177 788	5,977 2,521 2,513 2,224 5,077 6,311 5,272 5,881	37,597 37,624 27,777 22,494 19,045 52,308 36,175 27,155	927 1,110 820 895 1,069 693 720 860	27 1,085 35 286 103 45	181 220 252 435 462 588 738 1,264	3 - - - - -	209 126 219 168 266 281 506 1.358	- - 3 - -

(単位:kl, アスファルト以降:t/Unit:kl, from Asphalt onward is ton) 潤滑油 合計 米軍及び 大洋州 アジア ボンド Year, Quarter 中華人民 Lubricating The オースト 大韓民国 共和国 & Month フィジー U.S.Armed ボンド Oil Total 台湾 エンゴル ラリア Oceania Asia Republic of People's Fiji Bonded Oil Forces & Taiwan Mongolia Republic of Australia Korea Bonded Oil China 4,694,649 4,694,649 1,053,599 1,007,073 170,205 67,295 81 C.Y. 2016 176,650 139 C.Y. 2017 97 C.Y. 2018 15,885 175,225 181,351 15,885 4,363,878 4,363,878 800,803 136,552 55,728 754,159 4,721,668 981,798 935.247 54,560 4,721,668 149.188 10,241 10,241 4,543,685 4,543,685 839,240 795,062 114,636 150,822 38,220 103 C.Y. 2019 5,111,862 5,111,862 749,232 711,893 115,989 132,449 35,919 66 C.Y. 2020 4,675,156 4,675,156 843,884 799,239 116,674 133,218 34,891 77 F.Y. 2019 10,241 10,241 5,255,597 5,255,597 812,851 774,860 127,518 150,813 37,915 60 F.Y. 2020 1,258,658 1,258,658 183,057 171,809 28,387 22,991 6,476 12 Q1 2020 _ 1,234,773 1,234,773 172,366 163,640 24,221 31,495 6,973 11 Q2 15 Q3 1,273,047 1,273,047 214,056 206,925 34,014 37,844 13,071 1,345,384 1,345,384 179,753 169,519 29,367 40,119 9,399 28 Q4 1,402,393 1,402,393 234,776 39,916 8,472 6 Q1 2021 246,676 41,355 416,566 5 Jan. 2020 5 Feb. 416,566 51,847 10,359 10,988 1,242 56,400 _ 371,713 371,713 70,333 66,877 6,925 7,874 1,522 2 470,379 470,379 53,085 56,324 11,103 4,129 3,712 Mar. _ 432,803 432,803 66,594 62,957 8,922 8,621 1,493 Apr. 404,521 404,521 51,535 48,447 6,402 11,988 2,267 May 397,449 397,449 54,237 52,236 8,897 10,886 3,213 Jun. 432,267 432,267 61,891 59,517 11,542 12,435 4,749 5 Jul. 429,764 429,764 80,930 78,700 11,913 6,977 12,111 Aug. 411,016 411,016 71,235 68,708 10,361 13,496 1,345 8 Sen. 10.298 13,483 18 Oct. 444,627 444,627 64,825 61,482 3,414 _ 448,006 6,800 448,00652,072 48,935 12,867 1,051 6 Nov. _ 452,751 452,751 62,856 59,102 12,269 13,769 4,934 4 Dec. Jan. 2021 _ 468,245 468,245 94,814 91,657 12,939 14,349 3,641 13,280 429,806 429,806 81,900 77,404 13,998 3,329 Feb. 504,342 504,342 69,962 13,697 13,008 1,502 65,715 Mar.

										ヨーロッパ	Year,
バングラ デシュ Bangladesh	バーレーン Bahrain	サウジ アラビア Saudi Arabia	クウェート Kuwait	カタール Qatar	オマーン Oman	イスラエル Israel	レバノン Lebanon	アラブ首長国 連邦 United Arab Emirates	カザフスタン Kazakhstan	Europe	Quarter & Month
-	12	9	30	=	-	3	-	162	58		C.Y. 2016
3	16	-	-	1	3	1	1	2,459	45		C.Y. 2017
48	16	3	24	_	-	3	1	760			C.Y. 2018
32	6 4	13	_	_	_	6 3	2	659 202	256 224		C.Y. 2019 C.Y. 2020
_	4	_	_	_	_	3	4	202	224	28,084	C.Y. 2020
_	1	13	_	-	-	6	_	264	192	34,418	F.Y. 2019
_	4	_	_	_	_	2	2	209	288	29,400	F.Y. 2020
	_					1	_	42	64	9.700	Q1 2020
_	3	_	_	_	_	1	2		96	6,421	
_	1	_	_	_	_	_	_	76	64	5,573	
_	_	_	_	_	_	1	_	31	-	7,900	
_	_	_	_	_	_	_	_	49	128		Q1 2021
							_	9	_		Jan. 2020
_	_	_	_	_	_	_	_	21	_	2,393	
_	_	_	_	_	_	1	_	12	64	2,503	
_	_		_	_	_	1	_	31	-	2,505	
_	_	_	_	_	_	_	_	21	_	2,288	
_	3	_	_	_	_	_	2		96	1,628	
-	_	_	_	_	_	_	_	7	64	1,861	Jul.
_	1	_	_	_	_	_	_	31	_	1,755	Aug.
_	_		_		-	-	_	38	_	1,957	
_	_	_	_	_	_	1	_	10	_	2,662	
_	_	-	_	_	_	_	_	15	_	2,380	
_	_	_	_	_	_	_	_	6	-	2,858	
_	_	_	_	_	_	_	_	22	32	2,300	Jan. 2021
_	_	_	_	_	_	_	_	6	- 06	3,791	
		_						21	96	3,415	Mar.

	潤滑油(つ~	づき)								
	ヨーロッパ(-	つづき)								
年·期·月	アゼルバイ ジャン Azerbaijan	ジョージア Georgia	ノルウェー Norway	スウェー デン Sweden	英国 United Kingdom	ベルギー Belgium	フランス France	ドイツ Germany	スペイン Spain	イタリア Italy
平成28年 29 30 令和 1 2	- - - 28	- 41 56 68 45	16 16 - - -	552 392 415 345 224	19,909 21,191 21,001 17,904 16,760	1,558 1,442 1,524 1,453 471	66 12 14 8 6	2,161 1,772 2,280 605 2,471	18 33 28 22 25	- 1 - - -
令和 1年度 2	28	100 16	_ _	431 92	17,617 17,882	1,430 161	8	987 2,869	23 18	- -
令和 2年 $1\sim 3$ 月 $4\sim 6$ $7\sim 9$ $10\sim 12$ 令和 3年 $1\sim 3$ 月	- - - -	45 - - - 16	- - - -	178 23 - 23 46	4,735 3,943 3,267 4,815 5,857	310 161 - - -	- 4 - 2 3	520 540 611 800 918	8 4 4 9 1	- - - -
令和 2年 1月 2 3 4 5 6	- - - - -	14 31 -	- - - -	23 116 39 23	1,723 1,481 1,531 1,447 1,429	172 138 - 115 46	- - 2 -	189 113 218 256 190	- 4 4 - -	- - - -
7 8 9 10 11	- - - - -	- - - -	- - - - -	- - - - -	1,067 874 1,043 1,350 1,450 1,371	- - - - -	2 - - - 2 -	94 87 263 261 257 274	4 4 - - 9	- - - - -
12 令和 3年 1月 2 3	- - -	16 - -	- - -	23 23 23	1,994 1,502 2,140 2,215	- - -	- - 1 2	269 255 267 396	- 1 - -	- - -

										\longrightarrow
	潤滑油(つ~	づき)								
	南アメリカ								アフリカ	
年·期·月	South America	コロンビア Colombia	エクアドル Ecuador	ペルー Peru	ボリビア Bolivia	チリ Chile	ブラジル Brazil	アルゼン チン Argentina	Africa	アルジェ リア Algeria
平成28年 29 30 令和 1 2	952 1,449 1,534 961 217	6 8 8 16	- - - - 1	312 312 364 66 1	- - 1 - -	5 10 - 5 -	621 1,006 985 576 215	8 113 176 298	672 576 773 663 500	32 - - - -
令和 1年度 2	608 290	13	- 1	1 1	- -	_ _	418 288	176	783 403	_ _
令和 2年 1~ 3月 4~ 6 7~ 9 10~12 令和 3年 1~ 3月	76 39 25 77 149	- - - -	- 1 - - -	- 1 - - -	- - - -	- - - -	76 37 25 77 149	- - - -	232 44 48 176 135	- - - -
令和 2年 1月 2 3 4 5 6	13 46 17 17 20 2	- - - -	- - - - -	- - - 1	- - - -	- - - -	13 46 17 17 19	- - - -	64 96 72 32 12	- - - -
7 8 9 10 11	1 24 18 36	- - - -	- - - -	- - - -	- - - -	- - - -	1 24 18 36	- - - -	- 48 32 80	- - - -
12 令和 3年 1月 2 3	23 65 32 52	- - -	- - -	- - -	- - -	- - -	23 65 32 52	- - -	64 96 - 39	- - -

							ルマルロカ				
フィンランド	ロシア	オーストリア	トルコ	ラトビア	ウクライナ	モルドバ	北アメリカ North	アメリカ 合衆国 United	メキシコ	ジャマイカ	Year, Quarter & Month
Finland	Russia	Austria	Turkey	Latvia	Ukraine	Moldova	America	States of America	Mexico	Jamaica	
-	3,599		1	-	45	54		9,718	196	_	C.Y. 2016
_	4,792		_	_	_	57	5,530	5,234	296	_	C.Y. 2017
_	6,860	17	236	_	14	40	4,735	4,306	429	_	C.Y. 2018
10	10,581	-	1,829	236	-	14	4,848	4,295	552	1	C.Y. 2019
-	6,389	_	1,793	500	_	-	3,840	3,252	588	-	C.Y. 2020
10	10,201	_	3,236	347	_	_	4,823	4,174	648	1	F.Y. 2019
_	7,392	_	500	461	_	-	3,889	3,169	720	-	F.Y. 2020
-	1,337	_	1,546	111	_	-	1,183	973	210	-	Q1 2020
_	1,462	_	46	238	_	_	1,039	976	63	_	Q2
_	1,503	_	47	141	_	_	613	512	101	_	Q3
_	2,087	-	154	10	-	-	1,005	791	214	_	Q4
-	2,340	-	253	72		-	1,232	890	342	-	Q1 2021
-	323	-	1,464	-	-	-	293	262	31	-	Jan. 2020
_	465	_	62	_	_	_	523	389	134	_	Feb.
_	549	_	20	111	_	_	367	322	45	_	Mar.
_	561	_	23	78	_	_	592	551	41	_	Apr.
_	572	_	23	28	_	_	283	268	15	_	May
_	329	_	_	132	_	_	164	157	7	_	Jun.
-	857	_	_	39	_	_	147	132	15	_	Jul.
_	379	-	46	24	-	-	219	197	22	_	Aug.
_	267	-	1	78	_	_	247	183	64	_	Sep.
-	888	-	46	10	-	-	327	245	82	_	Oct.
-	689	-	46	-	-	-	260	214	46	_	Nov.
_	510	_	62	_	_	_	418	332	86	_	Dec.
_	365	_	138		_	-	363	229	134	-	Jan. 2021
_	1,242	_	46	72	_	_	386	280	106	_	Feb.
	733	_	69	_	_	_	483	381	102	_	Mar.

							アスファルト 合計				
		大洋州			米軍及び ボンド			アジア			Year,
エジプト Egypt	南アフリカ 共和国 South Africa	Oceania	オースト ラリア Australia	ニュージー ランド New Zealand	The U.S.Armed Forces & Bonded Oil	ボンド Bonded Oil	Asphalt Total	Asia	大韓民国 Republic of Korea	中華人民 共和国 People's Republic of China	Quarter & Month
112	528	1,935	1,582	353	5,074		95,911	95,911	5,997		C.Y. 2016
80 58	496 715	1,982	1,601 722	381 474	7,358 5,828	7,358 5,828	79,259 86,688	79,259 86,688	0.000		C.Y. 2017 C.Y. 2018
12	651	1,196 1,194	718	474	3,409	3,409	59,956	59,956	9,002	,	C.Y. 2018 C.Y. 2019
32	468	1,194	917	308	2,873	2,873	23,765	23,765	_		C.Y. 2019 C.Y. 2020
32	400	1,220	911	300	2,013	2,013	23,103	23,103		23,103	C.1. 2020
16	767	1,237	778	459	2,776	2,776	53,950	53,950	_	53,950	F.Y. 2019
35	368	1,145	821	324	2,864	2,864	17,765	17,765	_	17,765	F.Y. 2020
4	228	368	288	80	599	599	6,000	6,000	_	6,000	Q1 2020
28	16	290	238	52	893	893	2,965	2,965	_	2,965	Q2
-	48	269	165	104	603	603	8,900	8,900	_	8,900	Q3
-	176	298	226	72	778	778	5,900	5,900	_	5,900	
7	128	288	192	96	590	590	_	_	_	_	Q1 2021
_	64	114	82	32	175	175	6,000	6,000	_	6,000	Jan. 2020
_	96	104	104	_	294	294	_	_	_	_	Feb.
4	68	150	102	48	130	130	_	-	_	-	Mar.
16	16	107	71	36	384	384	2,965	2,965	_	2,965	
12	_	105	105	_	380	380	_	_	_	_	May
_	_	78	62	16	129	129	_	_	_	_	Jun.
_	_	125	61	64	241	241	_	-	_	-	Jul.
_	-	84	44	40	171	171	-	-	_	-	Aug.
_	48	60	60	-	191	191	8,900	8,900	_	8,900	
_	32	163	115	48	141	141	2,950	2,950	_	2,950	
_	80	44	44	- 24	337	337	2,950	2,950	_	2,950	
_	64	91	67	24	300	300	_	_	_	_	Dec.
_	96	84 108	84 44	64	249 179	249 179	-	_	_	_	Jan. 2021 Feb.
7	32	96	64	32	162	162	_	_	_	_	Mar.
	34	90	04	34	102	102					ividi.

	アスファルト	(つづき)		グリース 合計						
	アジア(つつ	 (き)		THE T	アジア					
年・期・月	台湾 Taiwan	香港 Hong Kong	シンガ ポール Singapore	Grease Total	Asia	大韓民国 Republic of Korea	中華人民 共和国 People's Republic of China	台湾 Taiwan	ベトナム Viet Nam	タイ Thailand
平成28年 29 30 令和 1 2	1,001 2,954 3,000	_	32,948 6,003	1,018 1,098 841 923 633	911 996 758 873 588	55 67 52 40 27	211 293 232 329 307	51 78 37 10 5	67 80 12 26 18	256 208 158 107 43
令和 1年度 2		_ _	_ _	863 671	813 622	43 34	314 318	10	31 11	90 54
令和 2年 1~ 3月 4~ 6 7~ 9 10~12 令和 3年 1~ 3月	- - - -	- - - -	- - - -	162 168 122 181 200	149 155 115 169 183	10 3 3 11 17	62 82 59 104 73	2 1 2 - -	12 - 5 1 5	12 15 10 6 23
令和 2年 1月 2 3 4 5 6 7 8 9	- - - - - -	- - - - - - -	- - - - - -	54 55 53 61 68 39 68 24 30	49 52 48 56 64 35 66 21 28	2 4 4 3 - - 3	20 25 17 20 46 16 36 6	1 1 - 1 - - 1 1	- 8 4 - - - 1 4	2 1 9 9 5 1 2 3 5
10 11 12 令和 3年 1月 2 3	- - - - -	- - - - -	- - - - -	68 59 54 51 61 88	63 56 50 43 55 85	10 - 1 5 4 8	42 39 23 19 17 37	- - - - -	- 1 - 4 - 1	1 4 5 10 8

										\longrightarrow
	グリース(つ・	づき)								パラフィン 合計
	北アメリカ(~	つづき)		南アメリカ		大洋州		米軍及び ボンド		I
年·期·月	カナダ Canada	アメリカ 合衆国 United States of America	メキシコ Mexico	South America	ブラジル Brazil	Oceania	オースト ラリア Australia	The U.S.Armed Forces & Bonded Oil	ボンド Bonded Oil	Paraffin Wax Total
平成28年	3	21	-	_	-	13	13		47	35,805
29	12	18	1	1	1	_	-	46	46	44,515
30 令和 1	_	16	1	3	3	_	_	13	13	38,725
2	1	15 9	1	-	-	-	_	-	_	36,055 42,715
令和 1年度	_	12	_	_	_	-	_	_	_	34,932
2	3	10	2	-	_	_	-	_	_	49,705
令和 2年 1~ 3月	_	2	-	-	-	-	-	_	-	6,584
$\begin{array}{cc} 4 \sim & 6 \\ 7 \sim & 9 \end{array}$	_	4	-	_	_	_	-	_	_	10,574
10~12	- 1	3	1	_	_	_	_	_	_	11,701 13,856
令和 3年 1~ 3月	1 2	3	1	-	-	-	-	-	-	13,574
令和 2年 1月	_	1	_	_	-	_	_	-	_	1,848
2	_	1	_	_	_	_	_	_	_	2,565
3	_	-	_	_	_	_	_	_	_	2,171
4 5		2	_	_	_	_	_	_	_	5,778 1,540
6		2	_	_	_	_	_	_	_	3,256
7	_	_	_	_	_	_	_	_	_	1,738
8	_	_	_	_	_	_	_	_	_	2,412
9	-	_	_	_	_	-		_	_	7,551
10	1	_	-	-	_	_	-	_	_	3,200
11	-	1	1	-	_	_	-	_	_	6,687
12	-	2	-	_	_	_	-	_	_	3,969
令和 3年 1月 2	-	1	- 1	_	_	_	-	_	_	2,137
3	2	2	1	_	_	_	_	_	_	4,147
ა										7,290

							Т				
とアメリカ						ヨーロッパ					
North America	ガリー gary	ロシア Russia	イツ ermany	(英国 United Kingdom	Europe	インド India	インド ネシア Indonesia	フィリピン Philippines	マレーシア Malaysia	シンガ ポール Singapore
24 C.		6	8)	9	23	81	111	5	16	58
31 C.	_	7	6		11	24	105	103	2	25	35
17 C.	_	7	18)	25	50	91	132	_	3	41
15 C.	1	_	-		34	35	108	214	_	3	36
11 C.	_	2	_	2	32	34	30	148	4	-	6
12 F.	1	_	_	7	37	38	97	201	4	2	21
15 F.	-	3	4		27	34	54	137	-	2 2	9
2 Q	_	_	_		11	11	7	40	4	_	_
4 Q:	_	_	_		9	9	_	51	_	_	3
- Q	_	_	_		7	7	2	34	-	_	_
5 Q	_	2	_	,	5	7	21	23	-	_	3
6 Q	-	1	4	;	6	11	31	29	-	2	3
1 Ja	_	_	_	ļ.	4	4	6	18	_	_	_
1 Fe	-	_	-		2	2	1	8	4	_	_
- M	-	_	-)	5	5	_	14	_	_	_
2 A _I	_	_	_	3	3	3	_	20	_	_	3
- M	_	_	-	ŀ	4	4	_	13	_	_	_
2 Ju	_	_	-		2	2	_	18	_	_	_
– Ju	-	-	-)	2	2	2	22	-	-	-
- Au	_	-	_		3	3	_	7	-	_	-
- Se	-	_	-		2	2	_	5	_	-	-
1 O	_	2	_		2	4	3	7	-	-	_
2 No	-	-	-	-	1	1	8	7	_	_	_
2 De	_	-	-		2	2	10	9	_	-	3
1 Ja	-	1	4		2	7	4	5	_	1	_
5 Fe	-	-	-		1	1	7	13	_	1	3
- M	_	_	_	3	3	3	20	11	_	_	

アジア											
Asia	大韓民国 Republic of Korea	中華人民 共和国 People's Republic of China	台湾 Taiwan	香港 Hong Kong	ベトナム Viet Nam	タイ Thailand	シンガ ポール Singapore	マレーシア Malaysia	フィリピン Philippines	インド ネシア Indonesia	Year, Quarter & Month
12,547 14,997 16,728 15,105 15,731		1,209 1,558 1,724 1,840 1,815	3,114 2,553 3,245 2,731 2,546	18 6 11 16 25	548 495 396 123 158	2,642 5,510 6,561 5,907 7,527	117 60 77 36 26	3 6 5 4 22	172 116 164 138 130	350 387 376	C.Y. 2016 C.Y. 2017 C.Y. 2018 C.Y. 2019 C.Y. 2020
16,150 15,652	,	1,757 1,997	2,637 2,139	23 25	100 167	7,019 7,751	25 25	18 5	154 114		F.Y. 2019 F.Y. 2020
4,176 2,932 3,779 4,844 4,097	417	369 495 381 570 551	643 640 700 563 236	7 - 6 12 7	48 6 22 82 57	2,154 1,131 1,560 2,682 2,378	1 12 - 13 -	18 1 1 2 1	57 16 16 41 41	11 22 22	Q1 2020 Q2 Q3 Q4 Q1 2021
1,322 1,508 1,346 1,258 1,068	159 259 215 115	84 153 132 198 152	35 382 226 191 241	- 7 - -	26 22 - 6	938 638 578 563 469	- 1 - 12	17 1 - 1	41 - 16 - 16	11 11 -	Jan. 2020 Feb. Mar. Apr. May
606 1,102 1,397 1,280 1,234	200 152 135 190	145 169 91 121 170	208 204 208 288 170	- 6 - 6	22 - - 29	99 254 696 610 541	- - - 12	- 1 - 1	- - 16 25	- 11	Jun. Jul. Aug. Sep. Oct.
1,450 2,160 1,145 1,695 1,257	277	172 228 133 142 276	206 187 156 36 44	- 6 - - 7	- 53 5 17 35	777 1,364 623 1,012 743	- 1 - -	1 - - - 1	16 - 41	- 12 11	Nov. Dec. Jan. 2021 Feb. Mar.

										\longrightarrow
	パラフィン(~	つづき)								
	アジア(つつ	 がき)					ヨーロッパ			
年·期·月	インド India	パキスタン Pakistan	スリランカ Sri Lanka	バングラ デシュ Bangladesh	バーレーン Bahrain	アラブ首長国 連邦 United Arab Emirates	Europe	英国 United Kingdom	アイルランド Ireland	オランダ Netherlands
平成28年	752		742	5	12	-	742	3		12
29 30	870		692	4	8	_	4,721	2	-	36
令和 1	1,123 1,140		544 580	8 10	8 16	_	1,442 3,781	3	5 2	18 18
2	784		478	9	8	3	3,630	4	4	54
令和 1年度							· ·	-		
7 和 1 年及 2	1,193 747		684 442	10 9	16 8	- 3	3,388 4,659	3 4	6	18 54
				J	0	J	· ·	7		94
令和 2年 1~ 3月	90		200	_	_	-	722	1	4	-
$\begin{array}{ccc} 4 \sim & 6 \\ 7 \sim & 9 \end{array}$	177 400		17 174	- 8	_	2	1,313 560	1 1	_	18 18
10~12	117		87	1	8	1	1,035	1	_	18
令和 3年 1~ 3月	53		164	-	-	-	1,751	1	-	-
令和 2年 1月	18	17	26	_	_	_	176	1	4	_
2	36		87	_	_	_	337	_	_	_
3	36		87	-	-	_	209	-	-	_
4	64		-	-	-	-	689	1	-	-
5	63		_	_	_	_	338	_	_	18
6	50		17	-	_	_	286	_	_	_
7 8	192		52	8	_	1	293	1	_	-
9	159		61 61	_	_	1	62	_	_	18
10	49	- 17	61	_	_	_	205 206	1	_	_
11	115		- 01	1	8	_	498	_	_	18
12	1	_	26	_	-	1	331	_	-	-
令和 3年 1月		_	121	_	_	_	319	_	_	_
2	52		43	-	-	-	457	-	_	-
3	1	18	_	_	_	_	975	1	_	_

	T									\longrightarrow
	パラフィン(~	つづき)								
	北ア刈カ(~	つづき)	南アメリカ							
年·期·月	ドミニカ 共和国 Dominican Republic	ドミニカ Dominica	South America	コロンビア Colombia	ベネズエラ Venezuela	エクアドル Ecuador	ペルー Peru	チリ Chile	ブラジル Brazil	パラグアイ Paraguay
平成28年 29 30 令和 1 2	139 397 481 310 1,463	140 587 - 103 414	792 639 517 350 4,652	156 131 69 99 72	- - - - 129	86 70 52 24 36	262 226 9 - 86	210 122 192 156 173	78 90 56 - 4,036	- - - - 34
令和 1年度 2	362 3,013	103 414	381 4,763	85 55	- 129	36 18	34 86	156 191	- 4,165	17 17
令和 2年 1~ 3月 4~ 6 7~ 9 10~12 令和 3年 1~ 3月	87 52 206 1,118 1,637	311 103 - -	155 69 2,050 2,378 266	17 52 - 3	- - 94 35 -	18 - - 18 -	34 - - 52 34	52 17 35 69 70	1,870 2,166 129	17 - 17 - -
令和 2年 1月 2 3 4 5 6 7 8 9	- 87 - 52 - - 206 349	- - 156 - 155 - 103	18 51 86 35 - 34 17 565 1,468 999	- 17 35 - 17 - - 3	- - - - - 41 53 35	- - 18 - - - - - - 18	- 17 17 - - - - - - 35	18 17 17 - - 17 - 35 - 35	- - - - - 472 1,398 873	- 17 - - - - 17 -
11 12 令和 3年 1月 2 3	349 489 280 122 276 1,239	- - - - -	999 1,362 17 52 17 197	3 - - - -	- - - - -	- - - - -	35 17 - 17 17	35 17 17 35 - 35	1,293 - - - 129	- - - - -

					北アメリカ						Year,
ドイツ Germany	スペイン Spain	イタリア Italy	ハンガリー Hungary	トルコ Turkey	North America	カナダ Canada	アメリカ 合衆国 United States of America	メキシコ Mexico	グアテマラ Guatemala	パナマ Panama	Quarter & Month
405	18	8	140	156	20,914	469	20,100	17	32		C.Y. 2016
4,117	35	_	269	262	23,387		22,300	17	69	17	C.Y. 2017
946	11	_	336	123	19,309	189	18,622	17	_	_	C.Y. 2018
3,302	11	_	313	132	16,208	198	15,597	_		_	C.Y. 2019
3,028	12	_	336	192	18,200	198	16,111	_	14	_	C.Y. 2020
2,890	11	_	313	147	14,403	108	13,816	-	14		F.Y. 2019
4,128	6	_	268	199	24,211	288	20,496	-	_	-	F.Y. 2020
551	6	_	112	48	1,352	18	1,233	_	14		Q1 2020
1,238	_	_	45	11	6,145	72	5,710	_	_	_	Q2
413	6	_	67	55	5,215	36	4,870	_	_	_	Q3
826	_	_	112	78	5,488	72	4,298	_	_	_	Q4
1,651	-	-	44	55	7,363	108	5,618	-	-	-	Q1 2021
138	_	_	22	11	286	_	272	_	14	-	Jan. 2020
275	6	-	45	11	619	-	532	-	-	_	Feb.
138	_	_	45	26	447	18	429	_	_	_	Mar.
688	-	-	_	-	3,746	54	3,536	-	-	_	Apr.
275	_	_	45	-	118	_	66	-	_	_	May
275	_	_	_	11	2,281	18	2,108	-	_	_	Jun.
275	6	_	_	11	309	18	291	_	_	_	Jul.
_	_	_	22	22	340	_	237	_	_	_	Aug.
138	_	_	45	22	4,566	18	4,342	_	_	_	Sep.
138	_	_	45	22	729	36	344	_	_	_	Oct.
413	_	_	45	22	3,344	18	2,837	_	_	_	Nov.
275	_	_	22	34	1,415	18	1,117	_	_	_	Dec.
275	_	_	22	22	621	18	481	-	_	_	Jan. 2021
413	_	_	22	22	1,947	36	1,635	-	_	_	Feb.
963		_	_	11	4,795	54	3,502		_	_	Mar.

							液化石油 ガス合計				
	アフリカ			大洋州				アジア			Year,
アルゼン チン Argentina	Africa	ケニア Kenya	南アフリカ 共和国 South Africa	Oceania	オースト ラリア Australia	ニュージー ランド New Zealand	Liquefied Petroleum Gas Total	Asia	大韓民国 Republic of Korea	中華人民 共和国 People's Republic of China	
139 71	531 408 406 307	105 87 140 87	426 321 266 220	279 363 323 304	174 227 209 184	105 136 114 120	246,909 200,018 259,632 186,335	246,091 200,018 259,632 186,078	94,143 68,304 48,920 16,613	106,360 206,047 169,465	C.Y. 2016 C.Y. 2017 C.Y. 2018 C.Y. 2019
86 53 102	191 289 128	34 70 17	157 219 111	311 321 292	190 201 171	121 120 121	133,245 171,786 117,480	133,245 171,529 117,480	26,131 19,671 25,458	150,305 80,100	C.Y. 2020 F.Y. 2019 F.Y. 2020
17 - 34 35 33	95 32 31 33 32	17 - - 17 -	78 32 31 16 32	84 83 66 78 65	49 48 32 61 30	35 35 34 17 35	25,659 36,023 37,353 34,210 9,894	25,659 36,023 37,353 34,210 9,894	4,610 4,503 12,464 4,554 3,937	23,953 21,987 28,203	Q3
- - 17 -	31 33 31 - 16	- 17 - -	31 16 31 - 16	15 17 52 50	15 17 17 33	- - 35 17	11,643 6,302 7,714 13,887 11,822	11,643 6,302 7,714 13,887 11,822	1,555 - 3,055 1,501 1,501		Jan. 2020 Feb. Mar. Apr.
- 17 - 17	16 16 - 31 -	- - - -	16 16 - 31 -	33 17 17 32 32	15 17 - 15 32	18 - 17 17	11,822 10,314 10,364 12,141 14,848 11,831	11,822 10,314 10,364 12,141 14,848 11,831	1,501 1,501 3,101 6,333 3,030 3,032	7,362 7,263 4,357 10,367 8,799	Jun. Jul. Aug. Sep.
- 35 - - - 33	33 - - 16 16	17 - - - -	16 - - 16 16	46 - 15 50	29 - 15 15	- 17 - - 35	11,831 10,249 12,130 5,957 - 3,937	11,831 10,249 12,130 5,957 - 3,937	1,522 1,456 - 2,481	8,796 10,608 4,501	Nov. Dec. Jan. 2021 Feb.

										\longrightarrow
	液化石油ガ	ス(つづき)			プロパン 合計					
	アジア(つつ	 ぎ)	米軍及び ボンド		пні	アジア				
年·期·月	台湾 Taiwan	フィリピン Philippines	The U.S.Armed Forces & Bonded Oil	ボンド Bonded Oil	P.P and P.B Total	Asia	大韓民国 Republic of Korea	中華人民 共和国 People's Republic of China	台湾 Taiwan	フィリピン Philippines
平成28年 29	31,838 4,364	15,093 20,990		818	192,819 146,301	192,001 146,301	72,439 46,828	90,182 84,613	21,838 4,364	7,542 10,496
30	4,564	20,990	_	_	210,580	210,580		183,569	4,564	10,490
令和 1	- 1,000	_	257	257	163,822	163,565	6,107	157,458	- 1,000	_
2	13,475	-	_	-	110,328	110,328	9,217	87,636	13,475	_
令和 1年度	1,553	_	257	257	149,275	149,018	7,664		1,553	-
2	11,922	_	_	_	94,562	94,562	8,543	74,097	11,922	_
令和 2年 1~ 3月	1,553	_	-	_	24,158	24,158	3,109	19,496	1,553	-
4∼ 6	7,567	-	_	-	27,018	27,018	_	19,451	7,567	-
7∼ 9	2,902	_	_	_	26,442	26,442	3,054		2,902	_
10~12 令和 3年 1~ 3月	1,453	_	_	_	32,710 8,392	32,710 8,392	3,054 2,435	28,203 5,957	1,453	_
					· ·		ŕ	ŕ		
令和 2年 1月	_	_	_	_	11,643	11,643	1,555	10,088	_	_
2 3		_	_	_	6,302	6,302		6,302		_
J A	1,553 4,665	_	_	_	6,213 10,885	6,213	1,554		1,553 4,665	_
5	1,451	_	_	_	8,820	10,885 8,820	_	6,220 7,369	1,451	_
6	1,451	_	_	_	7,313	7,313	_	5,862	1,451	_
7	1,451	_	_	_	7,263	7,263	_	7,263	1,401	_
8	1,451	_	_	_	7,333	7,333	1,525	4,357	1,451	_
9	1,451	_	_	_	11,846	11,846	1,529	8,866	1,451	_
10		_	_	_	10,331	10,331	1,532	8,799		_
11	1,453	_	_	_	10,249	10,249	´ –	8,796	1,453	-
12		_	_	_	12,130	12,130	1,522	10,608		_
令和 3年 1月	-	-	-	-	5,957	5,957	1,456	4,501	-	_
2 3	_	_	_	_	2,435	2,435	979	1,456	=	=
U					4,430	۷,430	919	1,400		

			(毕业.)	Ω , $\mathcal{I} \wedge \mathcal{I} \mathcal{I} \mathcal{I}$	/ト以降:t/し	JIII (. KI, 11 01	ii Aspiiait oii	waru is toli)
		ブタン合計						
米軍及び ボンド	_		アジア	_				Year,
The U.S.Armed Forces & Bonded Oil	ボンド Bonded Oil	B.B Total	Asia	大韓民国 Republic of Korea	中華人民 共和国 People's Republic of China	台湾 Taiwan	フィリピン Philippines	Quarter & Month
818	818	54,090	54,090	21,704	14,835	10,000	7,551	C.Y. 2016
_	_	53,717	53,717	21,476	21,747	_	10,494	C.Y. 2017
_	_	49,052	49,052	26,574	22,478	_	_	C.Y. 2018
257	257	22,513	22,513	10,506	12,007	_	_	C.Y. 2019
_	-	22,917	22,917	16,914	6,003	-	_	C.Y. 2020
257	257	22,511	22,511	12,007	10,504	_	_	F.Y. 2019
201	251	22,918	22,918	16,915	6,003	_		F.Y. 2020
		ŕ	ŕ	,	0,000			
-	_	1,501	1,501	1,501	-	_	-	Q1 2020
_	_	9,005	9,005	4,503	4,502	_	_	Q2
_	_	10,911	10,911	9,410	1,501	_	_	Q3
_	_	1,500	1,500	1,500	_	_	_	Q4
_	_	1,502	1,502	1,502	_	_	_	Q1 2021
_	_	_	_	_	_	_	_	Jan. 2020
_	_	_	_	_	_	_	_	Feb.
_	_	1,501	1,501	1,501	_	_	_	Mar.
_	_	3,002	3,002	1,501	1,501	_	_	Apr.
_		3,002	3,002	1,501	1,501	_	_	May
_		3,001	3,001	1,501	1,500	_	_	Jun.
_	_	3,101	3,101	3,101	-	_	_	Jul.
_	_	4,808	4,808	4,808	_	_	_	Aug.
_	_	3,002	3,002	1,501	1,501	_	_	Sep.
-	-	1,500	1,500	1,500	-	_	-	Oct.
_	_	. –	_	_	_	_	_	Nov.
_	_	_	_	_	_	_	_	Dec.
-	-	_	-	-	_	-	_	Jan. 2021
_	_	_	_	_	_	_	_	Feb.
	_	1,502	1,502	1,502	_	_	_	Mar.

(5)石油製品月別業態別在庫 / Monthly Inventory of Petroleum Products by Type of Business

(0)	_ ·H4	~ HH		:悲別仕熚 /「	y arry	22013 011	23. 0.00111		, .,,,,,,,,,,,,,,,,,,,,,,,,,,,,,,,,,,,,	32.71000		
	区	分		燃料油計	ガソリン	ナフサ	ジェット	灯油	軽油	重油		
					·		燃料油				A重油	B·C重油
				Total of Main			W/ALLIM			D 107	71 <u>±</u> 1µ	
				Petroleum Products	Gasoline	Naphtha	Jet Fuel	Kerosene	Gas Oil	Fuel Oil Total	Fuel Oil A	Fuel Oil B•C
令和2	2年	計		10 225 400	1,903,619	1 724 420	027 510	2,109,346	1 605 409	2.055.004	758,598	1,296,49
1月	告リ	油	所	10,325,409 5,691,262	874,861	1,734,429 1,220,925	837,518 523,700	888,060	1,685,403 929,958	2,055,094 1,253,758	299,791	953,96
1/7	製造・			4,634,147	1,028,758	513,504	313,818	1,221,286	755,445	801,336	458,807	342,52
	衣足	計	(木石	8,902,449	1,795,519	1,347,164	800,694	1,583,112	1,432,496	1,943,464	721,234	1,222,23
2月	街山	油	所	4,760,606	775,616	1,016,582	454,123	628,799	726,863	1,158,623	290,316	868,30
2/1	製造・			4,141,843	1,019,903	330,582	346,571	954,313	705,633	784,841	430,918	353,92
	双足	計		8,737,380	1,870,435	1,424,279	815,744	1,445,009	1,410,072	1,771,841	712,128	1,059,71
3月	街山	油	所	4,740,549	778,494	996,118	490,115	700,378	716,197	1,059,247	298,997	760,25
0)1	製造・		業者	3,996,831	1,091,941	428,161	325,629	744,631	693,875	712,594	413,131	299,46
	双足	計		9,458,284	2,100,477	1,475,609	880,214	1,473,426	1,537,446	1,991,112	729,558	1,261,554
4月	製	油	所	5,131,516	917,173	1,053,049	478,244	736,082	772,792	1,174,176	303,143	871,03
1/1	製造・			4,326,768	1,183,304	422,560	401,970	737,344	764,654	816,936	426,415	390,52
	~~	計	- //> □	9,652,076	2,005,179	1,533,396	947,076	1,716,906	1,473,807	1,975,712	713,485	1,262,227
5月	製	油	所	5,219,988	853,012	1,120,688	551,531	804,032	721,482	1,169,243	288,919	880,324
0,1	製造・			4,432,088	1,152,167	412,708	395,545	912,874	752,325	806,469	424,566	381,900
		計	1 // 1	9,651,717	1,839,654	1,489,845	846,603	1,857,731	1,638,415	1,979,469	731,735	1,247,734
6月	制	油	所	5,104,611	780,286	1,128,558	479,820	730,420	848,640	1,136,887	297,647	839,240
0),	製造・			4,547,106	1,059,368	361,287	366,783	1,127,311	789,775	842,582	434,088	408,494
		計	1/10 11	9,631,425	1,903,206	1,230,826	870,686	2,013,367	1,661,684	1,951,656	716,237	1,235,419
7月	制	油	所	4,859,066	744,215	958,729	504,052	660,858	850,898	1,140,314	290,725	849,589
.,,	製造・			4,772,359	1,158,991	272,097	366,634	1,352,509	810,786	811,342	425,512	385,830
		計	- >/4	10,364,179	1,938,797	1,323,702	811,939	2,535,684	1,798,108	1,955,949	752,503	1,203,446
8月	製	油	所	5,301,076	758,732	1,021,884	462,907	991,848	964,262	1,101,443	291,954	809,489
- / •	製造・			5,063,103	1,180,065	301,818	349,032	1,543,836	833,846	854,506	460,549	393,95
		計	- >/4	10,458,136	1,947,791	1,365,285	867,566	2,792,794	1,596,598	1,888,102	736,903	1,151,199
9月	製	油	所	5,333,316	771,049	1,047,501	524,030	1,138,112	776,401	1,076,223	295,102	781,121
- / •	製造・			5,124,820	1,176,742	317,784	343,536	1,654,682	820,197	811,879	441,801	370,078
		計		10,494,578	1,936,871	1,308,579	862,142	2,855,016	1,606,089	1,925,881	774,681	1,151,200
10月	製	油	所	5,057,051	712,123	932,761	526,749	1,063,759	731,975	1,089,684	297,022	792,662
	製造・	輸力	、業者	5,437,527	1,224,748	375,818	335,393	1,791,257	874,114	836,197	477,659	358,538
		計		10,801,431	2,004,919	1,490,456	812,293	2,879,057	1,648,121	1,966,585	800,945	1,165,640
11月	製	油	所	5,087,261	682,667	1,066,263	486,726	1,077,143	708,236	1,066,226	269,669	796,55
	製造・	輸力		5,714,170	1,322,252	424,193	325,567	1,801,914	939,885	900,359	531,276	369,08
		計		10,257,076	2,005,561	1,652,141	783,663	2,313,488	1,638,179	1,864,044	767,536	1,096,508
12月	製	油	所	5,138,107	765,604	1,223,320	473,706	854,066	743,189	1,078,222	300,592	777,630
	製造・			5,118,969	1,239,957	428,821	309,957	1,459,422	894,990	785,822	466,944	318,878
令和:	l											
		計		9,954,126	2,158,780	1,320,496	717,245	2,043,784	1,803,477	1,910,344	765,160	1,145,184
1月	製	油	所	5,084,116	864,817	1,045,324	387,973	800,180	858,128	1,127,694	322,676	805,018
	製造・	輸力		4,870,010	1,293,963	275,172	329,272	1,243,604	945,349	782,650	442,484	340,166
		計		9,521,470	2,083,371	1,459,675	773,038	1,711,129	1,609,802	1,884,455	701,740	1,182,71
2月	製	油	所	4,712,702	728,115	1,135,323	458,616	656,318	671,016	1,063,314	285,467	777,847
	製造・	輸力	業者	4,808,768	1,355,256	324,352	314,422	1,054,811	938,786	821,141	416,273	404,868
		計		8,791,397	1,990,845	1,361,053	687,157	1,484,349	1,478,830	1,789,163	712,333	1,076,830
3月	製	油	所	4,398,952	708,226	1,035,663	396,546	664,580	571,374	1,022,563	290,919	731,644
			、業者	4,392,445	1,282,619	325,390	290,611	819,769	907,456	766,600	421,414	345,186
			上• 輸入型		*			*	*	, 0 0 0	· · · · · · · · · · · · · · · · · · ·	

注 1: M & I = 製造·輸入業者

注 2: P・P=プロパン・プロピレン、P・B=プロパン・ブタン、プロピレン・ブチレン等プロパン、プロピレンを主成分とするもの。 B・B=ブタン・ブチレンを主成分とするもの。

(単位:kl, アスファルト以降:t/Unit:kl, from Asphalt onward is ton)

		(-	単位∶kl, デス	ファルト以降:	t/Unit:kl,	from Asphalt	onward is ton)	1
潤滑油	アスファルト	グリース	パラフィン	液化石油ガス	ス		液化天然ガス	Year
					P•P, P•B	В•В		& Month
					1 1,1 5	ББ		
Lubricating Oil	Asphalt	Grease	Paraffin Wax	LPG			LNG	
Oil								
483,030	•	8,937	16,702	1,800,939	1,138,090	662,849		Total Jan. 2020
190,696		-	4,647	207,213	70,719	136,494		Refiners
292,334	-	8,937	12,055	1,593,726	1,067,371	526,355	88,820	
478,235		9,039	15,374	1,616,551	962,953	653,598		Total Feb. 2020
189,190		-	3,629	222,902	76,651	146,251		Refiners
289,045	· · · · · · · · · · · · · · · · · · ·	9,039	11,745	1,393,649	886,302	507,347	79,246	
504,522		8,893	16,275	1,610,562	1,022,180	588,382		Total Mar. 2020
204,557		-	3,993	238,512	92,720	145,792		Refiners
299,965		8,893	12,282	1,372,050	929,460	442,590	86,709	
507,518	•	9,065	17,253	1,403,663	843,666	559,997	-	Total Apr. 2020
200,635		-	4,694	230,767	85,921	144,846		Refiners
306,883		9,065	12,559	1,172,896	757,745	415,151	121,690	
526,545		9,197	16,615	1,895,953	1,217,797	678,156		Total May 2020
209,082	126,083	-	5,950	230,622	91,990	138,632		Refiners
317,463	53,355	9,197	10,665	1,665,331	1,125,807	539,524	83,126	
506,850	164,756	9,237	15,788	1,895,127	1,243,443	651,684	107,650	Total Jun. 2020
201,911	109,313	-	4,852	217,595	79,817	137,778	_	Refiners
304,939	55,443	9,237	10,936	1,677,532	1,163,626	513,906	107,650	M & I
512,167	192,414	8,817	17,229	1,974,655	1,373,010	601,645	141,767	Total Jul. 2020
207,049	132,832	-	5,844	217,755	76,481	141,274	_	Refiners
305,118	59,582	8,817	11,385	1,756,900	1,296,529	460,371	141,767	M & I
517,999	211,699	8,415	19,269	2,106,577	1,471,245	635,332	134,084	Total Aug. 2020
206,306	148,776	-	6,981	220,941	69,606	151,335	_	Refiners
311,693	62,923	8,415	12,288	1,885,636	1,401,639	483,997	134,084	M & I
505,931	209,657	7,898	19,407	2,092,364	1,479,409	612,955	138,427	Total Sep. 2020
206,870	156,179	-	6,829	217,992	77,956	140,036	_	Refiners
299,061	53,478	7,898	12,578	1,874,372	1,401,453	472,919	138,427	M & I
467,263	182,760	7,765	18,504	1,959,022	1,425,728	533,294	99,328	Total Oct. 2020
180,947	135,513	-	5,817	200,448	70,962	129,486	_	Refiners
286,316	47,247	7,765	12,687	1,758,574	1,354,766	403,808	99,328	M & I
463,019	163,919	7,884	18,033	1,835,986	1,291,233	544,753	89,505	Total Nov. 2020
174,427	114,907	-	5,623	209,511	81,785	127,726	_	Refiners
288,592	49,012	7,884	12,410	1,626,475	1,209,448	417,027	89,505	M & I
468,262	173,199	7,925	17,327	1,455,614	880,725	574,889	121,774	Total Dec. 2020
182,964	125,035	-	5,795	201,728	72,613	129,115	-	Refiners
285,298	48,164	7,925	11,532	1,253,886	808,112	445,774	121,774	M & I
467,797	182,227	8,135	18,361	1,500,504	877,397	623,107	86,542	Total Jan. 2021
177,314	128,493	-	6,272	215,738	76,225	139,513	-	Refiners
290,483	53,734	8,135	12,089	1,284,766	801,172	483,594	86,542	M & I
450,013	173,210	8,449	18,686	1,613,171	963,264	649,907	64,716	Total Feb. 2021
165,699	128,554	-	6,124	225,635	83,196	142,439	-	Refiners
284,314	44,656	8,449	12,562	1,387,536	880,068	507,468	64,716	M & I
450,597	161,698	8,765	16,965	1,566,112	948,327	617,785	72,159	Total Mar. 2021
177,166	118,465	-	5,021	207,791	81,736	126,055	-	Refiners
273,431	43,233	8,765	11,944	1,358,321	866,591	491,730	72,159	M & I
	A & I = Manufa							

Note 1 : M & I = Manufacturers and Importers

Note 2 : P•P is Propane•Propylene; P•B is Propane•Butane ; B•B is Butane•Butylene.

(6)石油製品製造業者·輸入業者月別消費者·販売業者向販売 /

Monthly Sales to Consumers, Wholesalers and Retailers of Petroleum Products by Manufacturers and Importers

年・期・月	燃料油計	ガソリン	ナフサ	ジェット	灯油	軽油	重油		
				燃料油				A重油	B·C重油
	Total of Main Petroleum Products	Gasoline	Naphtha	Jet Fuel	Kerosene	Gas Oil	Fuel Oil Total	Fuel Oil A	Fuel Oil B•C
平成 28年	221,164,658	66,591,691	51,652,049	4,853,886	23,443,397	41,124,839	33,498,796	16,176,544	17,322,252
29	216,471,739	63,118,907	53,913,040	4,997,044	23,028,965	40,792,112	30,621,671	15,551,601	15,070,070
30	206,964,763	60,028,399	52,631,697	4,953,876	20,415,705	40,475,141	28,459,945	14,699,202	13,760,743
令和 1	199,542,682	58,881,876	51,638,332	5,017,213	19,497,557	39,682,804	24,824,900	14,191,244	10,633,656
2	183,201,314	53,624,191	48,057,741	3,247,658	17,917,768	38,012,781	22,341,175	13,177,257	9,163,918
令和 1年度	195,530,380	58,250,228	50,666,198	4,968,510	18,434,781	39,318,268	23,892,395	13,721,592	10,170,803
2	183,576,853	52,924,510	48,560,508	2,719,125	18,197,629	38,244,540	22,930,541	13,219,140	9,711,401
令和 2年 1~3月	50,259,485	13,351,300	12,738,215	1,167,094	7,474,288	9,319,408	6,209,180	3,884,203	2,324,977
$4\sim6$	40,309,312	11,843,954	11,093,801	455,024	2,793,727	9,044,050	5,078,756	2,955,133	2,123,623
$7\sim9$	42,796,203	14,340,963	11,816,994	773,095	1,592,728	9,357,559	4,914,864	2,701,328	2,213,536
10~12	49,836,314	14,087,974	12,408,731	852,445	6,057,025	10,291,764	6,138,375	3,636,593	2,501,782
令和 3年 1~3月	50,635,024	12,651,619	13,240,982	638,561	7,754,149	9,551,167	6,798,546	3,926,086	2,872,460
令和 2年 1月	17,071,566	4,433,521	4,438,778	419,383	2,815,445	2,890,028	2,074,411	1,273,932	800,479
2	17,108,047	4,465,983	4,236,364	385,050	2,698,287	3,151,103	2,171,260	1,386,795	784,465
3	16,079,872	4,451,796	4,063,073	362,661	1,960,556	3,278,277	1,963,509	1,223,476	740,033
4	14,213,257	3,798,488	3,814,475	157,217	1,475,359	3,078,214	1,889,504	1,076,247	813,257
5	12,826,230	3,683,813	3,688,222	120,383	838,534	2,885,866	1,609,412	970,796	638,616
6	13,269,825	4,361,653	3,591,104	177,424	479,834	3,079,970	1,579,840	908,090	671,750
7	14,087,594	4,617,116	3,894,987	243,641	528,910	3,145,479	1,657,461	956,718	700,743
8	14,548,428	5,059,237	4,142,522	303,801	424,389	3,021,266	1,597,213	835,869	761,344
9	14,160,181	4,664,610	3,779,485	225,653	639,429	3,190,814	1,660,190	908,741	751,449
10	15,247,704	4,615,112	4,010,186	244,727	1,120,359	3,434,381	1,822,939	1,006,906	816,033
11	16,021,764	4,485,547	4,231,814	298,155	1,722,019	3,314,186	1,970,043	1,166,982	803,061
12	18,566,846	4,987,315	4,166,731	309,563	3,214,647	3,543,197	2,345,393	1,462,705	882,688
令和 3年 1月	17,218,842	4,017,182	4,349,800	230,027	3,223,404	2,966,284	2,432,145	1,368,984	1,063,161
2	16,411,919	4,082,556	4,140,640	161,173	2,688,864	3,125,174	2,213,512	1,323,914	889,598
3	17,004,263	4,551,881	4,750,542	247,361	1,841,881	3,459,709	2,152,889	1,233,188	919,701

注: P·P=プロパン・プロピレン、P·B=プロパン・ブタン、プロピレン・ブチレン等プロパン、プロピレンを主成分とするもの。

B·B=ブタン・ブチレンを主成分とするもの。

(単位:kl, アスファルト以降:t/Unit:kl, from Asphalt onward is ton)

			(,	アスファルト以降	+:0/ CIII0:III,	пошлюриен	· · · · · · · · · · · · · · · · · · ·	
潤滑油	アスファルト	グリース	パラフィン	液化石油ガス	P•P, P•B	B•B	液化天然ガス	Year, Quarter & Month
Lubricating Oil	Asphalt	Grease	Paraffin Wax	LPG			LNG	
2,388,497	2,689,079	59,045	54,083	15,667,944	10,830,253	4,837,691	77,344,878	C.Y. 2016
2,427,538	2,682,458	60,272	51,761	15,403,828	10,954,195	4,449,633	78,856,911	C.Y. 2017
2,422,600	2,577,479	59,396	54,852	14,480,911	10,598,151	3,882,760	78,537,026	C.Y. 2018
2,335,103	2,632,677	58,140	r 52,465	r 14,758,821	r 10,683,447	4,075,374	73,013,493	C.Y. 2019
2,085,210	2,675,863	53,086	47,816	13,453,526	10,158,847	3,294,679	69,011,495	C.Y. 2020
2,301,563	2,520,131	57,730	51,419	14,669,227	10,607,961	4,061,266	71,992,677	F.Y. 2019
2,103,328	2,753,866	54,196	47,761	13,420,512	10,265,992	3,154,520	69,874,885	F.Y. 2020
552,025	674,539	13,756	13,361	4,100,797	3,183,963	916,834	20,179,009	Q1 2020
473,752	626,508	12,162	10,489	2,975,288	2,297,542	677,746	13,872,611	Q2
483,909	595,315	12,279	11,319	2,768,483	1,927,995	840,488	16,777,691	Q3
575,524	779,501	14,889	12,647	3,608,958	2,749,347	859,611	18,182,184	Q4
570,143	752,542	14,866	13,306	4,067,783	3,291,108	776,675	21,042,399	Q1 2021
176,517	212,048	4,501	4,266	1,392,606	1,094,031	298,575	7,212,714	Jan. 2020
176,651	216,563	4,388	4,317	1,343,845	1,046,697	297,148	6,581,271	Feb.
198,857	245,928	4,867	4,778	1,364,346	1,043,235	321,111	6,385,024	Mar.
175,902	175,656	4,508	4,193	1,173,923	902,855	271,068	4,976,374	Apr.
133,451	216,245	3,569	3,038	931,453	723,805	207,648	4,279,522	May
164,399	234,607	4,085	3,258	869,912	670,882	199,030	4,616,715	Jun.
164,662	197,651	4,080	3,822	908,858	684,491	224,367	5,373,520	Jul.
143,664	185,245	3,788	3,538	922,798	617,615	305,183	5,624,681	Aug.
175,583	212,419	4,411	3,959	936,827	625,889	310,938	5,779,490	Sep.
194,943	234,812	4,969	4,321	1,013,461	739,557	273,904	5,089,082	Oct.
183,645	278,361	4,890	4,005	1,174,072	859,589	314,483	5,771,439	Nov.
196,936	266,328	5,030	4,321	1,421,425	1,150,201	271,224	7,321,663	Dec.
170,901	204,289	4,682	4,217	1,432,084	1,147,948	284,136	7,285,909	Jan. 2021
179,665	249,421	4,773	4,546	1,316,338	1,075,336	241,002	7,407,497	Feb.
219,577	298,832	5,411	4,543	1,319,361	1,067,824	251,537	6,348,993	Mar.

Note : P•P is Propane•Propylene; P•B is Propane•Butane ; B•B is Butane•Butylene.

(7)製造業者·輸入業者品種別、月別消費者·販売業者向販売及び在庫内訳 /

Monthly Inventory and Sales to Consumers, Wholesalers and Retailers by Manufacturers and Importers

	Morturity	Inventory and Sal	les to Consu	mers, who	lesalers ari	u Retailers	by Manuia	cturers an	a importer:	5	
	区 分		令和2年	1月	2月	3月	4月	5月	6月	7月	8月
		<u> </u>	C.Y. 2020	Jan. 2020	Feb.	Mar.	Apr.	May	Jun.	Jul.	Aug.
		計	53,624,191	4,433,521	4,465,983	4,451,796	3,798,488	3,683,813	4,361,653	4,617,116	5,059,237
ガ	消費者 •販売	自動車用高級	5,118,901	412,837	412,229	422,040	358,128	368,196	411,615	451,399	491,118
ソ	業者向 販売	自動車用並級	48,449,591	4,016,139	4,049,354	4,024,714	3,435,825	3,311,379	3,945,682	4,161,000	4,563,745
)		その他	55,699	4,545	4,400	5,042	4,535	4,238	4,356	4,717	4,374
IJ		計	1,239,957	1,028,758	1,019,903	1,091,941	1,183,304	1,152,167	1,059,368	1,158,991	1,180,065
ン	末在庫	自動車用高級	176,222	160,625	147,555	144,974	144,121	149,199	160,807	162,965	160,607
		自動車用並級	1,060,122	861,660	865,257	939,303	1,032,217	996,212	891,742	989,177	1,012,764
		その他	3,613	6,473	7,091	7,664	6,966	6,756	6,819	6,849	6,694
	消費者	計	48,057,741	4,438,778	4,236,364	4,063,073	3,814,475	3,688,222	3,591,104	3,894,987	4,142,522
ナ	・販売 業者向	石油化学用	48,012,085	4,433,736	4,232,111	4,058,658	3,812,069	3,685,004	3,587,956	3,891,351	4,138,649
フ	販売	その他	45,656	5,042	4,253	4,415	2,406	3,218	3,148	3,636	3,873
,1		計	428,821	513,504	330,582	428,161	422,560	412,708	361,287	272,097	301,818
サ	末在庫	石油化学用	416,848	513,258	330,331	428,068	422,467	412,618	361,203	271,944	301,639
		その他	11,973	246	251	93	93	90	84	153	179
		計	2,085,210	176,517	176,651	198,857	175,902	133,451	164,399	164,662	143,664
		ガソリンエンジン油	363,345	29,070	29,458	35,681	29,226	23,672	29,698	30,249	26,408
		ディーゼルエンジン油	210,848	16,405	16,233	21,493	17,392	15,162	21,016	16,011	13,797
		その他車両用	206,608	17,903	18,412	20,612	14,458	10,397	13,903	17,196	14,460
	消費者 •販売	船舶エンジン油	128,605	11,460	11,227	12,538	12,492	10,164	11,116	10,335	9,338
	業者向 販売	機械油	279,555	23,200	22,434	26,486	23,791	19,250	26,063	21,432	18,964
潤		金属加工油	129,663	11,074	12,434	12,057	11,572	7,897	9,017	9,008	8,782
		電気絶縁油	53,523	3,931	3,017	4,859	4,876	4,680	5,296	4,454	3,681
		その他特定用途向け	478,385	40,831	42,811	44,924	41,263	28,580	30,392	36,836	32,353
滑		その他	234,678	22,643	20,625	20,207	20,832	13,649	17,898	19,141	15,881
		計	285,298	292,334	289,045	299,965	306,883	317,463	304,939	305,118	311,693
		ガソリンエンジン油	21,196	21,545	22,076	21,685	23,838	22,743	23,351	23,199	23,183
		ディーゼルエンジン油	10,230	10,460	10,787	10,099	10,568	10,124	9,496	10,441	10,020
油		その他車両用	17,388	18,926	18,642	18,973	21,199	20,497	19,567	18,328	17,508
	末在庫	船舶エンジン油	10,780	10,041	10,369	10,305	10,721	10,968	11,154	10,875	10,241
		機械油	18,316	18,078	17,816	16,974	18,468	17,751	17,711	17,983	17,007
		金属加工油	12,532	13,857	14,014	13,300	13,661	13,793	13,086	12,969	12,685
		電気絶縁油	6,060	4,590	3,840	3,718	3,755	4,330	4,413	4,025	4,807
		その他特定用途向け	103,485	106,956	108,661	115,438	116,433	119,690	116,839	110,321	111,435
		その他	85,311	87,881	82,840	89,473	88,240	97,567	89,322	96,977	104,807

(単位:kl/Unit:kl)

9月	10月	11月	12月	3年1月	2月	Z:kl/Unit:kl) 3月	Category		
Sep.	Oct.	Nov.	Dec.	Jan. 2021	Feb.	Mar.	Cutogory		
4,664,610	4,615,112	4,485,547	4,987,315	4,017,182	4,082,556	4,551,881	Total		
447,402	438,033	451,249	454,655	364,072	378,524	415,226	Premium Gasoline	Sale	
4,212,995	4,171,532	4,029,802	4,527,424	3,649,503	3,699,782	4,131,479	Regular Gasoline		
4,213	5,547	4,496	5,236	3,607	4,250	5,176	Others		Gasoline
1,176,742	1,224,748	1,322,252	1,239,957	1,293,963	1,355,256	1,282,619	Total		
159,030	170,289	183,728	176,222	189,571	177,630	165,616	Premium Gasoline	Inventory	
1,011,040	1,047,999	1,132,186	1,060,122	1,100,017	1,173,168	1,113,320	Regular Gasoline		
6,672	6,460	6,338	3,613	4,375	4,458	3,683	Others		
3,779,485	4,010,186	4,231,814	4,166,731	4,349,800	4,140,640	4,750,542	Total		
3,777,400	4,004,199	4,228,520	4,162,432	4,346,470	4,138,141	4,747,030	Petrochemical Use	Sale	
2,085	5,987	3,294	4,299	3,330	2,499	3,512	Others		Naphtha
317,784	375,818	424,193	428,821	275,172	324,352	325,390	Total		Тарпта
317,691	375,714	412,224	416,848	267,843	322,844	323,859		Inventory	
93	104	11,969	11,973	7,329	1,508	1,531	Others		
175,583	194,943	183,645	196,936	170,901	179,665	219,577			
33,315	32,655	30,958	32,955	27,658	28,572	36,465			
17,991	18,204	17,245	19,899	16,627	16,894	24,252	Diesel Engine Oil		
19,982	20,538	19,987	18,760	17,685	18,636	22,304	Other Lubricating Oil for Automobile		
9,427	10,535	9,848	10,125	9,390	9,937	11,880	Marine Diesel Engine Oil		
22,469	25,126	23,083	27,257	22,979	23,230	29,260	Mechanical Oil	Sale	
10,777	12,342	11,687	13,016	10,934	12,092	13,576	Metal Working Oil		
4,185	5,367	4,665	4,512	3,680	3,843	4,921	Electrical Insulating Oil		
38,111	50,376	44,695	47,213	40,679	42,915	53,139	Other Specific Lubricating Oil		
19,326	19,800	21,477	23,199	21,269	23,546	23,780	Other Lubricating Oil		
									Lubricating Oil
299,061	286,316	288,592	285,298	290,483	284,314	273,431	Total		
22,113	21,506	21,834	21,196	22,505	22,240	20,261	Gasoline Engine Oil		
9,849	10,193	10,200	10,230	10,734	10,416	9,446	Diesel Engine Oil		
17,121	17,667	16,986	17,388	18,337	18,311	17,320	Other Lubricating Oil for Automobile		
10,338	11,152	10,463	10,780	11,483	10,710	10,481	Marine Diesel Engine Oil		
16,729	17,160	17,170	18,316	18,924	17,768	17,601	Mechanical Oil	Inventory	
12,642	12,975	12,682	12,532	12,905	12,692	12,874	Metal Working Oil		
5,010	5,198	5,316	6,060	7,503	6,539	5,801	Electrical Insulating Oil		
109,469	107,145	107,000	103,485	108,325	100,281	102,269	Other Specific Lubricating Oil		
95,790	83,320	86,941	85,311	79,767	85,357	77,378	Other Lubricating Oil		

参 考 資 料

1. 石油備蓄量推移 / Changes in Oil Stock 民間備蓄 Private 国家備蓄 計 Total 年 月 備蓄日数 製品換算 原油 製品 Days 原油 製品 Products Crude Oil Crude Oil Products Products Equivalent 令和 2年 1月 1,311 1,740 2,985 90 4,674 143 2 1,410 1,591 2,931 88 4,674 143 3 86 1,373 1,542 2,846 4,675 143 1,616 1,650 3,186 97 4,675 143 4 5 1,616 1,695 3,230 99 4,674 143 6 1,669 3,079 95 4,674 143 1,485 1,485 1,646 3,057 95 4,674 143 7 3,132 8 1,472 1,734 99 4,674 143 9 1,429 1,712 3,070 98 4,675 143 10 1,697 3,047 98 143 1,421 4,626 1,272 1,695 2,903 94 4,626 143 11 1,258 1,592 2,788 91 143 12 4,627 令和 3年 1月 1,237 1,594 2,769 91 4,627 143 2 1,219 1,529 2,687 88 4,627 143 1,280 1,418 2,635 88 4,627 143

注1:原油の製品換算は原油量に0.95を乗じたものである。

注2:資源エネルギー庁調べ。

2. 石油輸入価格推移 / Customs Clearance Prices of Crude Oil and Petroleum Products(CIF)										
		原剂 Crude	±	ナフサ Naphtha	A重油 Fuel Oil A	C重油 Fuel Oil C	液化石油ガス LPG			
	月	(円/kl) (yen/kl)	(ドル/バレル) (\$/barrel)	(円/kl) (yen/kl)	(円/kl) (yen/kl)	(円/kl) (yen/kl)	(円/t) (yen/ton)			
令和 2年	1月	48,378	70.36	43,742	54,406	69,330	54,979			
	2	48,625	70.60	43,925	-	-	54,266			
	3	42,227	62.16	40,800	32,502	-	44,469			
	4	28,755	42.10	29,028	-	-	38,515			
	5	16,810	24.96	21,886	26,005	30,225	35,748			
	6	16,700	24.64	18,575	31,775	-	36,088			
	7	22,175	32.88	25,047	34,943	39,320	38,710			
	8	29,007	43.46	29,478	33,766	-	39,848			
	9	30,803	46.22	29,956	30,478	-	40,374			
	10	29,554	44.53	29,866	29,857	37,405	42,693			
	11	27,862	42.32	29,578	36,631	-	45,486			
	12	29,163	44.52	28,619	34,412	-	49,093			
令和 3年	1月	32,646	50.12	31,799	-	46,829	55,803			
	2	36,685	55.86	36,433	47,956	55,844	62,379			
	3	41,525	61.65	41,034	48,799	61,482	66,060			

注1:出典は財務省貿易統計。

注2:原油(ドル/バレル)は石油連盟「石油資料月報」による。

注3:ナフサは石化用ナフサの輸入価格。

注4:A重油は農林漁業用の輸入価格。

注5:C重油は低硫黄C重油の輸入価格。

Reference

	(出仕	. = 1.1 /	I Imi4.10	thousand	1.1\
- (L #L4\/	· /1 // /	I hit I ()	thousand	KI)

Government		産油国共同	備蓄 Joint oil stor	age projects	合計	Total	
計 Total 製品換算 Products Equivalent	備蓄日数 Days	原油 Crude Oil	製品換算 Products Equivalent	備蓄日数 Days	製品換算 Products Equivalent	備蓄日数 Days	Year & Month
4,584	138	126	120	4	7,688	231	Jan. 2020
4,584	138	126	120	4	7,634	229	Feb.
4,584	138	194	184	6	7,614	229	Mar.
4,584	139	187	178	5	7,947	242	Apr.
4,584	140	187	178	5	7,991	244	May
4,583	141	242	229	7	7,892	243	Jun.
4,583	143	242	229	7	7,869	246	Jul.
4,583	145	242	229	7	7,945	251	Aug.
4,584	146	242	230	7	7,883	251	Sep.
4,537	145	226	214	7	7,798	250	Oct.
4,538	147	226	214	7	7,655	247	Nov.
4,538	148	231	220	7	7,546	246	Dec.
4,538	148	231	220	7	7,527	246	Jan. 2021
4,539	149	223	212	7	7,438	244	Feb.
4,538	149	187	177	7	7,350	244	Mar.

Note1: Products Equivalent = Crude Oil * 0.95

Note2: The source is Agency for Natural Resources and Energy.

液化天然ガス LNG	Year
(円/t) (yen/ton)	& Month
52,514	Jan. 2020
52,910	Feb.
53,358	Mar.
51,928	Apr.
51,845	May
45,881	Jun.
40,118	Jul.
32,836	Aug.
30,396	Sep.
31,829	Oct.
34,866	Nov.
38,640	Dec.
45,391	Jan. 2021
50,592	Feb.
41,712	Mar.

Note1: The source is Ministry of Finance.

Note2: Numeric Value of \$/barrel by Petroleum Association of Japan.

Note3: The import price of naphtha is for petrochemistry.

Note4: The import price of fuel oil A is for agriculture, forestry and fishery.

Note5: The import price of fuel oil \boldsymbol{C} shows the price of low sulfur spec.

3. 原油契約期間別、供給者区分別、国別輸入 / Import of Crude Oil by Contract, Supplier, Country

(1)原油契約期間別、月別輸入、CIF総額、平均API度及び平均硫黄分/

Import of Crude Oil, Value (CIF), Average API gravity and Average Sulfur by Month and Contract

Import of	Crude Oil, Va	gravity a		Sulfur by M IF総額(千ドル		ontract					
	I	輸入量(k mport of Crude				lue (CIF) (10 ³ \$		平均	平均		
年・期・月	合計	長期契約	スポット契約	スポット 比率	合計	長期契約	スポット契約	API度	硫黄分	Qu	ear, Iarter Month
	Total	Term Contract	Spot Contract	Spot Ratio (%)	Total	Term Contract	Spot Contract	Avg. API gravity (60F)	Average Sulfur (wt%)		
平成28年	192,723,682	134,099,183	58,624,499	30.4	50,659,577	35,007,958	15,651,619	35.92	1.54	C.Y.	2016
29	187,638,721	126,864,372	60,774,349	32.4	64,231,061	43,343,481	20,887,580	35.82	1.52	C.Y.	2017
30	177,477,098	122,516,011	54,961,087	31.0	81,322,765	56,152,141	25,170,624	35.81	1.54	C.Y.	2018
令和 1	175,488,885	122,776,302	52,712,583	30.0	73,679,149	51,399,120	22,280,029	36.47	1.43	C.Y.	2019
2	143,879,667	105,584,434	38,295,233	26.6	42,393,838	30,547,267	11,846,571	36.30	1.48	C.Y.	2020
令和 1年度	173,043,632	118,263,300	54,780,332	31.7	73,099,975	49,756,973	23,343,002	36.63	1.42	F.Y.	2019
2	136,462,606	101,149,499	35,313,107	25.9	37,573,506	27,584,838	9,988,668	36.12	1.50	F.Y.	2020
令和 2年 1~ 3月	43,175,582	30,095,799	13,079,783	30.3	17,723,434	12,235,841	5,487,593	36.66	1.45	Q1	2020
4∼ 6	33,533,153	25,942,862	7,590,291	22.6	6,208,327	4,741,534	1,466,793	36.35	1.51	Q2	
7∼ 9	32,148,919	23,732,128	8,416,791	26.2	8,753,287	6,416,111	2,337,176	35.85	1.52	Q3	
10~12	35,022,013	25,813,645	9,208,368	26.3	9,708,790	7,153,781	2,555,009	36.24	1.46	Q4	
令和 3年 1~ 3月	35,758,521	25,660,864	10,097,657	28.2	12,903,102	9,273,412	3,629,690	36.05	1.51	Q1	2021
令和 2年 1月	14,533,624	10,159,012	4,374,612	30.1	6,471,812	4,518,019	1,953,793	36.36	1.49	Jan.	2020
2	13,242,909	8,095,964	5,146,945			3,550,285				Feb.	
3	15,399,049	11,840,823	3,558,226	23.1	5,453,692	4,167,537	1,286,155	37.12	1.41	Mar.	
4	13,169,627	10,052,107	3,117,520	23.7	3,009,933	2,274,879	735,054	36.53	1.48	Apr.	
5	11,248,382	8,808,051	2,440,331	21.7	1,584,339	1,224,162	360,177	36.16			
6	9,115,144	7,082,704	2,032,440	22.3	1,614,055	1,242,493	371,562	36.32	1.55	Jun.	
7	10,302,145	8,402,443	1,899,702	18.4	2,459,655	1,981,369	478,286	35.85	1.56	Jul.	
8	11,637,009	7,973,944	3,663,065	31.5	3,322,775	2,288,301	1,034,474	35.59	1.53	Aug.	
9	10,209,765	7,355,741	2,854,024	28.0	2,970,857	2,146,441	824,416	36.15	1.46	Sep.	
10	11,153,032	8,619,189	2,533,843	22.7	3,069,839	2,376,886	692,953	35.91	1.46	Oct.	
11	10,993,210	8,292,047	2,701,163	24.6	2,938,245	2,209,962	728,283	36.40	1.47	Nov.	
12	12,875,771	8,902,409	3,973,362	30.9	3,700,706	2,566,933	1,133,773	36.39	1.44	Dec.	
令和 3年 1月	12,720,192	9,034,448	3,685,744	29.0	4,155,029	2,941,853	1,213,176	36.55	1.44	Jan.	2021
2	11,485,022	8,027,621	3,457,401	30.1	4,128,504	2,889,438	1,239,066	35.94	1.53	Feb.	
3	11,553,307	8,598,795	2,954,512	25.6	4,619,569	3,442,121	1,177,448	35.61	1.55	Mar.	

注:出典は資源エネルギー庁「石油輸入調査」。

NOTE: The source is "The oil import survey" by Agency for Natural Resources and Energy.

(2)原油供給者区分別、月別輸入 /Import of Crude Oil by Month and Supplier (単位:kl/Unit:kl)											
年·期·月	合計	メジャーズ	米系独立会社	米系以外の 独立会社	産油国政府	邦系石油 開発会社		Year, Quarter & Month			
	Total	Majors	American Independence	Non American Independence	Oil Producer Country's Government	Japanese Oil Developer		e Month			
平成28年	192,723,682	9,429,803	740,017	10,863,171	163,600,510	8,090,181	C.Y.	2016			
29	187,638,721	8,468,246	2,318,497	7,246,619	161,400,777	8,204,582	C.Y.	2017			
30	177,477,098	5,200,552	1,951,792	6,673,984	154,204,758	9,446,012	C.Y.	2018			
令和 1	175,488,885	4,063,698	1,238,908	7,189,789	154,269,884	8,726,606	C.Y.	2019			
2	143,879,667	940,992	919,745	3,927,179	130,335,045	7,756,706	C.Y.	2020			
令和 1年度	173,043,632	3,978,829	1,058,145	6,341,382	152,708,954	8,956,322	F.Y.	2019			
2	136,462,606	618,675	491,310	3,838,706	124,414,945	7,098,970	F.Y.	2020			
令和 2年 1~ 3月	43,175,582	658,665	428,435	1,027,262	38,837,657	2,223,563	Q1	2020			
4∼ 6	33,533,153	=	332,825	661,618	30,867,539	1,671,171	Q2				
7∼ 9	32,148,919	110,389	-	825,839	29,401,741	1,810,950	Q3				
10~12	35,022,013	171,938	158,485	1,412,460	31,228,108	2,051,022	Q4				
令和 3年 1~ 3月	35,758,521	336,348	-	938,789	32,917,557	1,565,827	Q1	2021			
令和 2年 1月	14,533,624	319,331	-	314,644	13,121,521	778,128	Jan.	2020			
2	13,242,909	339,334	214,959	357,880	11,906,193	424,543	Feb.				
3	15,399,049	_	213,476	354,738	13,809,943	1,020,892	Mar.				
4	13,169,627	_	299,418	192,854	12,022,179	655,176	Apr.				
5	11,248,382	_	-	461,624	10,097,018	689,740	May				
6	9,115,144	_	33,407	7,140	8,748,342	326,255	Jun.				
7	10,302,145	39,410	-	115,408	9,604,142	543,185	Jul.				
8	11,637,009	-	_	637,713	10,407,503	591,793	Aug.				
9	10,209,765	70,979	-	72,718	9,390,096	675,972	Sep.				
10	11,153,032	-	158,485	593,569	9,758,307	642,671	Oct.				
11	10,993,210	111,810	-	365,082	9,751,471	764,847	Nov.				
12	12,875,771	60,128	_	453,809	11,718,330	643,504	Dec.				
令和 3年 1月	12,720,192	228,666	-	246,362	11,791,838	453,326	Jan.	2021			
2	11,485,022	107,682	_	236,566	10,759,352	381,422	Feb.				
3	11,553,307	-	-	455,861	10,366,367	731,079	Mar.				

注:出典は資源エネルギー庁「石油輸入調査」。

NOTE: The source is "The oil import survey" by Agency for Natural Resources and Energy.

(3)原油国別、契約期間別輸入、平均API度及び平均硫黄分(令和2年)/

Import of Crude Oil, Average API gravity and Average Sulfur by Country and Contract(C.Y.2020)

Import or or account	区分		l) Import of Cr		J	平均 API度	平均 硫黄分	
	合計	構成比	長期契約	スポット契約	スポット比率	Avg. API gravity	Avg. Sulfur	Country
国名	Total	Share (%)	Term Contract	Spot Contract	Spot Ratio (%)	(60°F)	(wt%)	
合 計	143,879,667	100.0	105,584,434	38,295,233	26.6	36.30	1.48	Total
バーレーン	2,040,752	1.4	X	X	X	29.04	2.58	Bahrain
サウジアラビア	56,773,606	39.5	53,345,807	3,427,799	6.0	35.89	1.65	Saudi Arabia
クウェート	13,223,305	9.2	X	X	X	33.02	2.32	Kuwait
カタール	12,371,792	8.6	5,939,840	6,431,952	52.0	37.83	1.55	Qatar
アラブ首長国連邦	46,298,758	32.2	28,857,930	17,440,828	37.7	38.52	1.12	United Arab Emirates
ロシア	4,942,885	3.4	2,157,722	2,785,163	56.3	36.41	0.39	Russia
アメリカ合衆国	1,094,794	0.8	X	X	X	41.75	0.53	United States of America
エクアドル	2,449,454	1.7	X	X	X	17.11	2.11	Ecuador
オーストラリア	313,145		X	X				Australia
その他	4,371,176	3.0	1,551,864	2,819,312	64.5	36.88	1.07	Others

注1:出典は資源エネルギー庁「石油輸入調査」。

注2:2社以下の集計数量に係る箇所は、秘匿措置(X)を講じている。

注3:「その他」は、輸入実績が2社以下の国。令和2年の内訳は、カザフスタン、ベトナム、タイ、マレーシア、ブルネイ、イラク、中立地帯、オマーン、メキシコ、アルジェリア、リビア、パプアニューギニア。

NOTE1: The source is "The oil import survey" by Agency for Natural Resources and Energy.

NOTE2: As for sign of "X", the number of companies means two or less. Therefore, import volume does not describe the kind of the contract clearly.

NOTE3: Others include Kazakhstan, Viet Nam, Thailand, Malaysia, Brunei, Iraq, Neutral Zone, Oman, Mexico, Algeria, Libya, Papua New Guinea.

The number of companies that imported it from these countries is two or less.

(4)原油国別、契約期間別輸入、平均API度及び平均硫黄分(令和2年度)/

Import of Crude Oil, Average API gravity and Average Sulfur by Country and Contract(F.Y.2020)

	조 分	輸入量(k	l) Import of Cr	ude Oil (kl)	-	平均 API度	平均 硫黄分	
	合計	構成比	長期契約	スポット契約	スポット比率	Avg. API gravity	Avg. Sulfur	Country
国名	Total	Share (%)	Term Contract	Spot Contract	Spot Ratio (%)	(60°F)	(wt%)	
合 計	136,462,606	100.0	101,149,499	35,313,107	25.9	36.12	1.50	Total
バーレーン	2,095,727	1.5	X	X	X	28.81	2.58	Bahrain
サウジアラビア	57,977,159	42.5	54,626,838	3,350,321	5.8	35.77	1.66	Saudi Arabia
クウェート	11,735,979	8.6	X	X	X	32.65	2.37	Kuwait
カタール	11,315,373	8.3	5,474,501	5,840,872	51.6	38.55	1.52	Qatar
アラブ首長国連邦	40,772,976	29.9	25,280,978	15,491,998	38.0	38.62	1.10	United Arab Emirates
ロシア	4,884,632	3.6	1,998,104	2,886,528	59.1	36.04	0.41	Russia
アメリカ合衆国	968,924	0.7	-	968,924	100.0	38.17	0.89	United States of America
エクアドル	2,610,461	1.9	X	X	X	17.33	2.11	Ecuador
オーストラリア	316,323	0.2	X	X	X	29.25	0.11	Australia
その他	3,785,052	2.8	1,699,340	2,085,712	55.1	35.39	1.16	Others

注1:出典は資源エネルギー庁「石油輸入調査」。

注2:2社以下の集計数量に係る箇所は、秘匿措置(X)を講じている。

注3:「その他」は、輸入実績が2社以下の国。令和2年度の内訳は、カザフスタン、ベトナム、タイ、マレーシア、ブルネイ、インドネシア、イラク、中立地帯、オマーン、アルジェリア、パプアニューギニア。

NOTE1: The source is "The oil import survey" by Agency for Natural Resources and Energy.

NOTE2: As for sign of "X", the number of companies means two or less. Therefore, import volume does not describe the kind of the contract clearly.

NOTE3: Others include Kazakhstan, Viet Nam, Thailand, Malaysia, Brunei, Indonesia, Iraq, Neutral Zone, Oman, Algeria, Papua New Guinea.

The number of companies that imported it from these countries is two or less.

(5)原油国別、契約期間別、CIF総額(令和2年) / Import of Crude Oil Value(CIF) by Country and Contract(C.Y.2020)

区分	T	CIF総額(千ドル) (10 ³ 5	y Country and Contract(C.1.2020)	
	合計	長期契約	スポット契約	Country
国名	Total Value	Term Contract	Spot Contract	
合 計	42,393,838	30,547,267	11,846,571	Total
バーレーン	562,124	X	X	Bahrain
サウジアラビア	16,519,319	15,473,541	1,045,778	Saudi Arabia
クウェート	3,882,169	X	X	Kuwait
カタール	3,770,462	1,735,157	2,035,305	Qatar
アラブ首長国連邦	13,591,833	8,199,458	5,392,375	United Arab Emirates
ロシア	1,467,003	638,270	828,733	Russia
アメリカ合衆国	384,227	X	X	United States of America
エクアドル	660,211	X	X	Ecuador
オーストラリア	118,178	X	X	Australia
その他	1,438,312	459,566	978,746	Others

注1:出典は資源エネルギー庁「石油輸入調査」。

注2:2社以下の集計金額に係る箇所は、秘匿措置(X)を講じている。

注3:「その他」は、輸入実績が2社以下の国。令和2年の内訳は、カザフスタン、ベトナム、タイ、マレーシア、ブルネイ、イラク、中立地帯、オマーン、メキシコ、アルジェリア、リビア、パプアニューギニア。

NOTE1: The source is "The oil import survey" by Agency for Natural Resources and Energy.

NOTE2: As for sign of "X", the number of companies means two or less. Therefore, import value does not describe the kind of the contract clearly.

NOTE3:Others include Kazakhstan, Viet Nam, Thailand, Malaysia, Brunei, Iraq, Neutral Zone, Oman, Mexico, Algeria, Libya, Papua New Guinea. The number of companies that imported it from these countries is two or less.

(6)原油国別、契約期間別、CIF総額(令和2年度) / Import of Crude Oil Value(CIF) by Country and Contract(F.Y.2020)

区分	ī	CIF総額(千ドル) (10 ³ 5	by Scarrery and Schridelin 11.2020)	
	合計	長期契約	スポット契約	Country
国名	Total Value	Term Contract	Spot Contract	
合 計	37,573,506	27,584,838	9,988,668	Total
バーレーン	554,558	X	X	Bahrain
サウジアラビア	16,080,091	15,144,232	935,859	Saudi Arabia
クウェート	3,149,168	X	X	Kuwait
カタール	3,148,395	1,447,699	1,700,696	Qatar
アラブ首長国連邦	10,927,715	6,631,181	4,296,534	United Arab Emirates
ロシア	1,448,911	613,309	835,602	Russia
アメリカ合衆国	305,200	_	305,200	United States of America
エクアドル	710,910	X	X	Ecuador
オーストラリア	116,640	X	X	Australia
その他	1,131,918	508,025	623,893	Others

注1:出典は資源エネルギー庁「石油輸入調査」。

注2:2社以下の集計金額に係る箇所は、秘匿措置(X)を講じている。

注3:「その他」は、輸入実績が2社以下の国。令和2年度の内訳は、カザフスタン、ベトナム、タイ、マレーシア、ブルネイ、インドネシア、イラク、中立地帯、オマーン、アルジェリア、パプアニューギニア。

NOTE1: The source is "The oil import survey" by Agency for Natural Resources and Energy.

 $NOTE2: As \ for \ sign \ of \ ``X", the \ number \ of \ companies \ means \ two \ or \ less. Therefore, import \ value \ does \ not \ describe \ the \ kind \ of \ the \ contract \ clearly.$

 $NOTE3: Others\ include\ Kazakhstan, Viet\ Nam, Thailand, Malaysia, Brunei, Indonesia, Iraq, Neutral\ Zone, Oman, Algeria, Papua\ New\ Guinea.$

The number of companies that imported it from these countries is two or less.

(7)原油国別船積数量、FOB、運賃総額及び保険料総額(令和2年)/

Import of Crude Oil, Shipped Quantity, FOB, Freight and Insurance by Country (C.Y.2020)

区分		FOB	運賃総額	保険料総額	
	Shipped Quantity		Freight	Insurance	Country
	(バレル)	(ドル/バレル)	(千ドル)	(千ドル)	Country
国名	(barrel)	(\$/barrel)	$(10^3\$)$	$(10^3\$)$	
合 計	907,657,499	45.02	1,517,966	12,437	Total
バーレーン	12,865,748	42.18	20,280	105	Bahrain
サウジアラビア	357,996,441	44.51	580,668	3,789	Saudi Arabia
クウェート	83,477,028	44.77	144,368	872	Kuwait
カタール	78,154,985	46.62	126,333	1,117	Qatar
アラブ首長国連邦	292,282,957	44.92	456,564	5,222	United Arab Emirates
ロシア	31,126,362	46.22	27,819	383	Russia
アメリカ合衆国	6,911,632	51.64	27,239	97	United States of America
エクアドル	15,279,029	40.13	47,141	8	Ecuador
オーストラリア	1,976,572	54.60	10,170	88	Australia
その他	27,586,745	49.31	77,384	757	Others

注1:出典は資源エネルギー庁「石油輸入調査」。

注2:「その他」は、輸入実績が2社以下の国。令和2年の内訳は、カザフスタン、ベトナム、タイ、マレーシア、ブルネイ、イラク、中立地帯、オマーン、メキシコ、アルジェリア、リビア、パプアニューギニア。

NOTE1: The source is "The oil import survey" by Agency for Natural Resources and Energy.

NOTE2:Others include Kazakhstan, Viet Nam, Thailand, Malaysia, Brunei, Iraq, Neutral Zone, Oman, Mexico, Algeria, Libya, Papua New Guinea.

The number of companies that imported it from these countries is two or less.

(8)原油国別船積数量、FOB、運賃総額及び保険料総額(令和2年度)/

Import of Crude Oil, Shipped Quantity, FOB, Freight and Insurance by Country (F.Y.2020)

区分	船積数量	FOB	運賃総額	保険料総額	
	Shipped Quantity		Freight	Insurance	Country
	(バレル)	(ドル/バレル)	(千ドル)	(千ドル)	Country
国名	(barrel)	(\$/barrel)	$(10^3\$)$	$(10^3\$)$	
合 計	860,805,610	42.13	1,301,313	11,446	Total
バーレーン	13,217,999	40.52	19,788	53	Bahrain
サウジアラビア	365,572,532	42.51	535,088	3,919	Saudi Arabia
クウェート	74,072,596	40.85	123,042	588	Kuwait
カタール	71,493,224	42.58	104,081	900	Qatar
アラブ首長国連邦	257,407,045	41.01	367,414	4,435	United Arab Emirates
ロシア	30,762,230	46.31	23,409	609	Russia
アメリカ合衆国	6,111,112	47.45	15,150	64	United States of America
エクアドル	16,275,076	40.68	48,829	12	Ecuador
オーストラリア	1,998,954	53.63	9,346	95	Australia
その他	23,894,842	45.03	55,166	771	Others

注1:出典は資源エネルギー庁「石油輸入調査」。

注2:「その他」は、輸入実績が2社以下の国。令和2年度の内訳は、カザフスタン、ベトナム、タイ、マレーシア、ブルネイ、インドネシア、イラク、中立地帯、オマーン、アルジェリア、パプアニューギニア。

 ${\tt NOTE1:} The \ source \ is \ {\tt ``The \ oil \ import \ survey''} by \ Agency \ for \ Natural \ Resources \ and \ Energy.$

NOTE2:Others include Kazakhstan, Viet Nam, Thailand, Malaysia, Brunei, Indonesia, Iraq, Neutral Zone, Oman, Algeria, Papua New Guinea.

The number of companies that imported it from these countries is two or less.

令和1年(2019年)資源・エネルギー統計年報(石油)の公表値の修正について

令和1年(2019年)資源・エネルギー統計年報(石油)公表後に、一部事業所の誤報告により、令和1年(2019年)年報の公表値に修正が発生しましたので、下記のとおり修正値を公表します。

1. 石油需給に関する修正について

品目	主な項目	修正期間	修正のある表のページ
パラフィン 液化石油ガス P·P, P·B B·B	石油製品国内向月別 販売、 石油製品製造業者・ 輸入業者月別消費 者・販売業者向販売	令和1年(2019年) 7月~12月	【令和1年(2019年)資源・エネルギー統計年報(石油)】 35~36ページ: 2. 石油製品 (3)石油製品国内向月別販売 75~76ページ: 2. 石油製品 (6)石油製品製造業者・輸入業者 月別消費者・販売業者向販売

【令和1年(2019年)年報 36ページ】

- 2. 石油製品 / Petroleum Products
- (3)石油製品国内向月別販売 / Domestic Sales of Petroleum Products by Month

						(単位: t)	
年·期·月	液化石油ガス LPG		P•P,	P•B	В•	В	Year, Quarter & Month
	修正前 Unrevised Original	修正後 Revised	修正前 Unrevised Original	修正後 Revised	修正前 Unrevised Original	修正後 Revised	
令和1年	10,850,618	10,937,270	9,275,370	9,351,592	1,575,248	1,585,678	C.Y. 2019

【令和1年(2019年)年報 76ページ】

- 2. 石油製品 / Petroleum Products
- (6)石油製品製造業者·輸入業者 月別消費者·販売業者向販売 /

Monthly Sales to Consumers, Wholesalers and Retailers of Petroleum Products by Manufacturers and Importers

						(単位: t)		
年・期・月	パラン	フィン	液化石	油ガス	P•P,	P•B	Year, Quarter	
	Paraffi	n Wax	LF	PG			& Month	
	修正前 Unrevised Original	修正後 Revised	修正前 Unrevised Original	修正後 Revised	修正前 Unrevised Original	修正後 Revised		
令和1年	52,681	52,465	14,758,823	14,758,821	10,683,449	10,683,447	C.Y. 2019	

注: P・P=プロパン・プロピレン、P・B=プロパン・ブタン、プロピレン・ブチレン等プロパン、プロピレンを主成分とするもの。 B・B=ブタン・ブチレンを主成分とするもの。

Note : P•P is Propane•Propylene; P•B is Propane•Butane ; B•B is Butane•Butylene.

石油製品需給動態統計調査

石油製品製造業者・輸入業者月報 (その1)

₹ 旦 (令和2年

提 出 先 経済産業大臣

	液化天然がス(LNG)	(t) N														
	ガス ・ B ()	(t) M						/								
	液化石油··P、P·BB	(t) L														
	パラフィンP	(t) K														
	グリース	(t) J														
	アスファルト グリース パラフィン	(t) I														
	一	(k1) H														
	用 B・C重治	(k1) G														
	重 A 重 油	(k1) F														
	型	(k1) E														
	灯 油	(k1) D														
	ジェット 然 巻 本 油	(k1) C														
	ナフサ	(k1) B														
	ガソリン	(k1) A														
	舞	号	0101	0102	0103	0104	0105	0106	0107	0108	0109	0110	0111	0112	0113	0114
別受払	H H		部門よりの受入	X	業者・輸入業者より 購 入 ・ 融 通	業者よりの購入	振替による増量	化学よりの返還	他の月間受入量	消費者・販売業者向販売	製造業者・輸入業者への 販 売 ・ 融 通	出	振替による減量	家 消 費	他の月間払出量	在庫量
1. 品目		項目	生産	月	製造 の 関	受販売	入品種	量石油	40	消費者		中	品種		40	月末

, .
4
116
4
Art
7
40
#
ド輸出を含みます。
21
->
「動田」には光く
10
Ñ
~~
\pm
缠
ただし、
بہ
4
5
~
尹
1116
A
410
À
ご
4
ド輸入を含みません。
~
-)
75
20
N
フ
4
「輸入」にはボン
(H)

統計調査番号 調 査 票 番 号		0 0 6 5 8 1 0	事業所		
(電話)				(- 56億)	ı
- <u></u> ±)		(- ⊥))
本社及は	店 所 在	1	一事業所所任地	4	作 成 者 の 所 履部 署 名 及び氏 名
***		H	*	1	義務者の名名
4	4		** •	-	番田田田田田田田田田田田田田田田田田田田田田田田田田田田田田田田田田田田田田田

尔

町

#

0

2

2

日作成) 町 # (令和 省(資源エネルギー庁資源・燃料部政策課) 継 垂 烣 凝 石油製品需給動態統計調査





石油製品製造業

 $\widehat{\mathcal{R}}$

Щ

(令和2年

世

在

 \mathbb{H}

皿

消費者·販売業者向販売量

⇔ 卓

Ш

严

目別月間払出量(燃料油等)

먠

В

⋖

0202

 γ

 \supset

 \geq

 $\tilde{\mathcal{R}}$

竣

泔

Щ

#

重

--

 \geq $\overline{}$

0201

 γ

 \equiv

 \geq

 $\tilde{\mathcal{R}}$

竣

恒

Щ

#

重

-Ш

Ш

ᄪᆖ

0203

 \supset

 $\tilde{\mathcal{R}}$

Щ

割

6

0204

4

V

+

Щ

伙

 $\frac{1}{2}$

無

石

V

0205

4

V

+

Щ

 $\not\equiv$

6

ψ

0206

ガソリンエンジン用潤滑油

0207

用潤滑油

しかラインジン

Ĩh

0208

共

槧

飄

 ${\boxplus}$

囯

#

刮

6

W

票

0209

無

槧

鬞

Щ

 $\langle \cdot \rangle$

(,;

 \forall

Н

事

ෞ

0210

無

被

꽳

槧

0211

無

廿

属

金

0212

無

蘂

亃

鬞

#

無

0213

無

槧

票

匝

ዾ

Щ

定

华

6

abla

6

N

0214

無

槧

鬞

0

all

6

Y

経済産業大臣 提出部数 噩 翌月12日 光 裢 \exists 幹 提出期日 革 辑

(202)	
〈業者月報	
• 輸〕	
种	

析 靊

レギュラー

尔

Щ

#

妝 \vdash

脈

靐

統計調査番号

中

卓

妝

占

渊 緻

型

都道府県

 $^{\circ}$

0 中

 ∞ 查

9

0 0

を 币 継 #

> を 継

섺

日作成) 町 #(冷和

省(資源エネルギー庁資源・燃料部政策課) 貅 涶 旍 粱



石油製品製造業者・輸入業者月報 (その3)

 基 幹 統 計 調 査

 提 出 先 経済産業大臣提出期 翌月12日提出部数 1 部

(令和2年 月分)

_										,
液化天然加、	$\begin{array}{cccccccccccccccccccccccccccccccccccc$	N								
油ガス	B • B	W								
液化石	P • P • P • B (±)	T								
11	/	K								
7	Υ (±)	Ĵ								
7 7 7	ユ <i>イソ</i> イン	Î								
ij	¥	H								
共	重 油 B・C重油 (M) (K1) (K1) (K1)	G								
1	A 重 油 I	F								
ţ	型 (K1)	E								
<u>t</u>	1 1 (K1)	D								
H	7 蔡 恭 (K1)	C								
7	\ <u>\</u>	B								
	(K1) (K1) (K1)	A								
番	コード国ューデ等		3	3	3	3	3	3	3	
_1	ш	国人は超敗名								

(単位: K1) 猆 r 票 B・C重油 無 無 \mathbb{H} 無 無 乊 4 無 <u></u> Н ジ 蔡 ガソリン 703 <u>ئر</u> ا ا 梅 4. ボンド輸入 讏 ᄪᆖ

(注) ボンド輸入は、「1. 品目別受払」の外数とし、月間受入量の「輸入」に含めません。

5.国别輸出

I	1 × 7	(t)									
	友化天然	(L N G)	(t)	Ν							
	ガス		(t)	M							
	石油	· B B									
	液化	P · P · B B	(t)	П							
	1	、ソノイン	(t)	K							
	3	<u> </u>	(t)	J							
	7	アスファルト クリース ハフンイン	(t)	I							
		黒									
		運	(K1)	Н							
	果	油B・C重油	(K1)	G							
	重		(K1)								
	-	₩ W									
		型	(K1)	Э							
		之 E	(K1)	D							
	н У	東	(K1)	С							
	7	イ 禁	(K1)	В							
			٣								
	11 11 11	ナン・スト	(K1)	Α							
	台		国小、								
	乗		I I		2	2	2	2	9	2	2
		Ш	4	Ĺ							
	/	坦	/ 幸幸セク	人で記載さ							
	/_		H	4							

(注) ボンド輸出は、「1. 品目別受払」の内数とし、月間払出量の「輸出」に含めてください。

R

皿

#

中

統計調査番号

0

2

0

0

9

0 0

都道府県

单

審審

所
業
#
殆
业
쇰

柘

(令和 年 月 日作成)

経済産業省(資源エネルギー庁資源・燃料部政策課)

石油製品雲給動能統計調查 石油製1



	(その4)	
	輸入業者月報	
Z A	•	
计计划计算	製品製造業者	

 $\widehat{\mathcal{R}}$ Щ

(令和2年

" 田 碧

基 幹 統 計 調 提 出 先 経済産 提出期日 翌月12日 提出部	村	業大	
5 幹 統 計 E 出 先 出期日翌月12日 計		経済産	丑
章 幹 統	11111111		4
排 H H H H H H H H H H H H H H H H H H H	統	先	
選出	幹	丑	
		提	Ĥ

(単位 : K1)	月末在庫	11												
	型 沿													
	か 会 田		Ţ											
	田種	石油化学用	4											
		電 力 用 D	J											
	製													
	Y	転 B	a a											
	章 英文		4											
	種口口													
	共													
. 原 油	/ #													
©	/		1											

省(資源エネルギー庁資源・燃料部政策課) 継 涶 茨 滋

日作成)

Щ

#

(今和

岙

詽

粣

#

柘

継

넴

(注) 記入しきれない場合は、別用紙に記入してください。

\$

Щ

#

阜 梅

濉

查 靐

統計調査番号

0

2 0 梅

2

0

 \vdash

 ∞ 業 ರ

0 0 中

뻾

都道府県

			_		,										ı			
				原供給者 (Original Supplier)	<u>*/_</u>	72												
				rigi:	П	71									~			
	ᄪ	ш	扫	画 Suj	11	70												
	経済産業大臣	15		€	٠.	69												
	拠	町		送主 (Shipper)	1 1	89									1			
	滋	图		(Shi	П	29												
				用能区分	п — <u>ж</u>	99												
	光	ш	**		,,	9 29									1			
	田	期 [部	格	<u>**</u>	64												
	嶄	提出期日	提出部数	船舶名称	П	63									Ш.			
				垂		62									細			
				规		61									(電話番号			
					2/_	09									(i)			
				丑	П	3 59												
				類		57 58												
						56 5												
				ш	Ш	25												
				\vdash		54												
				化	田	53									柘			
						52									作成者の職名			
栖				類	卅	51									操(
				岩		9 20									作时			
	<u> </u>			48 49									-					
田田				⟨₹	,0	47 4												
				無	Wt%	46	١.											
				搖		45												
\prec	4	Ŕ	庚	庚		44												
' '	<u> </u>	Ę		П 0	ΓT	43				٠		٠	٠	٠				
	眦			Д.	09	1 42												
信	原 油 調 査 票 (その1)	#		⋖		40 41												
讏	需	Z = Z		柘	**	39 4												
	無 3	€	(令和2年	(令)	(H)		種	1	38									
	匜					無	П	37										
共						36												
						35												
				叫哥	_	3 34												
伍				蒸	 A	32 +												
	ı			R.	⊅	31												
					sm1	30									l			
				極	油	29 国万												
					28													
(11	\mathcal{I}				所ど	27												
				型	事業円「一ド	25 26												
				輕		24 2												
				趐	何 I	23									Г			
		_			領ú	22												
					ш	21												
				ш	ш.	20												
				\vdash	町	3 19												
				化		17 18		_										
	市			民		16 1									l L			
	政府統計			極	并	15 1												
7-7	関係			*		14												
	Ħ			表開口	_ %/	13												
				東 東 三		12												

省(資源エネルギー庁資源・燃料部政策課) 継 涶 浜 滋

Ш

田

#


令和

作成年月日

及び氏名

業名 넴

調査種別 企業コード



• 燃料部政策課,
(資源エネルギー庁資源・
細
洲
浬
茨
滋

岙 継

넴

企業コード

調查種別 1 | 2

Ш

田

#

合和

Ш

(電話番号

作成者の職名 及び氏名 作成年月